

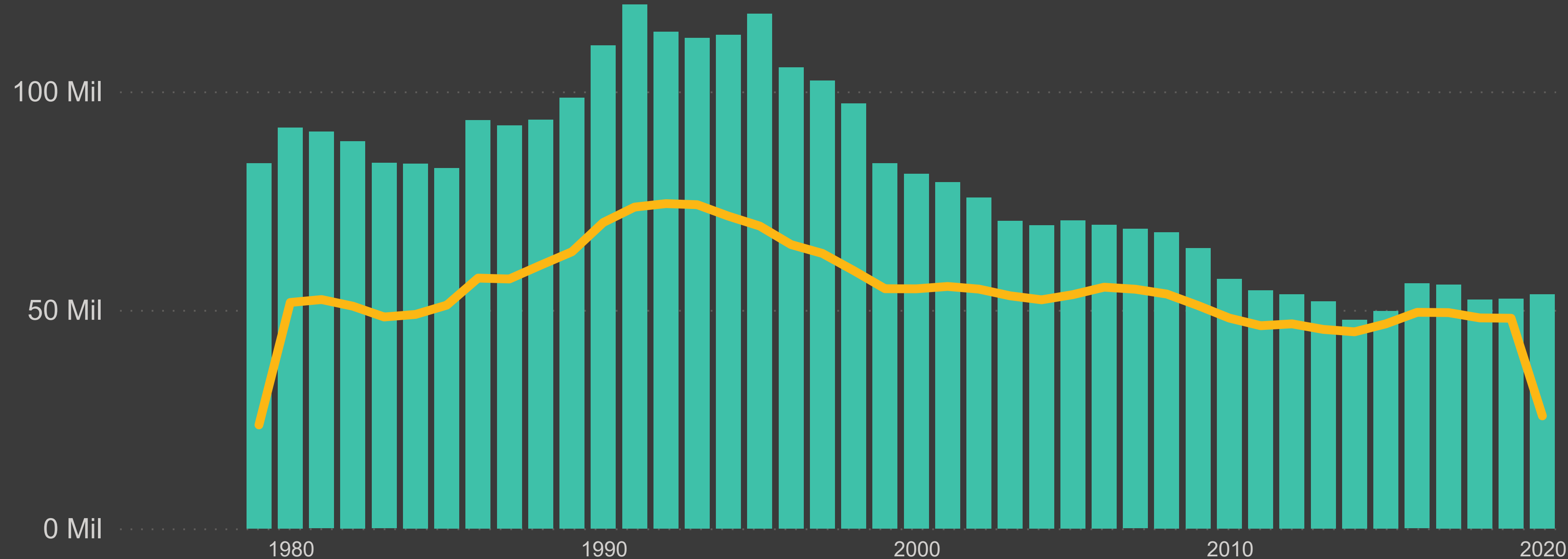


*Painel de Crimes violentos, estupro, armas do estado de Illinois focado na cidade de Chicago.

*Os dados começaram a ser registrados em 1979, para esse estudo selecionamos os dados até 2020.

Crimes Violentos em Chicago 1979-2020

● Crimes Violentos ● Media EUA



79,99

Mil

Media Crimes Violentos

54,25 Mil

Media EUA

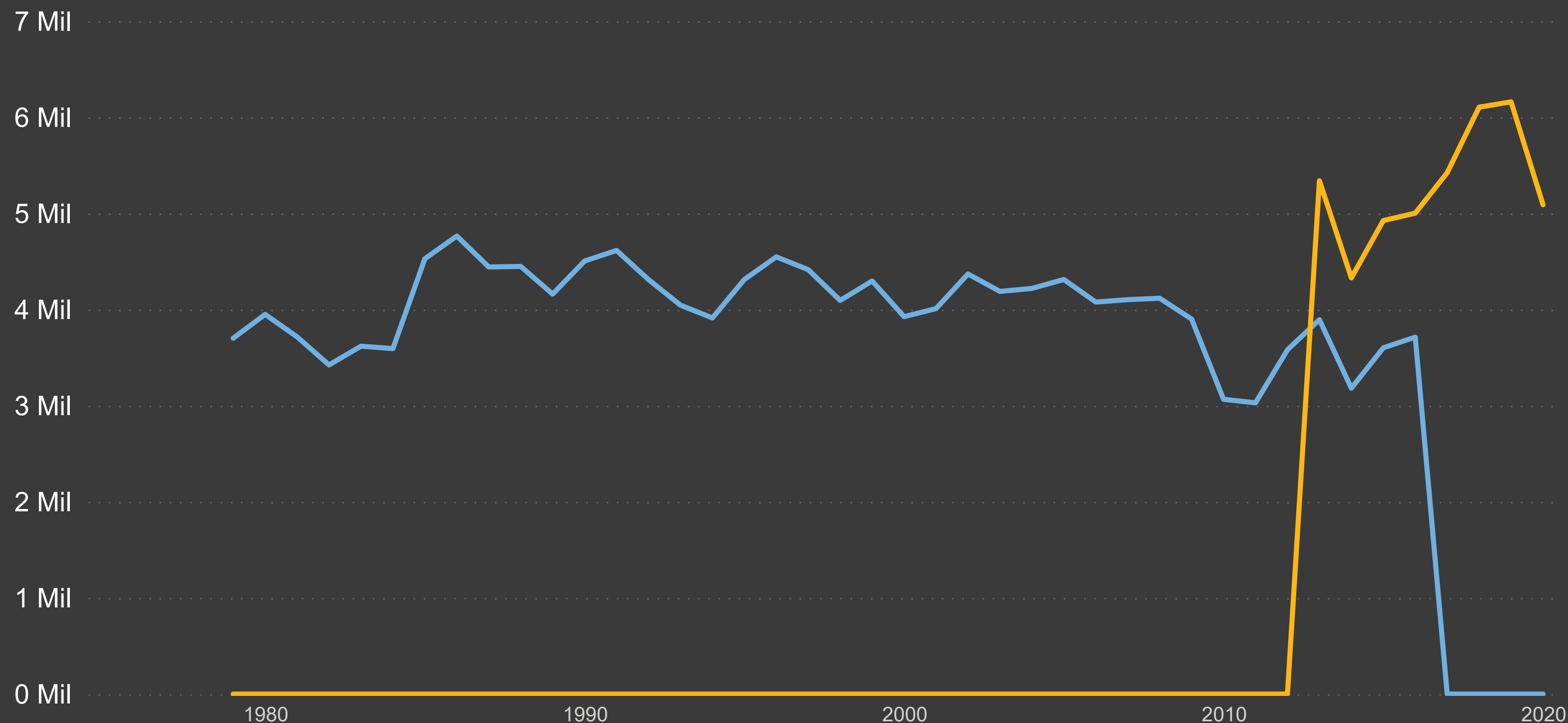
*O gráfico mostra um aumento de Crimes violentos na cidade de Chicago entre 1990-95 com uma media maior que todo os Estados Unidos.

*A registro de mais de 50 gangues ativas em Chicago, a policia de Chicago diminuiu os crimes em meados de 2000 com aumento do efetivo e a disseminação do uso da tecnologia;

* Algumas gangues ativas em Chicago: outfit, disciples, five points.

Comparativo de Estupro Legado e Estupro Revisado

● Estupro Legado ● Estupro Revisado

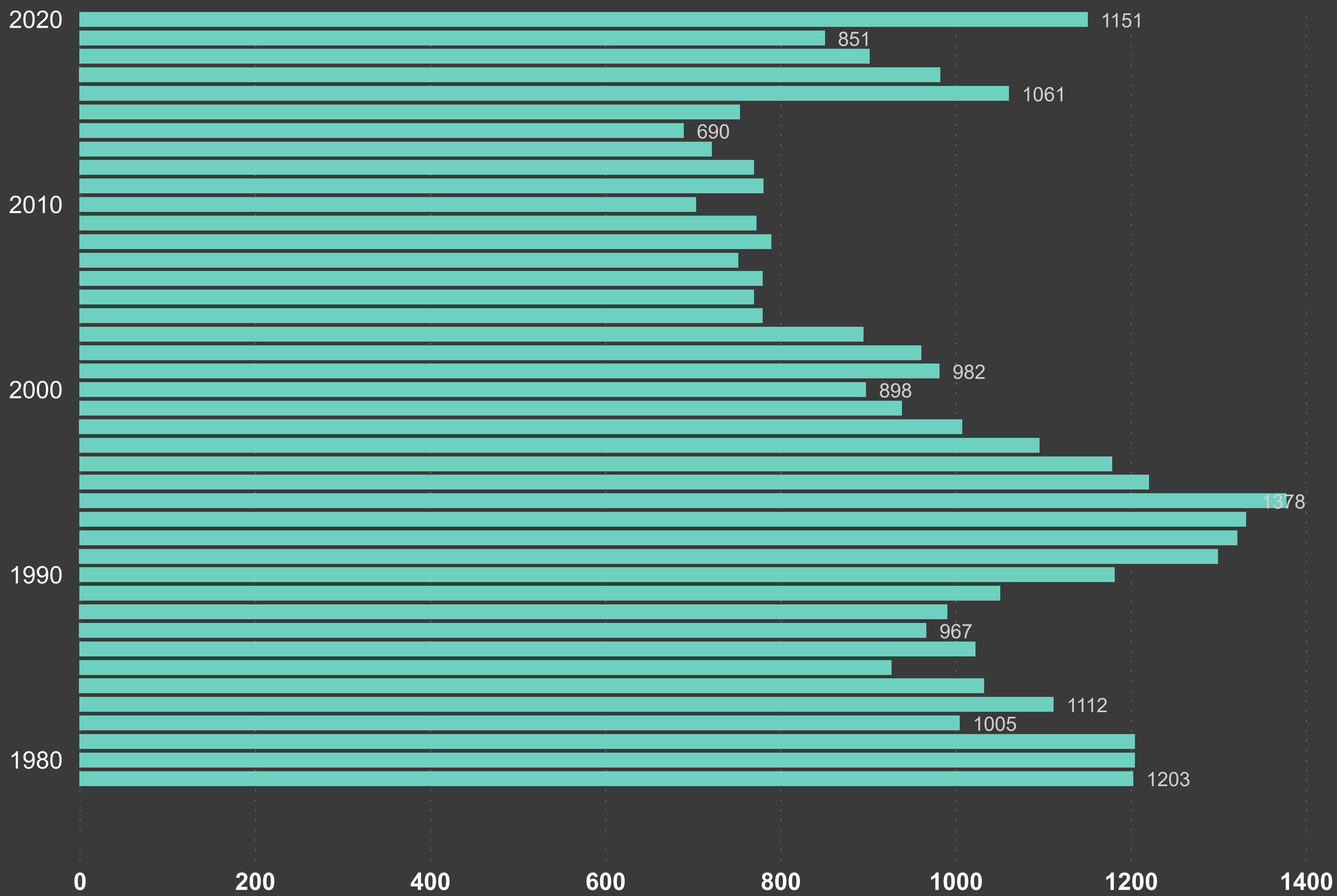


*O gráfico mostra um dado interessante, o estupro revisado entrou na estatística em 2013 assim como o estupro legado deixou de ser contabilizado em 2017, isso se deu por conta da aprovação de uma mudança na definição de estupro.

***Estupro Revisado:** Penetração, não importa quão leve, da vagina ou ânus com qualquer parte do corpo ou objeto, ou penetração oral por um órgão sexual de outra pessoa, sem o consentimento da vítima.

***Estupro Legado :** O estupro forçado, carnal de uma mulher à força e contra sua vontade.


Homicídio Por Ano



Ano

1979

2020



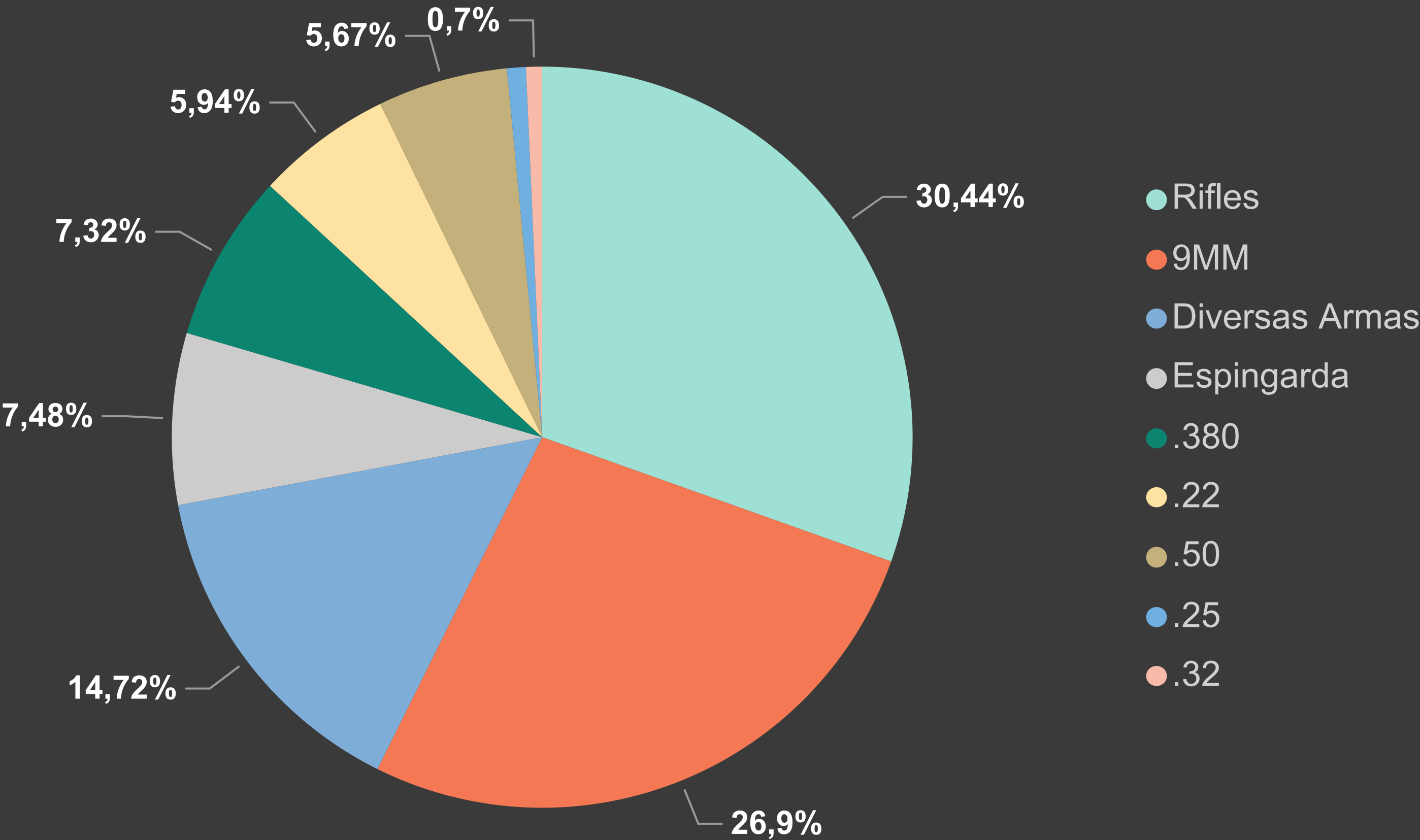
986,40

Media Homicídio

*Os Estados Unidos são a única nação do mundo onde as armas em posse de civis supera o numero de pessoas.
*Existe um entrave para alterar a lei que resultam em frequência de crimes com armas de fogo, isso eleva mais a media de homicídios nos EUA do que em outras nações desenvolvidas.

Fonte: NSSF (ASSOCIAÇÃO DE ARMAS DE FOGO) EUA.

Armas Fabricadas EUA 2019



Armas	Quantidade
.22	382,000
.25	53,000
.32	45,000
.380	471,000
.50	365,000
9MM	1.730,000
Diversas	947,000
Espingarda	481,000
Rifles	1.958,000

Ano 2019

6.431,34

Total de Armas Fabricadas

*Foi escolhido o ano de 2019 por ser mais fiel os dados de fabricação de armas por parte da indústria devido a pandemia de covid-19 que teve inicio em 2020.

*O Estado de Illinois juntamente com a cidade de Chicago foram escolhidos devido ao alto número de registro frente a media nacional dos estados unidos.

*Nos Estados Unidos 31 estados liberaram a compra, posse e porte de armas sem licença. Quinze estados permitem o porte de arma em publico com licença. Seis estados permitem o porte de arma à mostra em lugares públicos, somente cinco estados proíbem o porte de arma, à mostra, em público.

*O estudo levou em conta as informações fornecidas pela Cidade de Chicago em conjunto com o departamento de policia local, FBI e ATF através dos link abaixo.

Fonte dos dados:

Site da Cidade Chicago:
data.cityofchicago.org

Site do FBI:
crime-data-explorer.fr.cloud.gov/pages/home

Site da ATF:
www.atf.gov/resource-center/data-statistics

