

Projeto Gestão Academia (gestaoacademia.localhost)+ Tenants (academia1.localhost, academia2.localhost, ...)

1 – Rodar Sail

```
house@nogueira-note: /mnt/ X + v
house@nogueira-note:/mnt/c/projetos/gestaoacademia$ sail up -d
[+] Running 3/3
  ✓ Network gestaoacademia_sail          Created      0.1s
  ✓ Container gestaoacademia-mysql-1     Started       1.6s
  ✓ Container gestaoacademia-laravel.test-1 Started       1.7s
house@nogueira-note:/mnt/c/projetos/gestaoacademia$ |
```

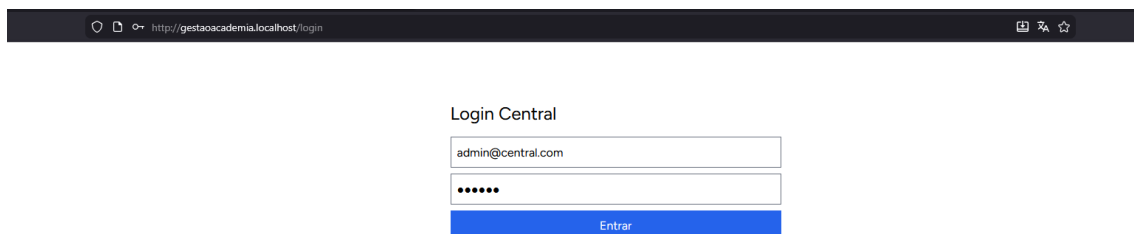
E depois executar o comando:

`sail npm run dev`

para ele localizar corretamente os arquivos do tenants no ambiente de desenvolvimento.

2 – Login na gestaoacademia para visualizar os Tenants

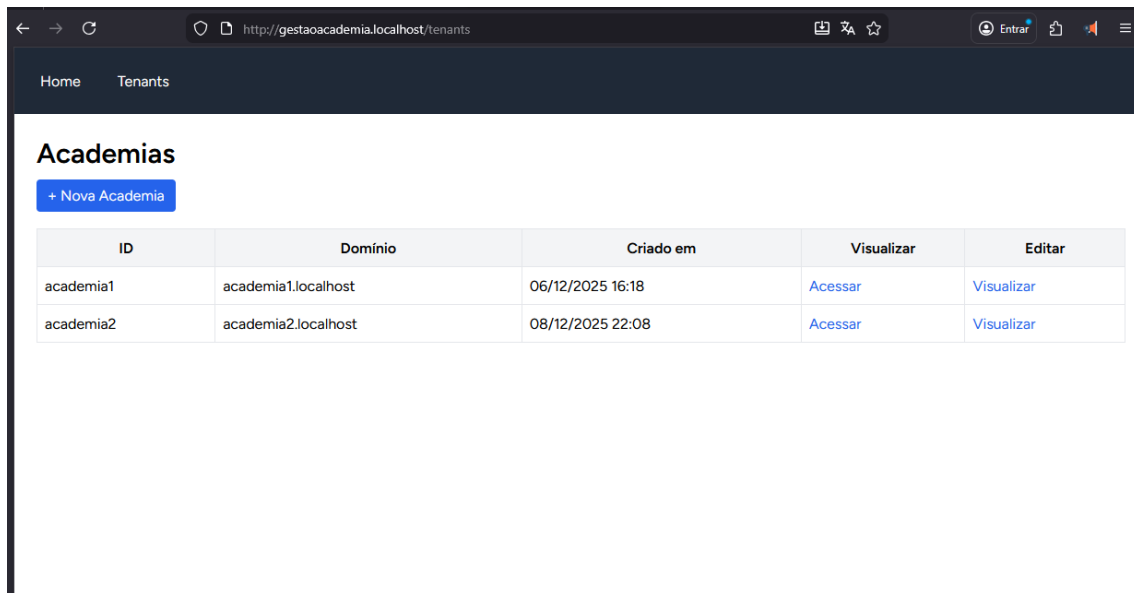
No gestaoacademia foquei apenas na opção de listar, criar e excluir o Tenant.



Usuário: admin@central.com

Senha: 123456

3 – Página principal dos Tenants



Home Tenants

Academias

+ Nova Academia

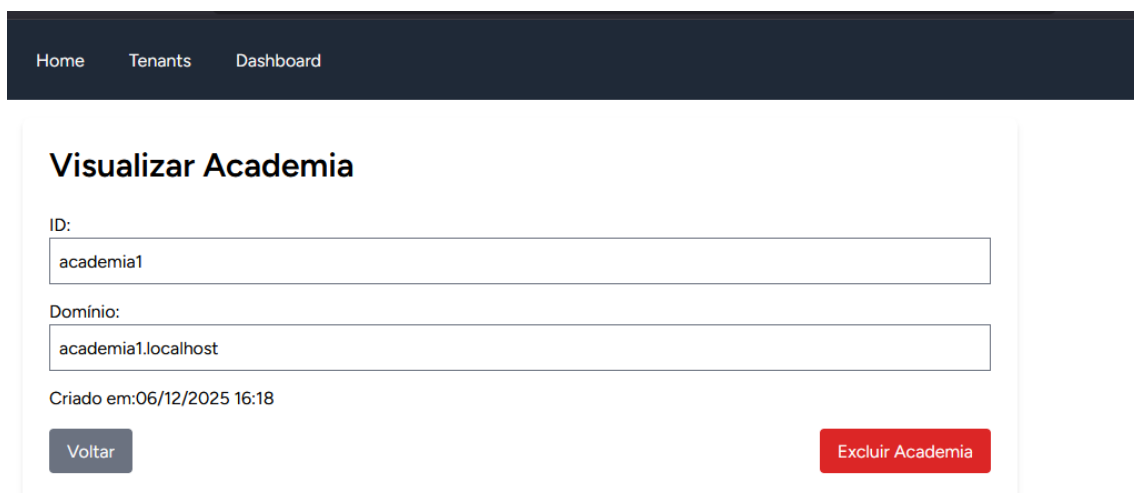
ID	Domínio	Criado em	Visualizar	Editar
academia1	academia1.localhost	06/12/2025 16:18	Acessar	Visualizar
academia2	academia2.localhost	08/12/2025 22:08	Acessar	Visualizar

3.1 É possível adicionar outro aí já cria o banco e o usuário padrão para facilitar.

Usuário: admin@dominio.com

Senha: 123456

4 – Quando visualiza é possível excluir o Tenant, aí ele exclui o banco e o domínio e a base.



Home Tenants Dashboard

Visualizar Academia

ID:
academia1

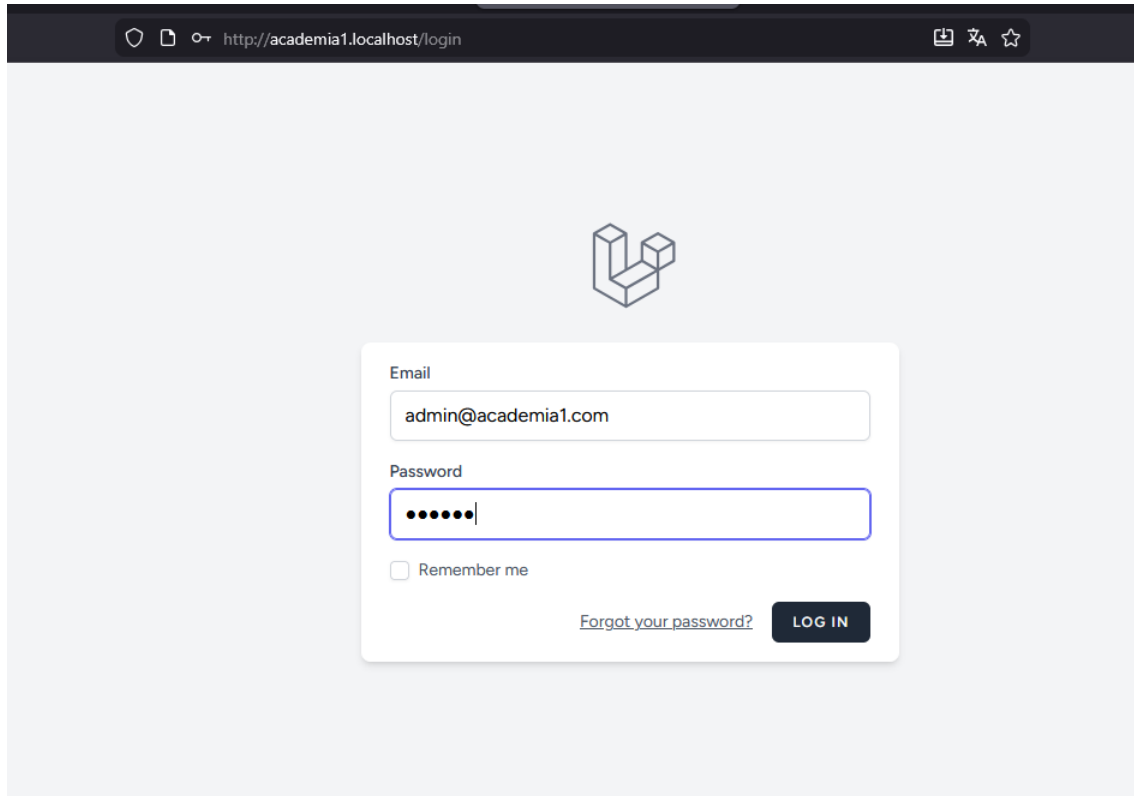
Domínio:
academia1.localhost

Criado em: 06/12/2025 16:18

[Voltar](#) [Excluir Academia](#)

5 – Tenants – Academia 1

6 – Realizar login



http://academia1.localhost/login

Email

admin@academia1.com

Password

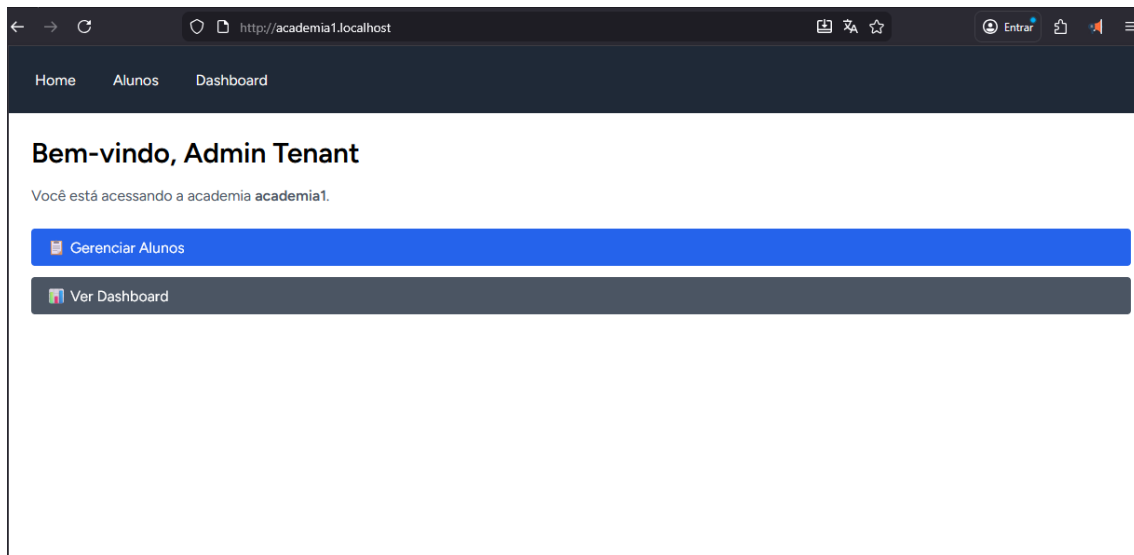
•••••

☐ Remember me

[Forgot your password?](#) **LOG IN**

Senha: 123456

7 – Após logado verá a home, onde pode ir para o dashboard ou para o gerenciar alunos.



← → ↻ http://academia1.localhost Entrar

Home Alunos Dashboard

Bem-vindo, Admin Tenant

Você está acessando a academia academia1.

Gerenciar Alunos

Ver Dashboard

8 – Crud de Alunos

8.1 Lista alunos com paginação

[←](#) [→](#) [↻](#) [http://academia1.localhost/members?page=1](#) [🖨](#) [🔍](#) [🌟](#) [Entrar](#) [🔔](#) [☰](#)

Home Alunos Dashboard

Alunos

Novo aluno

Nome	Email	Status	Ações
Ana Maria	ana@gmail.com	Ativo	Editar
Camilly Pena	camilly@gmail.com	Ativo	Editar
Eduardo	dudu@gmail.com	Ativo	Editar
Eduardo Passarela	eduardo@gmail.com	Ativo	Editar
Ellen Rocha	ellen@gmail.com	Ativo	Editar
Gabriel Duque	gabriel@gmail.com	Ativo	Editar
Gabriela	gabi@gmail.com	Ativo	Editar
gerald	gerald@gmail.com	Ativo	Editar
Jose	jose@gmail.com	Ativo	Editar
Leonaro Cruz	leonardo@gmail.com	Ativo	Editar

« Previous 1 2 Next »

8.2 Incluir aluno

[←](#) [→](#) [↻](#) [http://academia1.localhost/members/create](#) [🖨](#) [🔍](#) [🌟](#) [Entrar](#) [🔔](#) [☰](#)

Home Alunos Dashboard

Novo aluno

Nome *

tiago souza

Email *

tiago@gmail.com

Telefone *

(32) 9999-9999

Rua

Rua

Número

Número

Bairro

Bairro

Cidade

Cidade

UF

UF

CEP

CEP

Valor do plano *

120,00

Status

Ativo

Voltar

Salvar

8.3 Editar/Excluir Aluno

← → ↻

http://academia1.localhost/members/5/edit

🖨 🔍 ⭐

👤

HomeAlunosDashboard

Editar aluno

Nome

Ana Maria

Email

ana@gmail.com

Telefone

3299346156

Rua

av rio branco

Número

21321

Bairro

centro

Cidade

juiz de fora

UF

mg

CEP

3568495-00

Valor do plano

120.00

Status

Ativo

Voltar

Deletar

Atualizar

9 – Dashboard

- 3 Cards – Total de Alunos, Últimos 12 meses, e somatório do valor do plano.
- 2 Gráficos – Um das matrículas por mês e outro do somatório dos valores.

