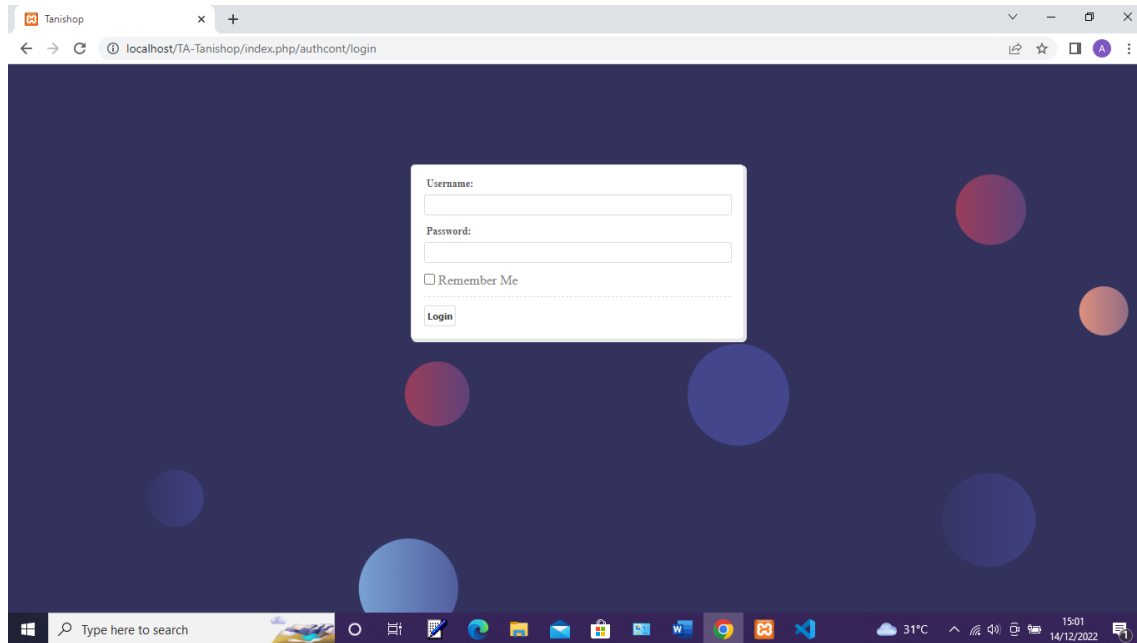


Nama Kelompok : Tanishop

1. Tia Nanda Pratiwi (19313040)
2. Nur Miffa Triyantin (22312006PM)
3. Anggun Dewi Utami (19313033)
4. Clarisa Amanda Fernandis (19313023)
5. Nadia Aftirah (19313054)

Hasil tampilan form login



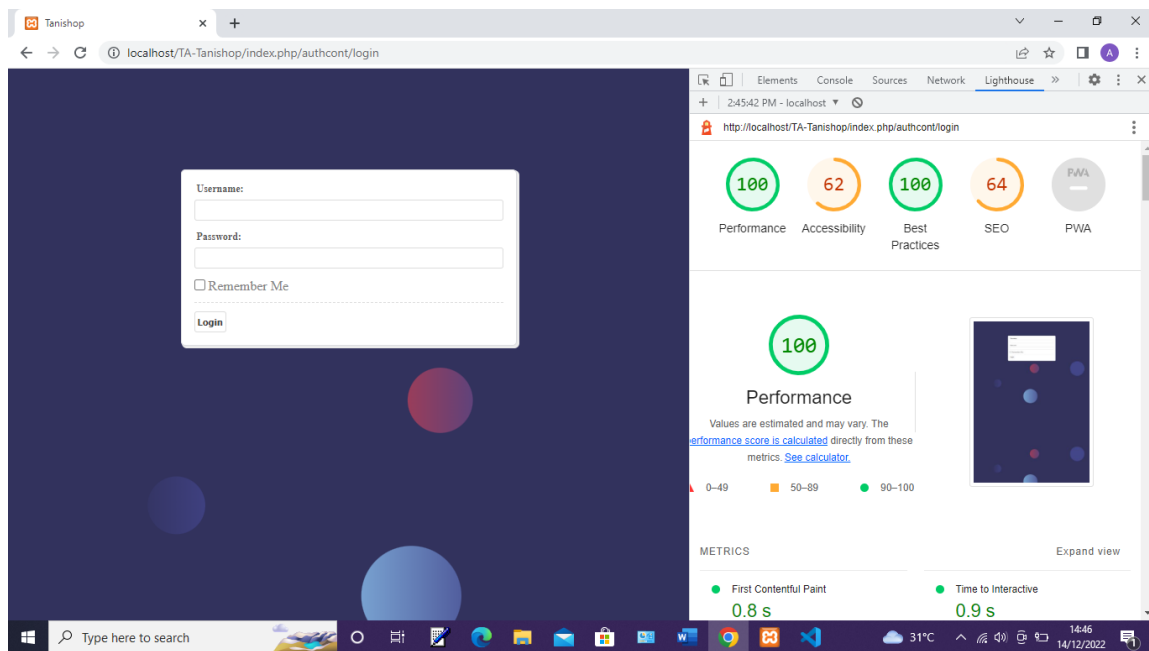
Fungsi form login utama merupakan gerbang utama untuk dapat masuk dalam aplikasi, pengguna memasukkan username dan password, username dan password tersebut telah tersimpan dalam database, jika login sebagai “user” dengan menggunakan password sebagai “123usr” maka akan memiliki hak akses untuk membuka halaman.

Form login digunakan untuk membatasi hak akses bagi user untuk melihat dan berinteraksi dengan data.

Hasil pengujian Testing melalui lighthouse

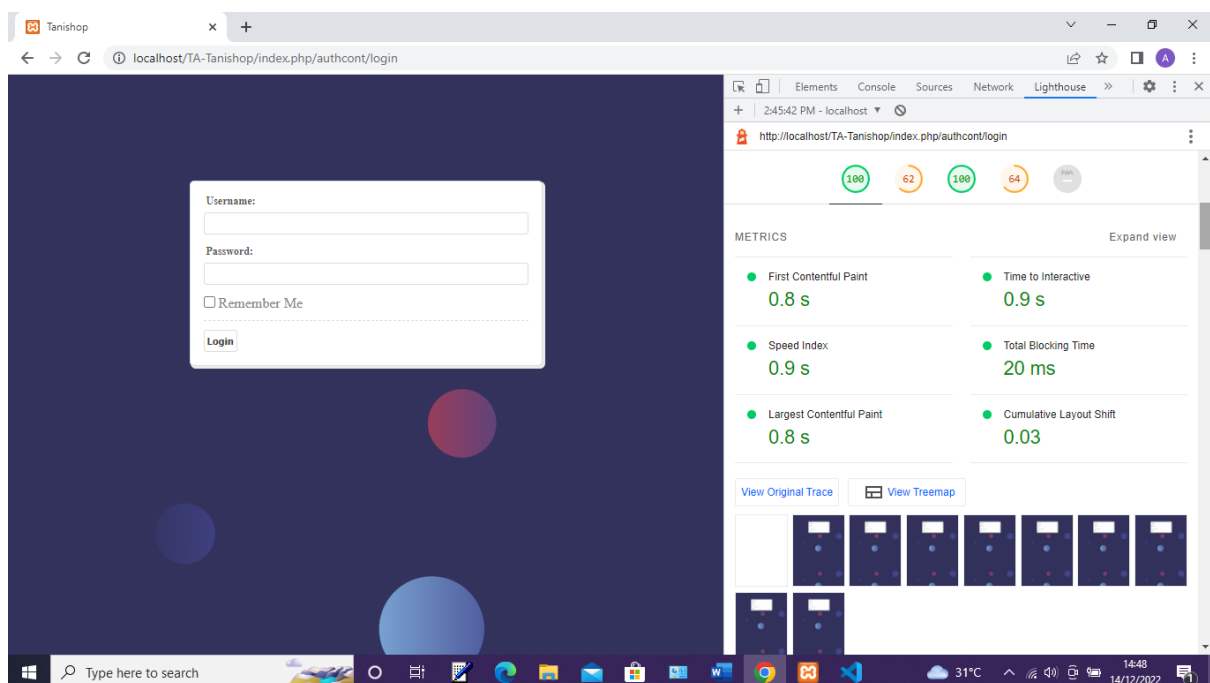
Langkah-langkah cara menggunakannya

1. Lighthouse di chrome web store
2. Buka menu extension pada pojok kanan browser
3. Setelah itu pilih lighthouse
4. Metrix google lighthouse
Terdapat 5 metrik di dalam google lighthouse yaitu (performance, accesbility, best practices, SEO)



Performance

Merupakan sebuah penilaian mengenai performance di lighthouse. Matrik tersebut untuk mengukur seberapa cepat situs kita untuk bisa ditampilkan pada pengguna yang mengaksesnya.



First contentful paint untuk menentukan berapa lama waktu yang dibutuhkan

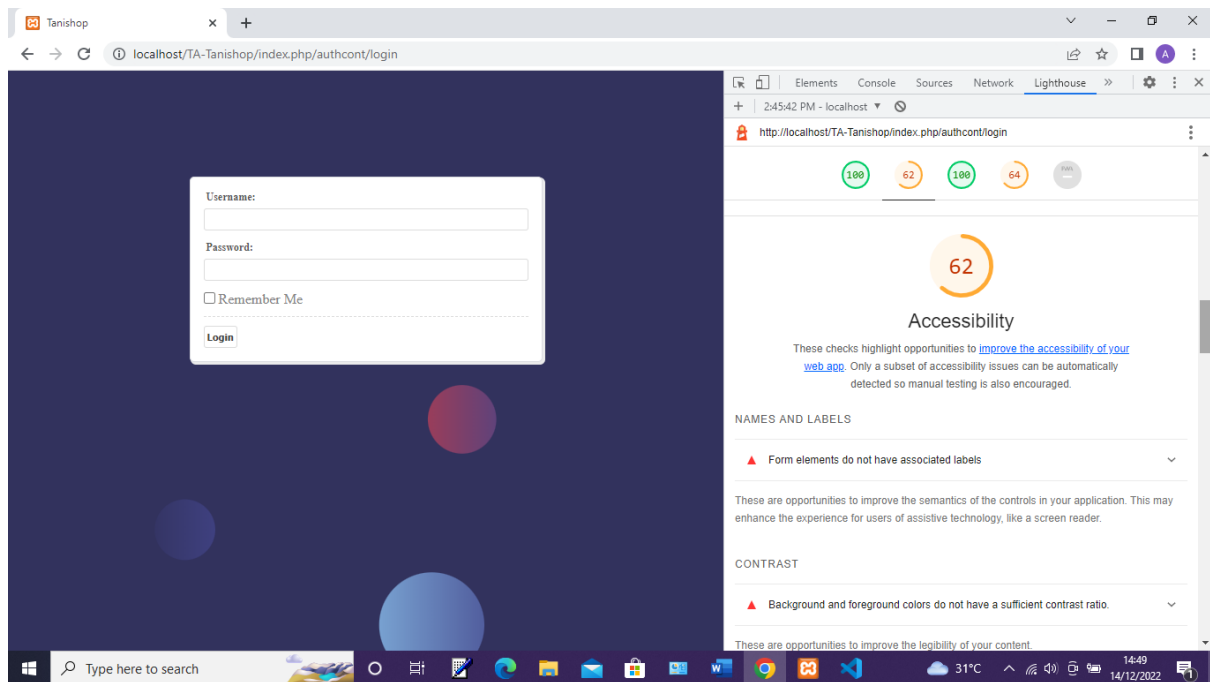
Time to interactive untuk menentukan berapa lama waktu untuk pengguna dapat berinteraksi dengan suatu halaman

Total blocking time waktu antara first contentful paint serta time to interactive pada user dapat melihat halaman ,tetapi belum bisa untuk berinteraksi dengan halaman.

Speed index waktu yang dibutuhkan untuk elemen visual sebuah halaman.

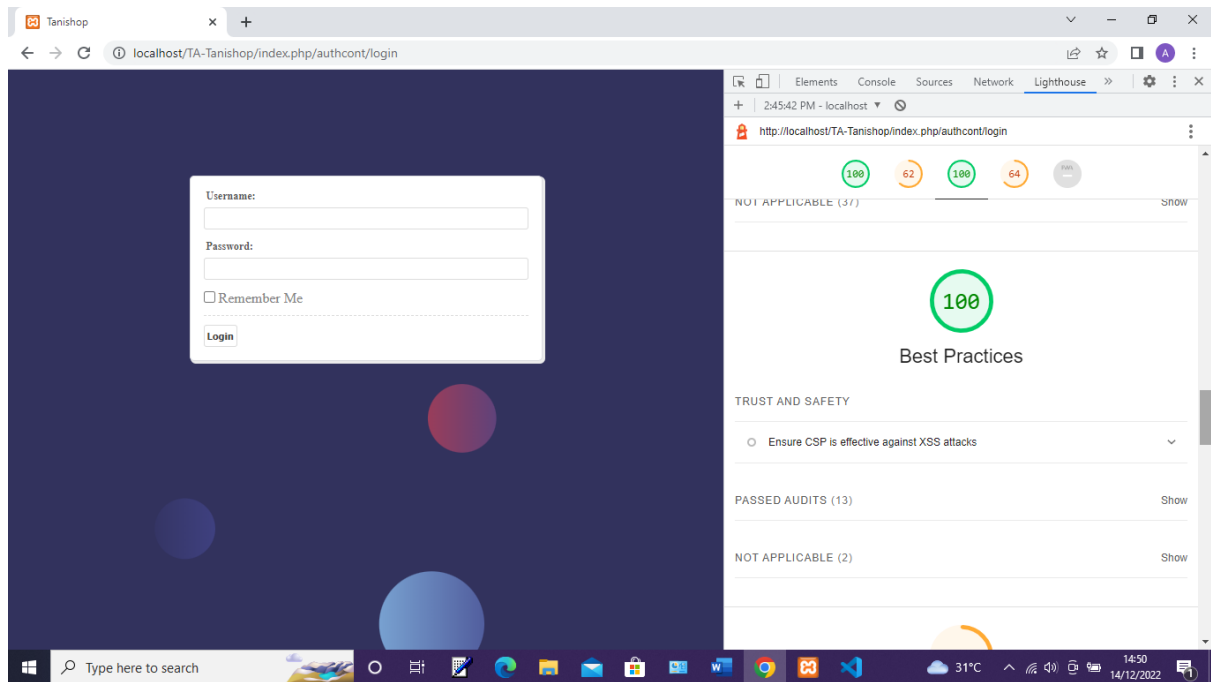
Largest contentful paint waktu yang dibutuhkan untuk teks maupun gambar

Cumulative layout shift total pergerakan layout yang terjadi dihalaman situs.



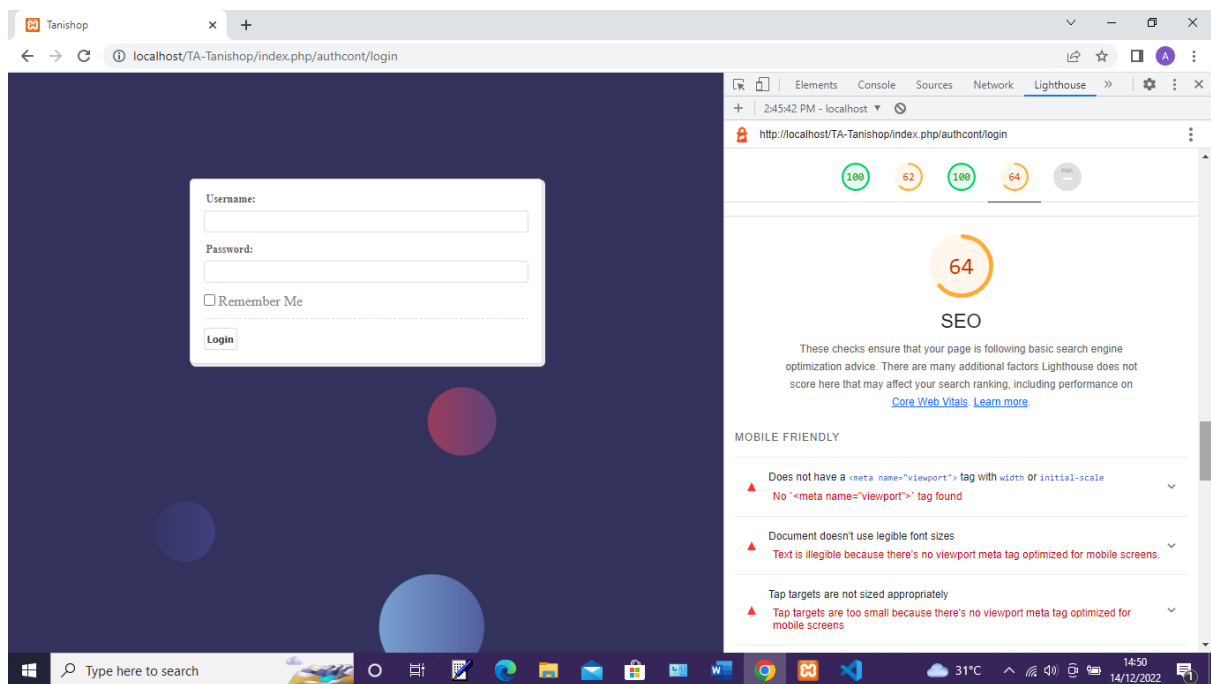
Accessibility

Merupakan sebuah penilaian aksesibilitas halaman, untuk mengaudit seberapa mudah diaksesnya konten kita, bagi pengguna termasuk penggunaan teknologi bantu.



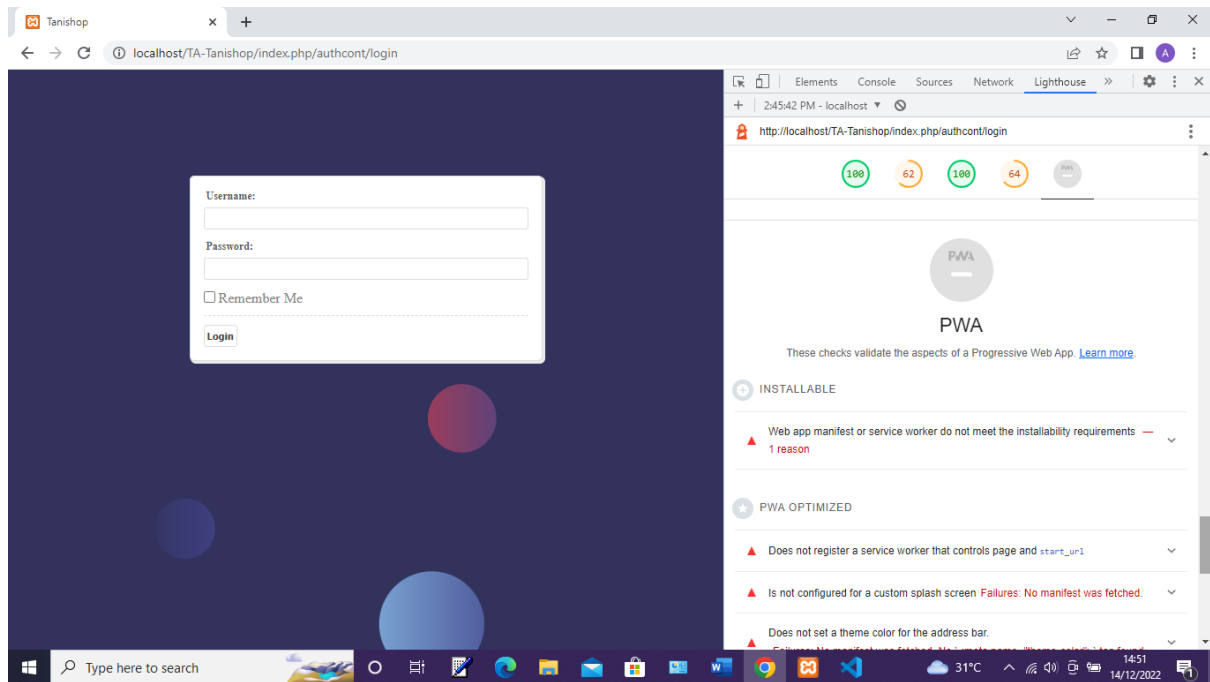
Best practice

Untuk mrngifrtifikasi elemen pengembangan web




SEO

Untuk menyoroti masalah seo itu sendiri dengan webpage yang tidak komprehensif



PWA

Untuk menunjukan kinerja aplikasi web dan masalah implementasinya



[Home](#)
[Buah](#)
[Sayur](#)
[Bumbu](#)

LOGIN

EMAIL

PASSWORD

LOGIN

[New User ? Sign up](#)

Fungsi form login utama merupakan gerbang utama untuk dapat masuk dalam aplikasi, pengguna memasukan username dan password, email dan password tersebut telah tersimpan dalam database, jika login sebagai “email” dengan menggunakan password sebagai “123usr” maka akan memiliki hak akses untuk membuka halaman.

Form login digunakan untuk membatasi hak akses bagi user untuk melihat dan berinteraksi dengan data.

Dashboard

Dashboard

TOTAL CATEGORIES

>>


TOTAL SUB CATEGORIES

>>

TOTAL PRODUCT

>>

👤 Registered Users

Show 10  entries

| Kode | Jenis | Nama Produk | Jumlah | Harga |
|------|-------|-------------|--------|-------|
|------|-------|-------------|--------|-------|

Fungsi Dashboard

1. Total categories

Jika masuk ke dalam menu total categories maka akan menampilkan keseluruhan produk yang ditawarkan. seperti bermacam-macam sayuran, buah-buahan, dan juga rempah-rempah yang tersedia.

2. Total sub categories

Jika masuk ke dalam menu total sub categories maka akan menampilkan keseluruhan dari satu categories misalnya sub categories sayur maka akan menampilkan berbagai jenis sayuran begitupun dengan yang lainnya.

3. Total Product

Jika masuk ke dalam menu total product maka akan menampilkan sejumlah produk yang masih tersedia

Untuk melakukan pemesanan dapat melalui website ini dengan cara mengisi data pada kolom seperti kode, jenis, nama product dan jumlah pemesanannya.