

Web Point of Sales (POS)

1. Pendahuluan

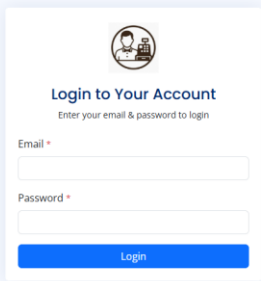
Aplikasi Point of Sales (POS) ini adalah aplikasi transaksi yang dirancang khusus untuk memenuhi kebutuhan **warung makan**. Aplikasi ini berfungsi sebagai **kasir digital**, memungkinkan pencatatan penjualan dengan cepat dan akurat. Selain itu, aplikasi ini juga dilengkapi dengan fitur **manajemen produk**, seperti pengelompokan menu, stok bahan baku, dan harga jual.

2. Cara Akses Aplikasi

1. Php artisan serve
2. Masukkan alamat URL aplikasi (<http://127.0.0.1:8000>)

3. Login dan Logout

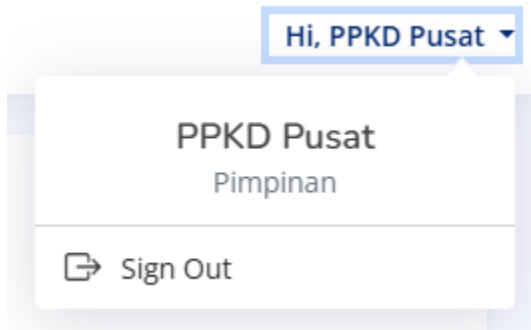
Login:



The screenshot shows a login form titled "Point Of Sales" with a subtitle "Login to Your Account". Below the subtitle, it says "Enter your email & password to login". There are two input fields: "Email *" and "Password *". A blue "Login" button is at the bottom. At the very bottom, it says "2025 © All Rights Reserved".

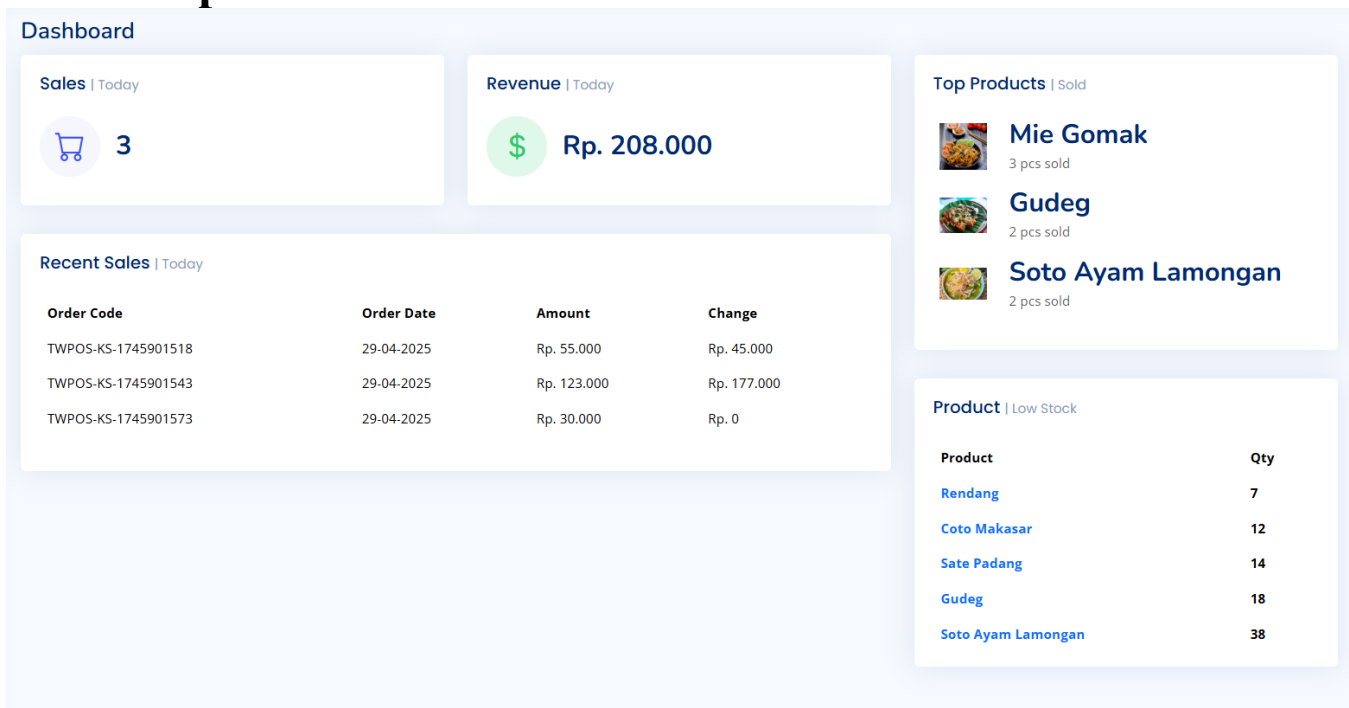
1. Masukkan **Username** dan **Password**
2. Klik tombol **Login**

Logout:



1. Klik pada nama pengguna di pojok kanan atas
2. Pilih **Logout**

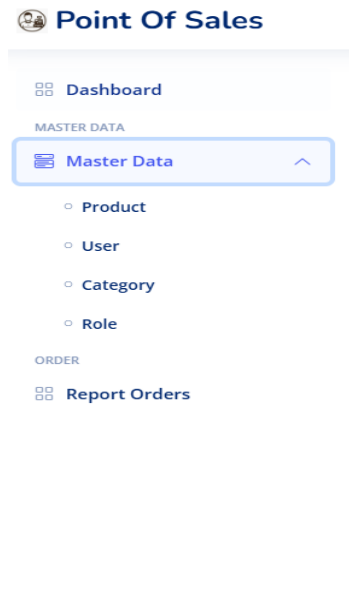
4. Tampilan Dashboard



1. Jika login sebagai **Admin** dan **Pimpinan** akan di arahkan ke bagian **Dashboard**
2. Ringkasan **penjualan** hari ini dan **stock product** serta product yang **sering di beli**

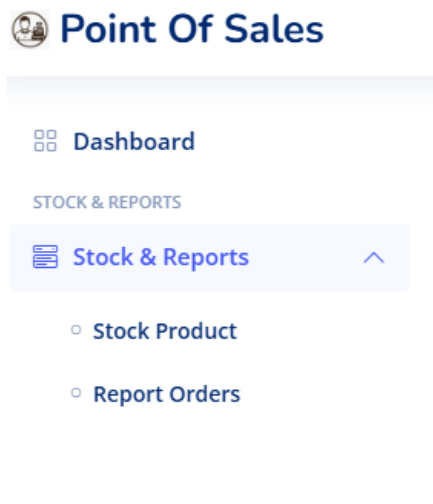
5. Navigasi Utama

1. Admin:



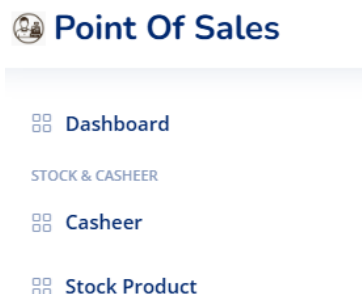
- **Dashboard:** Ringkasan penjualan hari ini
- **Produk:** Manajemen data barang
- **User:** Manajemen data User
- **Category:** Manajemen data Category
- **Role:** Manajemen data Role
- **Report Orders:** Order Report berdasarkan waktu

2. Pimpinan:



- **Dashboard:** Ringkasan penjualan hari ini
- **Stock Product:** Menampilkan jumlah produk
- **Report Orders:** Order Report berdasarkan waktu

3. Pimpinan:



- **Dashboard:** Ringkasan penjualan hari ini
- **Casheer:** Tampilan kasir untuk pesan order
- **Stock Product:** Menampilkan jumlah produk



















6. Manajemen Produk

PRODUCT - INDEX

Add Product

Show 10 entries

Search:

Image	Name	Category	Qty	Price	Status	Actions
	Rendang	Khas Sumatera	7	Rp. 40.000	Active	 
	Mie Gomak	Khas Sumatera	0	Rp. 15.000	Inactive	 
	Sate Padang	Khas Sumatera	14	Rp. 13.000	Active	 
	Gudeg	Khas Jawa	18	Rp. 30.000	Active	 
	Soto Ayam Lamongan	Khas Jawa	38	Rp. 25.000	Active	 
	Coto Makasar	Khas Sulawesi	12	Rp. 40.000	Active	 

Showing 1 to 6 of 6 entries

Previous1Next

Tambah Produk:

Add New Product

Category *

Select a category

Product Name *

Enter product name

Product Photo

Choose File No file chosen

Product Qty *

Enter product quantity

Product Price *

Enter product price

Product Description

Enter product description

☒ Mark this product as active.

Cancel







Create

1. Klik menu **Product**
2. Klik tombol **Add Product**
3. Isi data (Category, Product Name, Photo(optional), Qty, Price, Description(optional), Active procut)
4. Klik **Create**

Edit/Hapus Produk:

- Klik ikon **edit** atau **hapus** pada daftar produk

7. Manajemen User

USER - INDEX				Add User
Show <input type="text" value="10"/> entries				Search: <input type="text"/>
Name	Email	Role	Actions	
Admin	admin@gmail.com	Administrator	 	
PPKD Pusat	pimpinan@gmail.com	Pimpinan	 	
Sandi	kasir@gmail.com	Kasir	 	
Showing 1 to 3 of 3 entries				Previous <input type="text" value="1"/> Next

Tambah User:

Add New User

User Name*

Example: Joko Boyo

Email User *

Example: joko@gmail.com

Password *

Input the password

Choose Role *

Choose One

Cancel











Create

1. Klik menu **User**
2. Klik tombol **Add User**
3. Isi data (User Name, Email, Password, Choose Role)
4. Klik **Create**

Edit/Hapus Produk:

- a. Klik ikon **edit** atau **hapus** pada daftar User

8. Manajemen Category

CATEGORY - INDEX		Add Category	
Show <input type="text" value="10"/> entries		Search:	<input type="text"/>
Name	Actions		
Khas Jawa	 		
Khas Kalimantan	 		
Khas Papua	 		
Khas Sulawesi	 		
Khas Sumatera	 		
Showing 1 to 5 of 5 entries		Previous	<input type="text" value="1"/> Next

Tambah Category:

[Add New Category](#)

Category Name*

Example: Asian Food

[Cancel](#)







[Create](#)

1. Klik menu **Category**
2. Klik tombol **Add Category**
3. Isi data (name)
4. Klik **Create**

Edit/Hapus Produk:

- Klik ikon **edit** atau **hapus** pada daftar produk

9. Manajemen Role

ROLE - INDEX		Add Role	
Show <input type="text" value="10"/> entries		Search:	<input type="text"/>
Name	Actions		
Administrator	 		
Kasir	 		
Pimpinan	 		
Showing 1 to 3 of 3 entries		Previous	<input type="text" value="1"/> Next

Tambah Role:

Add New Role

Name*

Example: Super Admin

Cancel

Create


1. Klik menu **Role**
2. Klik tombol **Add Role**
3. Isi data (name)
4. Klik **Create**

Edit/Hapus Produk:


- Klik ikon **edit** atau **hapus** pada daftar produk

10. Transaksi Penjualan (Casheer)


Find products...




RendangRp. 40.000




Sate PadangRp. 13.000



GudegRp. 30.000



Soto Ayam LamonganRp. 25.000



Coto MakasarRp. 40.000

Sate PadangRp. 13.000

-1+

TOTALRp. 13.000

CASHRp100.000

+2.000

+5.000

+10.000

+20.000

+50.000

+100.000

CHANGE

Rp. 87.000

SUBMIT

1. Masuk ke bagian **Casheer** / kalo baru login langsung ke halaman **Casheer**
2. Klik **Produk** yang ingin di beli
3. Masukkan jumlah uang yang diterima
4. Klik **Submit**, dan akan muncul **print** lalu klik **Procces**

11. Report Orders

ORDER REPORT (DAILY, WEEKLY, MONTHLY, CUSTOM FILTER + EXPORT)

Preset Filter: -- Select --

Start Date:

End Date:

Reset Filter

CSV

Excel

PDF

Print

Search:

Order Code	Amount	Order Date	Order Change
TWPOS-KS-1745901518	Rp. 55.000	2025-04-29	Rp. 45.000
TWPOS-KS-1745901543	Rp. 123.000	2025-04-29	Rp. 177.000
TWPOS-KS-1745901573	Rp. 30.000	2025-04-29	Rp. 0

Showing 1 to 3 of 3 entries

Previous1Next

1. Klik menu **Report Orders**
2. Pilih rentang waktu (harian, mingguan, bulanan) untuk filter (optional)
3. Klik **Reset Filter** untuk menghapus filter
4. Gunakan tombol **Export** untuk menyimpan sebagai CSV atau Excel atau PDF atau Print
5. Klik untuk menampilkan detail order

POS Sale Details

Order Information

Order Code: TWPOS-KS-1745901543

Order Date: 29 Apr 2025

Order Status: Paid

Order Details

Product	Quantity	Price	Total
Rendang	1	Rp. 40.000	Rp. 40.000
Mie Gomak	1	Rp. 15.000	Rp. 15.000
Sate Padang	1	Rp. 13.000	Rp. 13.000
Gudeg	1	Rp. 30.000	Rp. 30.000
Soto Ayam Lamongan	1	Rp. 25.000	Rp. 25.000
Grand Total			Rp. 123.000

Payment Details

Change: Rp. 177.000

12. Stock Product

STOCK - INDEX

Show entries

Search:

Image	Name	Qty
	Rendang	7
	Sate Padang	14
	Gudeg	18
	Soto Ayam Lamongan	38
	Coto Makasar	12

Showing 1 to 5 of 5 entries

Previous1Next

1. Klik menu **Stock Product**
2. Akan menampilkan **Nama Produk** dan **Jumlahnya**

13. Kontak Bantuan

Jika mengalami kendala, hubungi:

- Email: fachransandi@gmail.com
- WhatsApp: 0813-9868-8964

- Jam Operasional: 08.00 – 17.00 WIB (Senin – Sabtu)

Jika Anda ingin saya bantu menjadikannya dalam format Word atau PDF, atau menambahkan tangkapan layar (screenshot UI), saya bisa bantu juga. Apakah Anda ingin versi lengkap dalam bentuk file?