

TÀI LIỆU
HƯỚNG DẪN SỬ DỤNG
APP ĐẶT LỊCH SÂN BÓNG (ALINE)

Mục Lục

1. Tải ứng dụng (Logo app và Link tải app)	2
2. Màn hình Lựa chọn hình thức đăng nhập.....	3
3. Màn hình Hỗ trợ	4
4. Màn hình Thông tin ứng dụng.....	4
5. Màn hình Hướng dẫn sử dụng.....	5
6. Màn hình Đăng nhập	5
7. Màn hình Xác minh OTP	6
8. Màn hình Trang chủ	6
9. Màn hình Sơ đồ sân	7
10. Màn hình Chi tiết sân bóng.....	7
11. Màn hình Đặt lịch	8
12. Màn hình Chi tiết tin tức.....	8
13. Màn hình Lịch của tôi.....	9
14. Màn hình Tôi	9

1. Tải ứng dụng (Logo app và Link tải app)

- Bước 1: Vào Play Store
- Bước 2: Gõ tìm kiếm Đặt Lịch Sân Bóng
- Bước 3: Nhấn vào Install để cài đặt

Hệ thống hỗ trợ các hệ điều hành Android (phiên bản từ 6.0 trở lên).

=> Hoặc bạn dùng bất kỳ ứng dụng nào có chức năng quét mã QRCode để tải app.



2. Màn hình Lựa chọn hình thức đăng nhập

- Lựa chọn ngôn ngữ sử dụng app (English, Tiếng việt)
 - Lựa chọn 1 trong 2 hình thức đăng nhập (Đăng nhập bằng số điện thoại, truy cập không cần tài khoản)
- => Lưu ý: Luồng truy cập không cần tài khoản sẽ bị hạn chế một số chức năng trong app

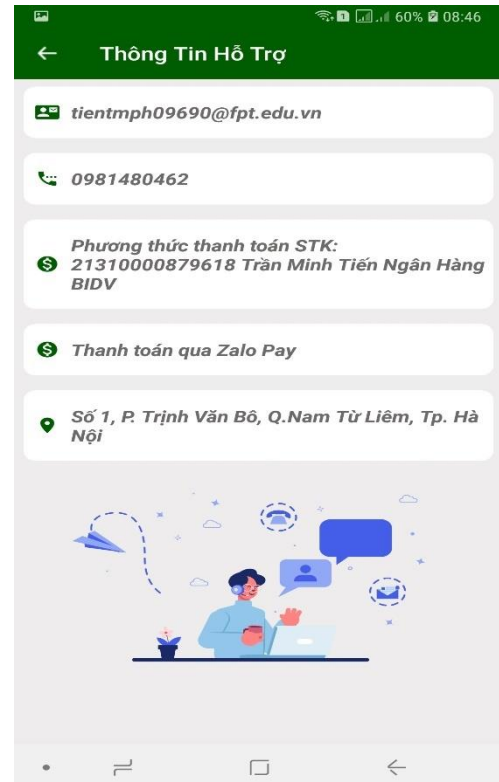


- Hình Menu phía dưới màn hình khi bạn nhấn sẽ hiển thị các mục (Hỗ trợ, Thông tin ứng dụng, HDSD)



3. Màn hình Hỗ trợ

- Hiện thị các thông tin hỗ trợ khi người dùng gặp các vấn đề, sự cố.
- Khi bạn click vào mục email sẽ hiển thị màn hình gửi email cho bạn.
- Khi bạn click vào mục số điện thoại sẽ gọi trực tiếp đến số điện thoại của chủ sân bóng.
- Mục STK dùng để bạn chuyển tiền cọc cho chủ sân.
- Mục địa chỉ khi click sẽ hiển thị bản đồ và tìm quãng đường từ vị trí của bạn đến vị trí sân bóng



4. Màn hình Thông tin ứng dụng

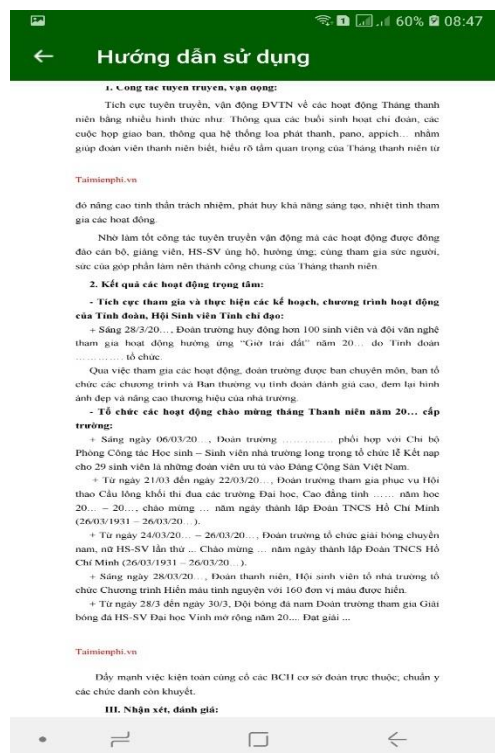
- Giới thiệu về thông tin, chức năng của ứng dụng



- Ứng dụng quản lý, đặt sân bóng một cách hiệu quả và chuyên nghiệp.
- Ứng dụng giúp người dùng đặt sân, các dịch vụ theo kèm nhanh chóng, đỡ tốn thời gian. Ở đó người dùng có thể biết được có bao nhiêu sân đã đặt, chưa đặt.
- Dù người dùng ở bất cứ đâu, làm gì cũng có thể xem tình trạng hoạt động của sân ngay lập tức. Từ đây người dùng không cần ra tận nơi để đặt sân trước nữa.
- Cung cấp thường xuyên các thông tin khuyến mại của sân, và còn nhiều hơn thế nữa.
- Hãy sử dụng App và bắt đầu niềm đam mê với trái bóng tròn của bạn

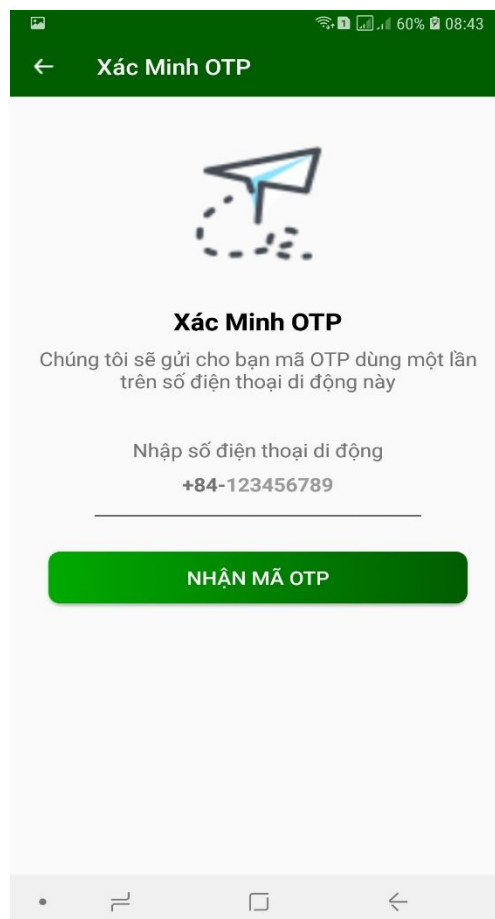
5. Màn hình Hướng dẫn sử dụng

- Hướng dẫn người dùng app



6. Màn hình Đăng nhập

- Nhập số điện thoại đăng nhập
- Nhấn vào nút “Nhận mã OTP”



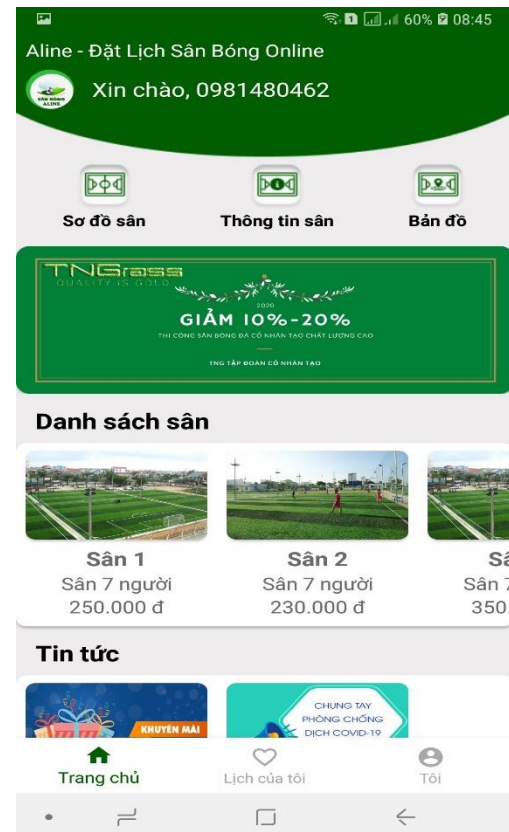
7. Màn hình Xác minh OTP

- Sau khi nhập số điện thoại màn hình đăng nhập. Bạn sẽ nhận được 1 mã OTP được gửi về số điện thoại bạn đã đăng ký.
- Nhập mã OTP vào ô trống và nhấn nút “Xác thực” để đăng nhập vào app
- Nhấn nút gửi lại mã OTP nếu bạn chưa nhận được mã về số điện thoại



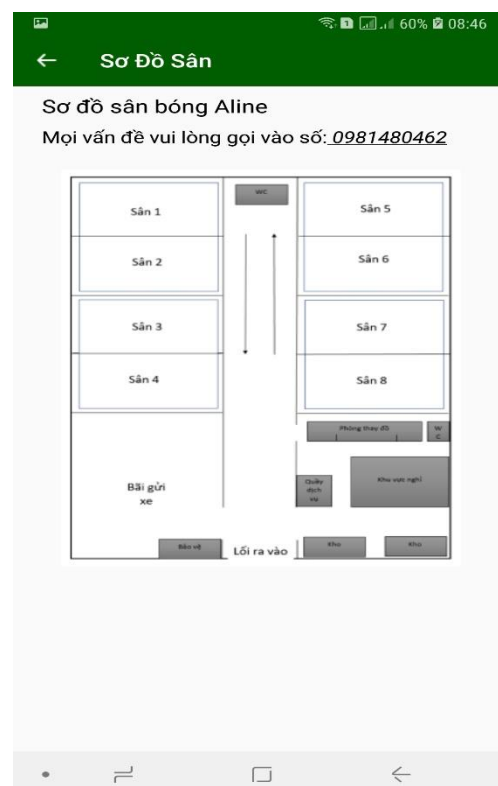
8. Màn hình Trang chủ

- Hiện thị các mục sơ đồ sân, thông tin sân (thông tin hỗ trợ), Bản đồ, danh sách các sân, tin tức.



9. Màn hình Sơ đồ sân

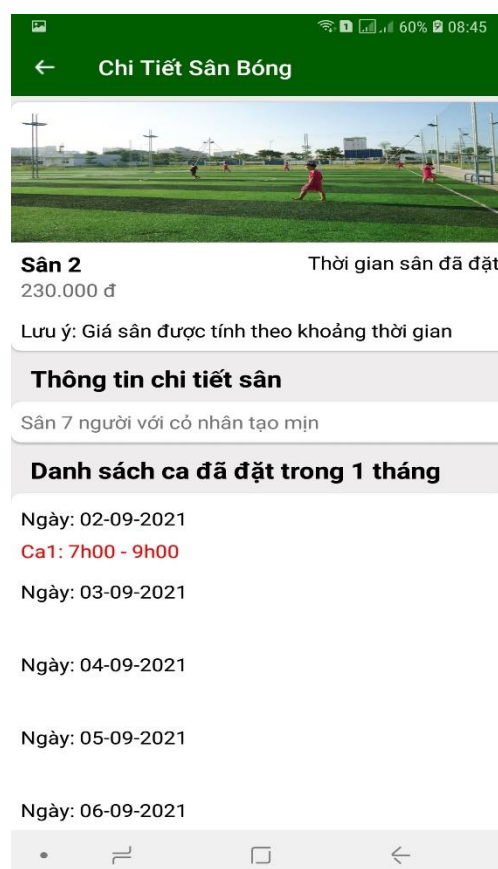
- Hiện thị hình ảnh vị trí sân, bãi gửi xe, phòng thay đồ, ...



10. Màn hình Chi tiết sân bóng

- Từ màn hình trang chủ, khi bạn nhấn vào bất kỳ sân trong mục “Danh sách sân” sẽ chuyển đến màn hình chi tiết sân bóng.

- màn hình chi tiết sân: Hiện thị đầy đủ thông tin như tên sân, giá sân, chi tiết sân, sân có các ca đã được đặt.



11. Màn hình Đặt lịch

- Nhập đầy đủ các thông tin theo yêu cầu, sau đó nhấn nút “Hoàn tất”.

Đặt Lịch Sân Bóng

Thông tin cá nhân

Nhập họ tên bạn

Vui lòng nhập số điện thoại của bạn

Dịch vụ khác

☐ Trọng tài
(150.000/1n/trận)

☐ Thuê áo
(280.000/trận)

☐ Đặt nước
(20.000 đ)

— số lượng +

Giá tạm tính **Tổng: 230.000 đ**
(Đã bao gồm Tiền sân + tiền trọng tài + tiền áo + tiền nước)

Hoàn Tất

12. Màn hình Chi tiết tin tức

- Từ màn hình trang chủ, khi bạn nhấn vào bất kỳ 1 tin tức trong mục “Tin tức” sẽ chuyển đến màn hình chi tiết tin để đọc các thông tin về khuyến mại,

Tin Tức

CHUNG TAY PHÒNG CHỐNG DỊCH COVID-19

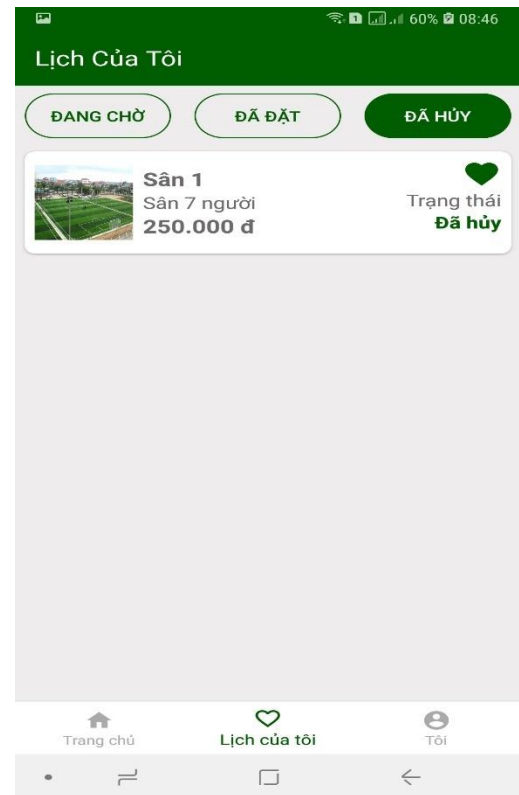
Thông tin chi tiết

Chung tay đẩy lùi Covid-19

Thực hiện nghiêm túc chỉ thị 16 và biện pháp phòng tránh dịch bệnh theo quy định

13. Màn hình Lịch của tôi

- Hiển thị các thông tin về lịch sân bạn đã đặt, sân đã được xác nhận và sân bạn đã hủy.



14. Màn hình Tôi

- Hiển thị các mục: hỗ trợ, thông tin, đăng xuất.

