

BTN03 - Chứng Thực Phân Quyền

Giáo viên phụ trách

Nguyễn Huy Khánh

Nhóm:

1512079 - Nguyễn Tiến Dũng

1612025 - Nguyễn Bảo Sỹ Anh

Bộ môn Công nghệ phần mềm

Khoa Công nghệ thông tin

Đại học Khoa học tự nhiên TP HCM



Mục lục:

I. Sơ lược nội dung.....	3
II. Chức năng.....	3
1. Trang đăng ký dạy/học.....	3
2. Đăng nhập.....	4
3. Trang sau khi đăng nhập.....	5
4. Tạo mới người quản trị.....	7
5. Đăng lên host.....	7
* Ghi chú:.....	7

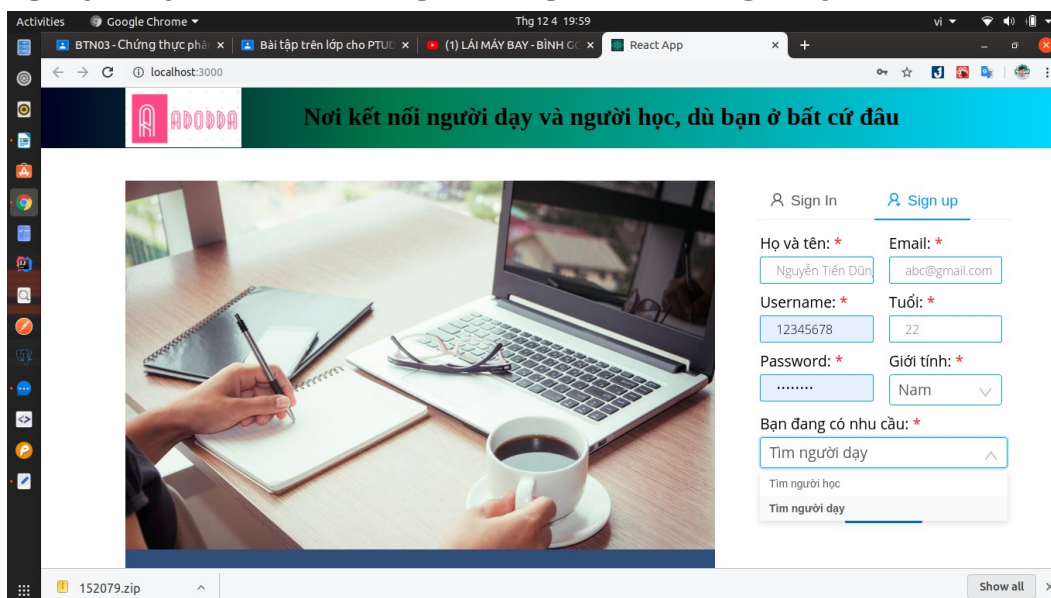
I. Sơ lược nội dung

- Đề tài: Sử dụng passportjs để xây dựng khả năng chứng thực phân quyền cho api.
- Cấu trúc thư mục:
 - Client:
 - Sử dụng React-redux để quản lý trạng thái.
 - Sử dụng bộ thư viện ant design, scss để thiết kế giao diện.
 - Backend:
 - Sử dụng passportjs để chứng thực phân quyền cho api.

II. Chức năng

1. Trang đăng ký dạy/học

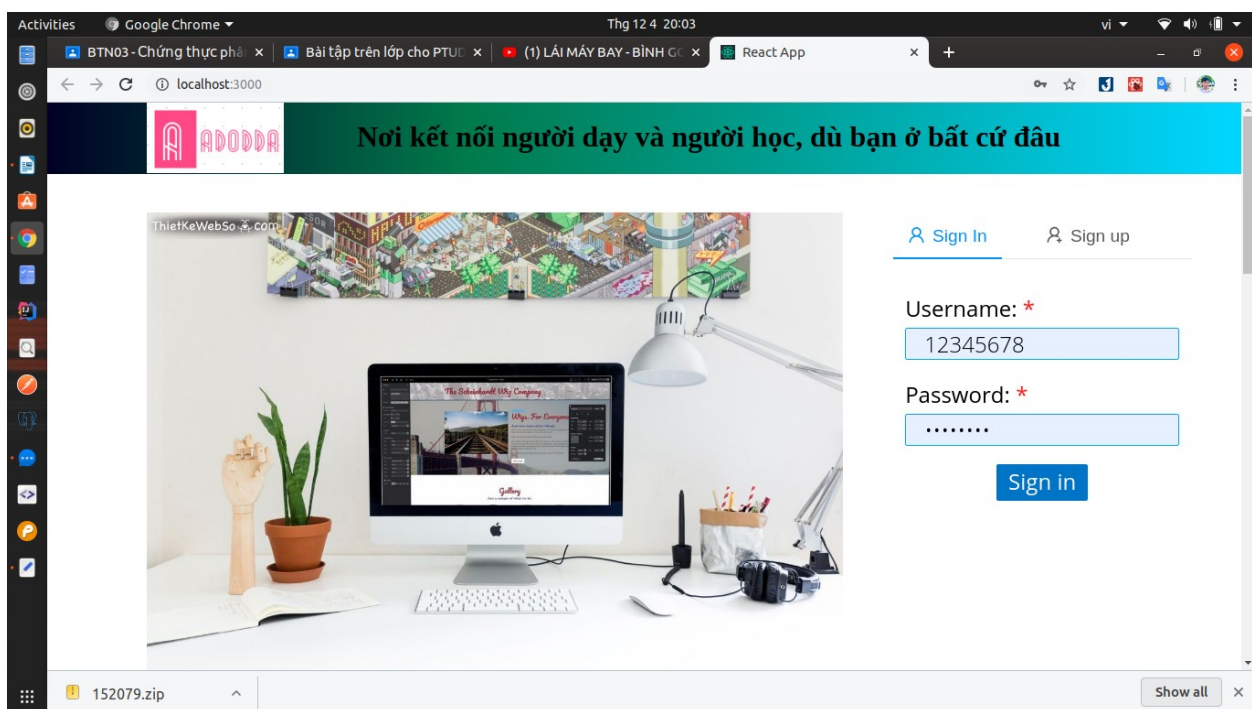
- Đăng ký dạy và học dùng chung một trang duy nhất.



- Khi đăng ký, người dùng sẽ chọn nhu cầu là tìm người học(đăng ký dạy) hoặc tìm người dạy(đăng ký học)
- Người dùng nhập thông tin đăng ký theo form yêu cầu: họ và tên, username, password, email, tuổi, giới tính và nhu cầu.

2. Đăng nhập

- Admin, người học, người dạy dùng chung trang đăng nhập duy nhất.

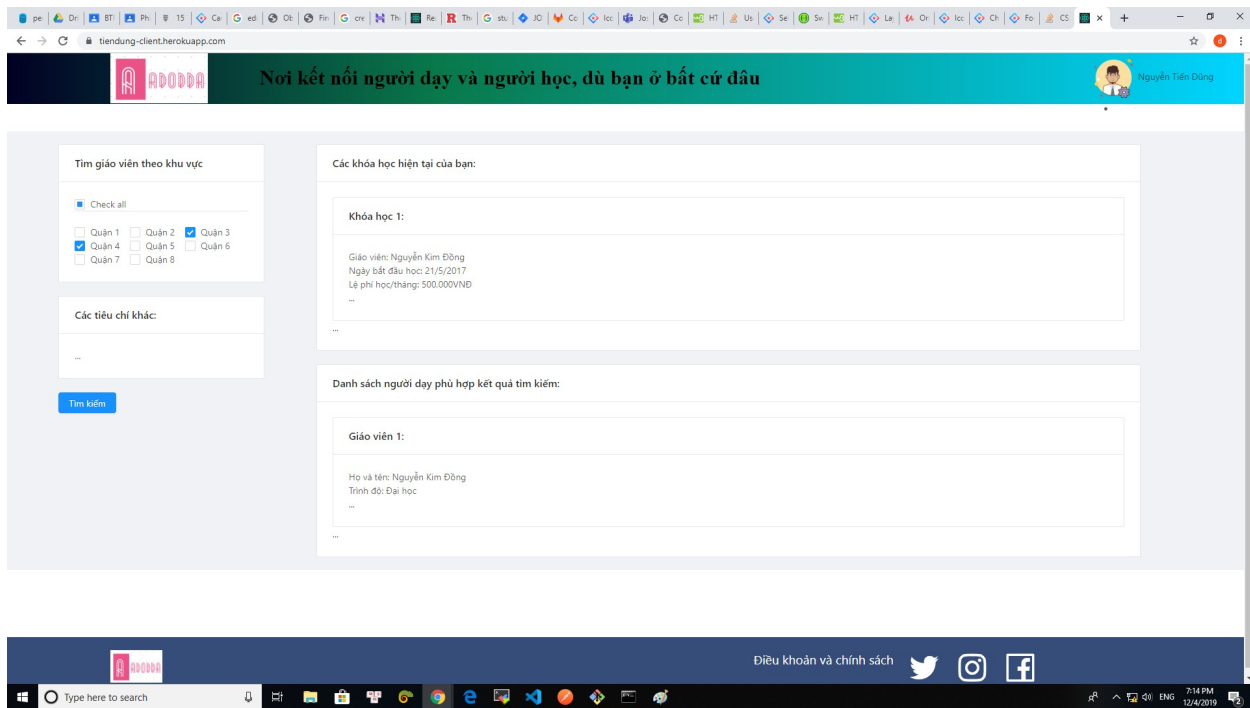


- Mỗi user sẽ có một quyền, khi đăng nhập bằng username và password thì ứng dụng sẽ chứng thực quyền của user.
- Tài khoản người học:
 - username: student
 - password: 1
- Tài khoản người dạy:

- username: teacher
 - password: 1
- Tài khoản người quản trị:
- username: admin
 - password: 1

3. Trang sau khi đăng nhập

- Người học:




- Người dạy

- Người quản trị

ADODA

Nơi kết nối người dạy và người học, dù bạn ở bất cứ đâu

Nguyễn Tuấn Dũng

Tạo mới account

Họ và tên: *

Email: *

Username: *

Tuổi: *

Password: *

Giới tính: *

Nam ▾

Role: *

Create

Danh sách tài khoản admin

Admin 1:



Username: admin1
Họ và tên: Nguyễn Quả Cỗ
Role: root
--

Xóa tài khoảnThay đổi quyền

--

4. Tạo mới người quản trị

- Chức năng trong giao diện người quản trị

 Nơi kết nối người dạy và người học, dù bạn ở bất cứ đâu  Nguyễn Tiến Dũng

Tạo mới account

Họ và tên: *

Nguyễn Tiến Dũng

Email: *

abc@gmail.com

Username: *

dung123

Tuổi: *

22

Password: *

Giới tính: *

Nam

Role: *

root

Create

Danh sách tài khoản admin

Admin 1:

Username: admin1

Họ và tên: Nguyễn Quả Cờ

Role: root

...

Xóa tài khoản Thay đổi quyền

5. Đăng lên host

- Host: Heroku
- Host backend: <https://tiendung-backend.herokuapp.com/>
- Host client: <https://tiendung-client.herokuapp.com/>

* Ghi chú:

- Nút đăng xuất trên header bar