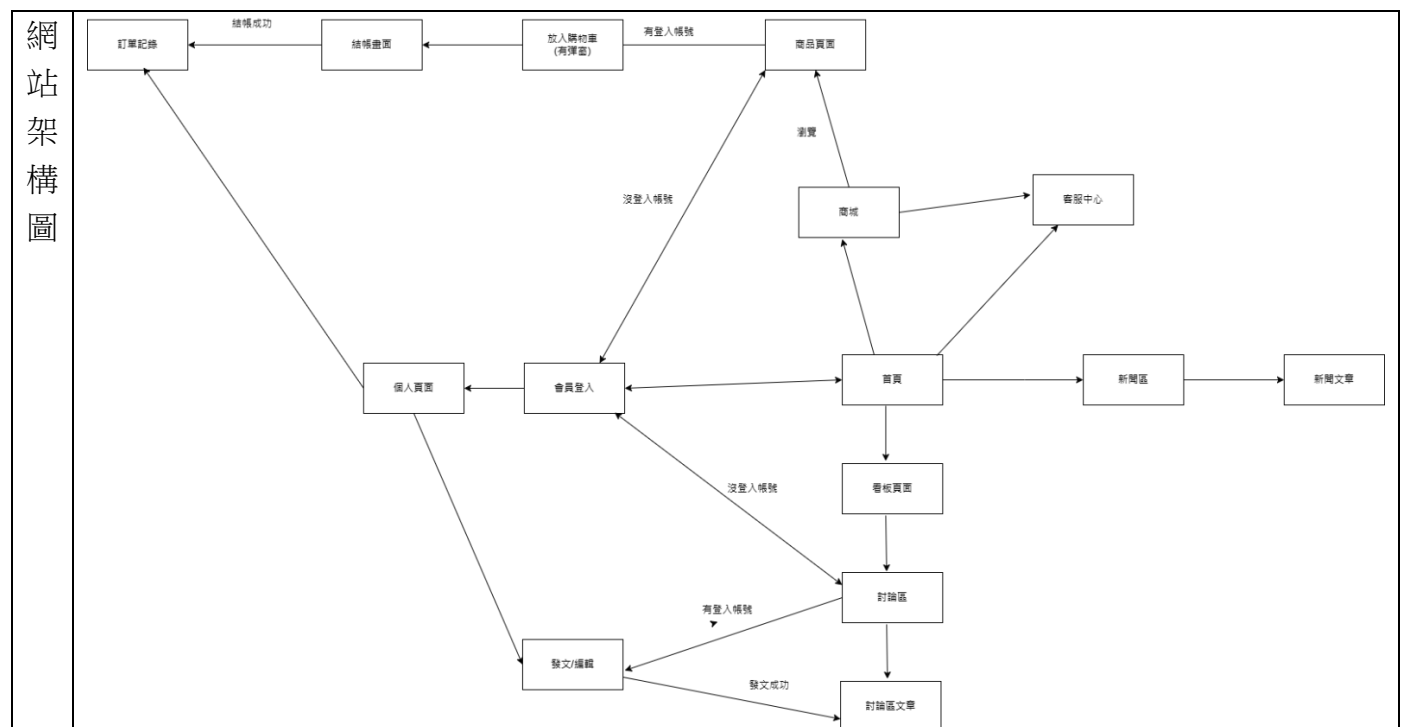
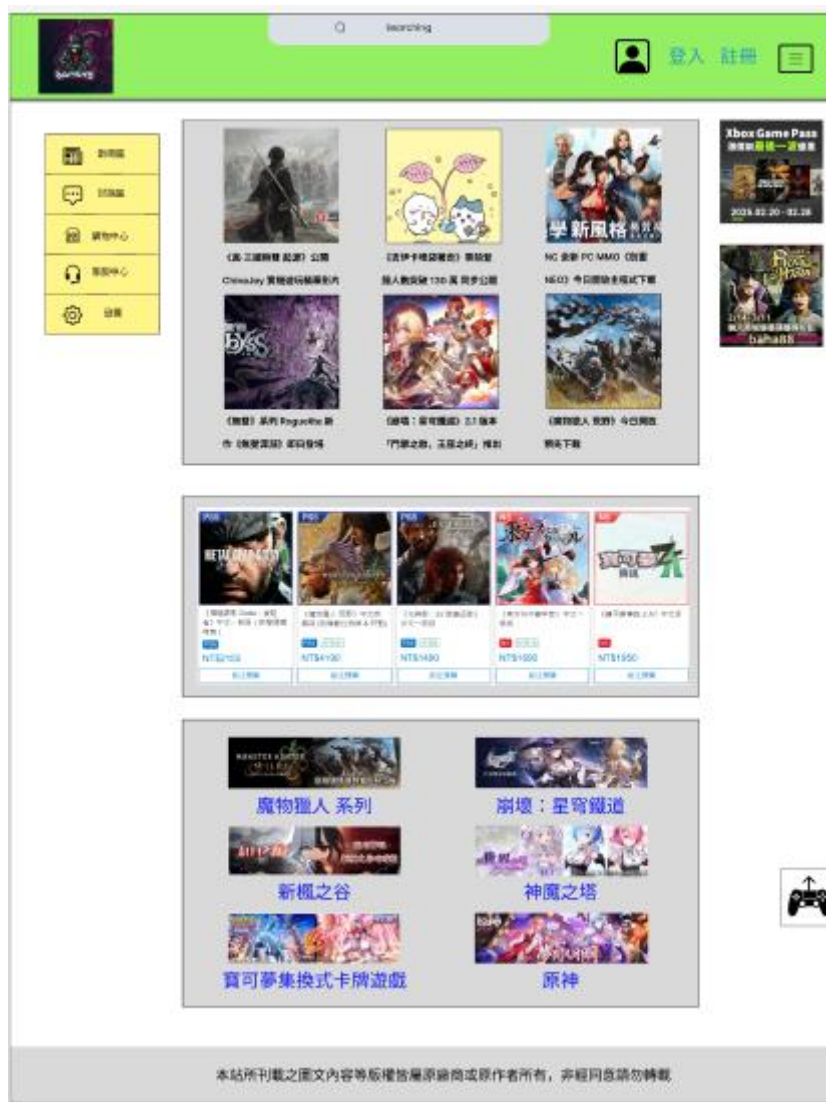



題目：遊戲論壇

受眾客群分析	<p>遊戲論壇的使用族群通常包含以下幾類人：</p> <ol style="list-style-type: none"> 1. 訪客 (沒有登入，直接進入網頁): 不常玩遊戲，但是想知道遊戲攻略的類群。 2. 會員 (已登入帳號密碼，進入頁面): 對於遊戲有認知，有可能對於某項目有一定知識分享或想持續追蹤。 3. 管理者 (版主，管理各個種類的討論區): 對於遊戲有一定程度知識量，而且善於管理和溝通，自主提拔由最高管理員審核。 4. 最高管理者 (擁有網頁最高權限，能選管理者) 網站管理者
--------	--






看板頁面



登入 註冊

討論區 看板首頁 文章列表 板規

訂閱 發表文章



熱門文章

【攻略】飛躍舊屋之牆-路線圖保母級攻略(全結局+全獎勵)...

... 繼續閱讀

【心得】師徒週任速刷2000小訣竅(顧臨天)


... 繼續閱讀

【攻略】陸服各式探索、收集、成就


... 繼續閱讀

公佈欄

最新五星角色「緹寶」角色PV
中文版 CV：蔡書瑾 | 日文CV：遠野光



對以下平台觀看： YouTube



討論區



Searching

登入 註冊

討論區 看板首頁 文章列表 板規

訂制 我要發文

Previous 1 2 3 4 5 Next

全部 攻略 討論 心得 問題



【情報】提買 角色PV

在某一天突然長大後我們才發現。那些人的言行無忌或許才是在這這海桑田的最好註腳。中文版 | 組實/威客/威安CV：蔡書唯...



【心得】重啟~從0開始的無課暢遊人生
究竟會遇到甚麼苦難呢 (不定期更新)

前言:關於可能還是會有新人想進入坑崩堪堪彎道,加上自己也很好奇如今無課玩家進入坑體驗到底如何,所以...



【問題】伊利亞遊記 活動裡面那個 歐洛尼諾言 請問要怎麼解?

伊利亞遊記 活動裡面那個 歐洛尼諾言 請問要怎麼解?現在缺一個,去到那個地圖也不知道怎麼解



【心得】重啟~從0開始的無課暢遊人生
究竟會遇到甚麼苦難呢

前言:關於可能還是會有新人想進入坑崩堪堪彎道,加上自己也很好奇如今無課玩家進入坑體驗到底如何,所以就開了個新坑,這次則可以買解...

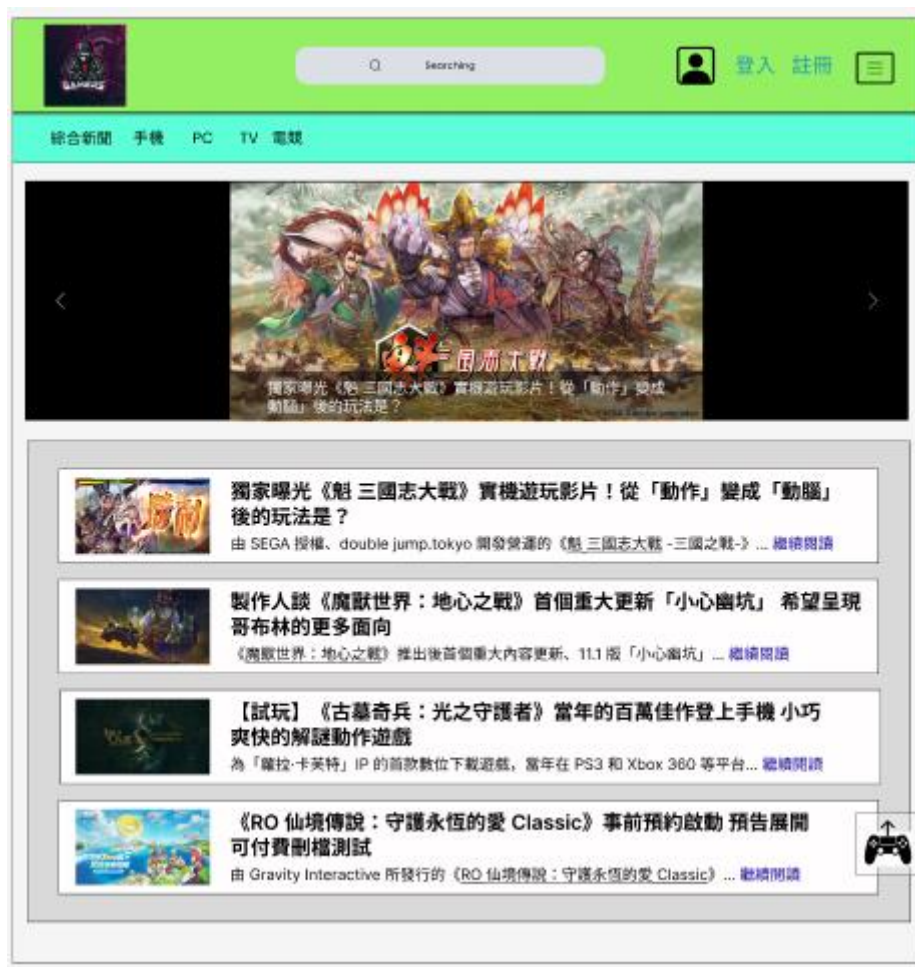


【情報】3.1版本「逐光鎗金」行事曆

開拓者好呀~快來看看3.1版本「逐光鎗金」的行事曆吧!

聊天室







Search

登入 註冊

綜合新聞 手機 PC TV 電競

獨家曝光《魁 三國志大戰》實機遊玩影片！從「動作」變成「動腦」後的玩法是？

(GNN 記者 天祐 報導) 2025-02-25 10:15:55

由 SEGA 授權、double jump.tokyo 開發營運的《魁 三國志大戰 亂 - 三國之戰-》(以下簡稱《魁 三國志大戰》)是一款以街機版《三國志大戰》的世界觀為背景的策略戰略卡牌對戰遊戲，預計今年 3 月 25 日於 PC / iOS / Android 平台正式上市。玩家将扮演一支以統一中華為目標的「義勇軍」，遊歷中華各地，一邊招募願意為自己效力的武將們，一邊進行戰鬥。



 **abc123**

作為一個大戰略家，這個大概不行了吧，要吐槽的點太多了

回覆

展開 6 則回覆

 **roger2486**

動作要素改自走棋其實蠻可惜的，本身動作要素不會很多了，不知道為何要改成這樣

回覆

展開 25 則回覆

相關報導



《三國志大戰》之父來台灣
最新作



《三國志大戰 亂》公開
ChinaJoy 實機遊玩影片



《亂戰》系列 Roguelike 動作
《亂戰英雄》即日登場



討論區文章



Q Searching

登入 註冊

討論區 看板首頁 文章列表 板規

訂閱 回復文章

Previous 1 2 3 4 5 Next

全部 攻略 討論 心得 問題

【攻略】紅月護送任務要注意的事情

樓主 五冠王 faker555

2025-02-20 17:28 編輯

護送任務說難不難 說簡單其實也不簡單
重點是要注意以下幾個事情
1.障礙物：障礙物煩請高攻擊力的弓箭手開路先鋒去清 法師支援 野團常常發現弓
箭手在後面那邊清怪 牛一頭撞上障礙物可是會暈眩的幾秒 撞多了可是過不了
2.人質救援：在救人質的時候專心清怪 別一心要去摘桃子...就算吃了也走不了
3.摘桃子：這個部分就看狀況了 也沒說哪個職業要負責 後面那段路沒有桃子 要特
別注意

 查樓

2 F 航海王 roger2486

2025-02-20 18:02 編輯

只要全程第一時間障礙物清完+剩1/4摘桃子+人質全程清怪就好，其餘時間根本
不用做其他事情（速刷極限的玩家經驗談）

 查樓

3 F 鋼鐵人 ironman86

2025-02-21 09:37 編輯

障礙物是不是會突然長出來
我好幾場弓手在發前面開路，發現車子沒想像中快
回頭才發現路上障礙物會突然長出來 查樓

?樓





發文頁面


The screenshot shows a web interface for posting a new article. At the top, there is a green header bar containing a logo on the left, a search bar with the text "Searching" in the center, and user options "登入" (Login) and "註冊" (Register) on the right, along with a menu icon. Below the header, the main content area has a yellow background and is titled "發表新文章" (Post New Article). Inside this area, there is a white text input field labeled "輸入文章標題" (Enter article title). Below the input field is a rich text editor toolbar with icons for bold, italic, underline, strikethrough, bulleted list, numbered list, link, and unlink. The editor area itself is a large white rectangle. To the right of the editor, there are two green buttons: "儲存草稿" (Save Draft) and "發表文章" (Publish Article).


個人頁面











[登入](#)
[註冊](#)


[新商品](#)
[數位](#)
[PC](#)
[PS5](#)
[Switch](#)
[購物車](#)



















排行榜

實體商品

 <p>《潛龍諜影 V 原裝典藏版》 PS5 平台 NT\$2150</p>	 <p>《潛龍諜影 V 原裝典藏版》 PS4 平台 NT\$1480</p>	 <p>《潛龍諜影 V 原裝典藏版》 PC 平台 NT\$1480</p>	 <p>《潛龍諜影 V 原裝典藏版》 PC 平台 NT\$1480</p>	 <p>《潛龍諜影 V 原裝典藏版》 PC 平台 NT\$1480</p>
 <p>《Zoro no Bishō》 PC 平台 NT\$1080</p>	 <p>《Zoro no Bishō》 PC 平台 NT\$1080</p>	 <p>《Zoro no Bishō》 PC 平台 NT\$1080</p>	 <p>《Zoro no Bishō》 PC 平台 NT\$1080</p>	 <p>《Zoro no Bishō》 PC 平台 NT\$1080</p>



結帳畫面




[登入](#)
[註冊](#)


[新商品](#)
[數位](#)
[PC](#)
[PS5](#)
[Switch](#)





訂單明細

平台	品名	單價	數量	小計
NS	 《寶可夢傳說 Z-A》中文版	1950元	<input type="text" value="1"/> <input type="text" value="1"/>	1950元 刪除

付款金額: 1950 元

收件人資訊

姓名

手機

Email

地址

付款方式

☒ 貨到付款
 ☐ 超商付款
 ☒ 選擇取貨店家
 ☐ 信用卡支付

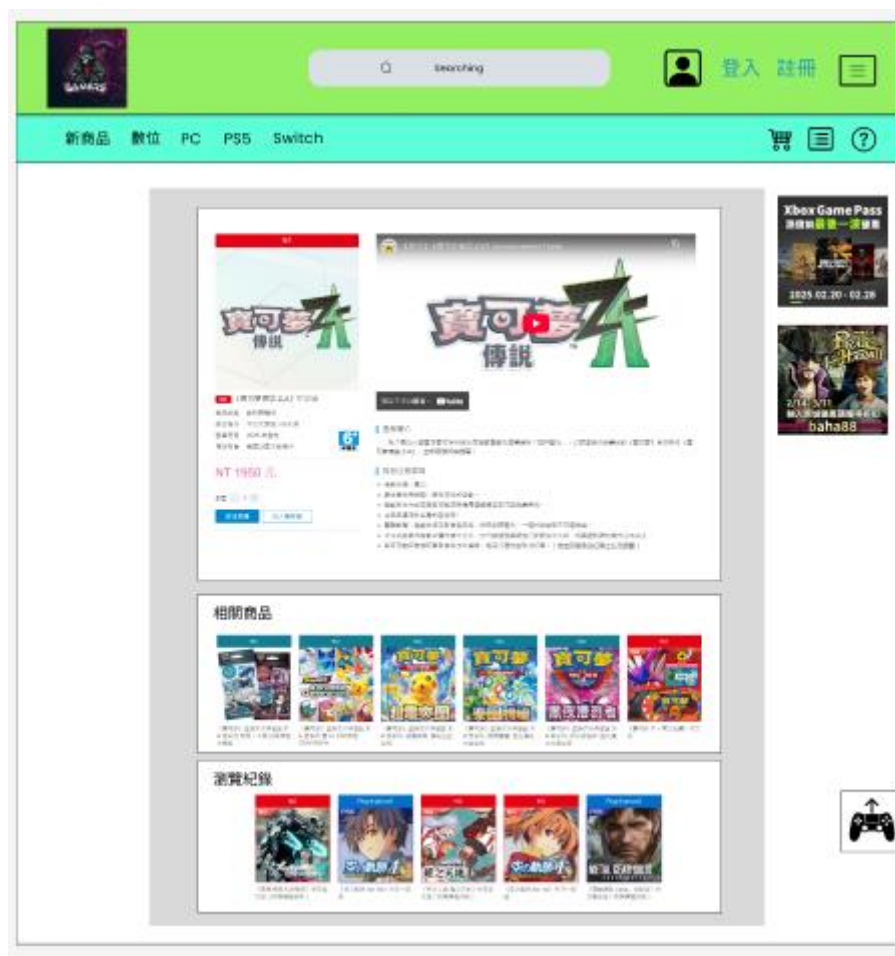
加購商品








商品頁面



訂單紀錄




[登入](#)
[註冊](#)


[新商品](#)
[數位](#)
[PC](#)
[PS5](#)
[Switch](#)






訂單紀錄清單

訂單編號	日期	總價	訂單狀態	說明
202501253450	2025/01/25	\$1590	訂單成立	取消取貨，不受24小時退還政策
<div>  </div> <div> <div>收到訂單 01/26 20:35</div> <div>確認付款 01/26 21:02</div> <div>出貨 01/27 11:18</div> <div>送達門市 01/28 14:26</div> <div>已取貨 01/29 10:49</div> </div> <div> +查看明細 </div>				
202501078832	2025/01/07	\$3990	訂單成立	取消取貨，不受24小時退還政策
<div>  </div> <div> <div>收到訂單 01/07 17:22</div> <div>確認付款 01/07 17:40</div> <div>出貨 01/09 13:55</div> <div>送達門市 01/11 09:37</div> <div>已取貨 01/14 20:18</div> </div> <div> +查看明細 </div>				
202410134564	2024/10/13	\$300	訂單成立	24小時內取貨
<div>  </div> <div> <div>收到訂單 10/13 08:34</div> <div>確認付款 10/13 20:05</div> <div>出貨 10/16 11:21</div> <div>已送達 10/18 17:04</div> </div> <div> +查看明細 </div>				
202307040811	2023/07/04	\$811	訂單成立	取消取貨，不受24小時退還政策
<div>  </div> <div> <div>收到訂單 07/04 12:44</div> <div>確認付款 07/04 13:31</div> <div>出貨 07/05 14:26</div> <div>送達門市 07/06 18:57</div> <div>已取貨 07/07 19:19</div> </div> <div> +查看明細 </div>				



登入／註冊頁面

登入



The login form is centered on a white background. It features a header bar with a logo on the left and a menu icon on the right. The form itself is a light gray box containing a logo at the top, followed by input fields for '帳號' (Username) and '密碼' (Password). Below these are links for '記住我' (Remember me) and '忘記密碼?' (Forgot password?). A '登入' (Login) button is positioned below the password field, with a '註冊' (Register) link to its right. At the bottom of the form are three social media icons: Google, Facebook, and Apple.

帳號

密碼


☐ 記住我 [忘記密碼?](#)

登入

[註冊](#)

G f Apple

註冊



The registration form is centered on a white background. It features a header bar with a logo on the left and a menu icon on the right. The form itself is a light gray box containing a logo at the top, followed by input fields for '輸入帳號' (Enter username), '輸入密碼' (Enter password), and '確認密碼' (Confirm password). A '註冊' (Register) button is positioned below the password fields, with a '快速登入' (Quick login) link to its right. At the bottom of the form are three social media icons: Google, Facebook, and Apple.

輸入帳號

輸入密碼

確認密碼

註冊

[快速登入](#)

G f Apple

設定頁面



帳號設定

密碼

偏好設定

ID:123456 [修改](#)

個人資料 [修改](#)

註冊信箱 *****@gmail.com

姓名 ***

生日 2005/01/01

身分證字號 *****

手機 09-*****

更改密碼

舊密碼

新密碼

確認密碼

[確認](#)




常見問題

帳號問題

Q1. 我的信箱收不到系統通知信

Ans: 所有系統信件均由系統自動寄出。可能是您信箱有阻擋垃圾系統信件之設定。請到垃圾信件匣找尋看看。感謝您的配合。

Q2. 我忘記密碼了，該怎麼辦？

Q3. 密碼打錯太多次被鎖住而無法登入？

Q4. 為什麼我的帳號被封鎖？

商場問題

Q1. 購買方式及付款方式說明

Ans: 「7-11、全家」超商門市取貨
當商品運達超商門市後，請於七天內準時前往取貨即可。取貨時請告知店員登帳取「網路購物商品」及手機末三碼。並確認外箱取件人資訊是否正確。該店店員在剛過帳請後會向您收取此商品費用，完成付款後即可將商品取回。

專人送貨到府
配送人員會在商品到達前以電話通知您，當您取得商品的同時，一併將備妥的現金交給配送人員即可（請自備零錢，不附贈卡）。若恰巧無法取貨時，也可於電話與宅配人員另行約定方便取貨時間，在七天內宅配人員會重複進行配送。

Q2. 訂單查詢說明

Q3. 訂購之後，何時可以收到商品呢？

Q4. 我需要負擔多少的運費？

Q5. 我可以取消訂單嗎？

問題反應

[↑ 上傳圖片](#)

[確認送出](#)

網站開發使用技術及工具	前端:Bootstrap、HTML、CSS、JavaScript 後端:ASP.NET core MVC 資料庫:MSSQL
-------------	--

組員	組員	工作分配
工作分配	許清彰	商城、結帳畫面、商品頁面、GitHub 專案庫創立、資料表設計、企劃書整理、專題說明文件
	林楷紘	討論區文章、發文頁面、客服中心、企劃書整理、資料庫建置、資料表設計
	紀皓騫	首頁、新聞區、新聞文章、頁面草圖、初版模板 layout、資料表設計
	熊偉誌	個人頁面、登入／註冊頁面、設定頁面、系統架構圖、資料表設計
	廖士傑	看板頁面(看板類別)、討論區(文章列表)、訂單紀錄

工作預定完成日	紀皓騫：首頁(3/5)、新聞區(3/16)、新聞文章(3/30) 廖士傑：看板頁面(看板類別) (3/5)、討論區(文章列表) (3/16)、訂單紀錄(3/30) 林楷紘：發文頁面 (3/5)、客服中心 (3/16)、討論區文章(3/30) 熊偉誌：登入／註冊頁面(3/5)、個人頁面(3/16)、設定頁面(3/30) 許清彰：商城(3/5)、商品頁面(3/16)、結帳畫面(3/30)
---------	---

資料庫設計：

中文資料表

資料庫名稱											
GameForum											
資料表設計	中文										
資料表英文名稱	資料表中英文名稱	資料表屬性1(PK)	資料表屬性2	資料表屬性3	資料表屬性4	資料表屬性5	資料表屬性6	資料表屬性7	資料表屬性8	資料表屬性9	資料表屬性10
User	使用者	使用者id(varchar50)	密碼(varchar64)	電郵(nvarchar50)	照片連結(nvarchar250)	性別(varchar1)	生日(DateTime)	住址(nvarchar100)	信箱(varchar100)	手機號碼(char10)	註冊日期(DateTime)
Advertisement	廣告	廣告id(int)	廣告名稱(nvarchar50)	類別(nvarchar24)	圖片連結(nvarchar250)						
News	新聞	新聞id(int)	新聞標題 (nvarchar50)	內文(nvarcharMAX)	圖片連結(nvarchar250)	編輯日期(DateTime)	類別(nvarchar24)				
NewsMessage	新聞留言板	新聞留言板id(int)	新聞id(int)	使用者id(int)	留言內容(nvarchar250)	編輯日期(DateTime)					
NewsImage	新聞圖片	新聞圖片id(int)	新聞id(int)	圖片連結(nvarchar250)							
Discussion	討論板	看板id(int)	看板名稱(nvarchar50)	看板介紹(nvarchar500)	圖片連結(nvarchar250)	瀏覽數(int)	類別(nvarchar24)	文章群組id(int)			
Article	文章	文章id(int)	使用者id(int)	文章標題 (nvarchar50)	內文(nvarcharMAX)	發文日期(DateTime)	編輯日期(DateTime)	狀態(nvarchar10)			
ArticleGroup	文章群組	文章群組id(int)	文章id(int)	類別(nvarchar24)	瀏覽數(int)						
ArticleMessage	留言板	留言板id(int)	文章id(int)	使用者id(int)	留言內容(nvarchar250)	編輯日期(DateTime)					
Product	商品	商品id(int)	商品名稱(nvarchar50)	商品介紹(nvarchar500)	主圖片連結(nvarchar250)	價格(int)	商品種類id(int)	庫存(int)	售出(int)	評分(double)	
ProductAdditionalImage	商品補充圖片	商品補充圖片id(int)	商品id(int)	補充圖片連結(nvarchar250)							
ProductCategory	商品種類	商品種類id(int)	類別(nvarchar24)								
ViewHistory	瀏覽紀錄	瀏覽紀錄id(int)	使用者id(int)	商品id(int)	瀏覽日期 (DateTime)						
ShoppingCart	購物車	購物車id(int)	使用者id(int)	商品id(int)	數量(int)						
Order	訂單	訂單id(int)	使用者id(int)	商品id(int)	數量 (int)	日期 (DateTime)	訂單狀態id(int)	寄送地址(nvarchar100)			
OrderStatus	訂單狀態	訂單狀態id(int)	狀態(nvarchar20)								

英文資料表

資料庫名稱											
GameForum											
資料表設計	英文										
資料表中英文名稱	資料表英文名稱	資料表屬性1 (PK)	資料表屬性2	資料表屬性3	資料表屬性4	資料表屬性5	資料表屬性6	資料表屬性7	資料表屬性8	資料表屬性9	
使用者	User	user_id (varchar50)	password (varchar64)	nickname (nvarchar50)	photoUrl (nvarchar250)	gender (varchar1)	birthdate (DateTime)	address (nvarchar100)	email (varchar100)	phone (char10)	registerDate (DateTime)
廣告	Advertisement	advertisement_id (int)	advertisementName (nvarchar50)	category (nvarchar24)	imageUrl (nvarchar250)						
新聞	News	news_id (int)	newsTitle (nvarchar50)	content (nvarcharMAX)	imageUrl (nvarchar250)	editDate (DateTime)	category (nvarchar24)				
新聞留言板	NewsMessage	newsMessage_id (int)	news_id (int)	user_id (int)	messageContent (nvarchar250)	editDate (DateTime)					
新聞圖片	NewsImage	newsImage_id (int)	news_id (int)	imageUrl (nvarchar250)							
討論板	Discussion	discussion_id (int)	discussionName (nvarchar50)	discussionDescription (nvarchar500)	imageUrl (nvarchar250)	views (int)	category (nvarchar24)	articleGroup_id (int)			
文章	Article	article_id (int)	user_id (int)	articleTitle (nvarchar50)	content (nvarcharMAX)	postDate (DateTime)	editDate (DateTime)	status (nvarchar10)			
文章群組	ArticleGroup	articleGroup_id (int)	article_id (int)	category (nvarchar24)	views (int)						
留言板	ArticleMessage	articleMessage_id (int)	article_id (int)	user_id (int)	messageContent (nvarchar250)	editDate (DateTime)					
商品	Product	product_id (int)	productName (nvarchar50)	productDescription (nvarchar500)	mainImageUrl (nvarchar250)	price (int)	productCategory_id (int)	stock (int)	sold (int)	rating (double)	
商品補充圖片	ProductAdditionalImage	productAdditionalImage_id (int)	product_id (int)	additionalImageUrl (nvarchar250)							
商品種類	ProductCategory	productCategory_id (int)	category (nvarchar24)								
瀏覽紀錄	ViewHistory	viewHistory_id (int)	user_id (int)	product_id (int)	viewDate (DateTime)						
購物車	ShoppingCart	shoppingCart_id (int)	user_id (int)	product_id (int)	quantity (int)						
訂單	Order	order_id (int)	user_id (int)	product_id (int)	quantity (int)	orderDate (DateTime)	orderStatus_id (int)	shippingAddress (nvarchar100)			
訂單狀態	OrderStatus	orderStatus_id (int)	status (nvarchar20)								

資料表 與 頁面 對應

	使用區塊	使用資料表名稱
首頁	1.新聞區	News
	2.商品區	Product
	3.看板區	Discussion
	4.廣告	Advertisement
看板頁面	1.看板區	Discussion
討論區	1.看板首頁	Discussion
	2.文章顯示	Article
討論區文章	1.文章內容	Article
	2.使用者&留言板	User
發文畫面	1.發文 或 草稿	Article
	2.使用者	User
新聞區	1.新聞區	News
新聞文章	1.文章 & 延伸報導	News
	2.留言板	User
個人頁面	1.使用者資訊	User
	2.文章收藏&日誌	Article

	使用區塊	使用資料表名稱
商城首頁	1.商品展示	Product
	2.廣告	Advertisement
商品頁面	1.商品資訊	Product
	2.補充圖片	ProductPicture
結帳畫面	1.訂單明細	Order
	2.收件人資訊	User
	3.加購商品	Product
	4.廣告	Advertisement
訂單紀錄	1.訂單資料	Order
	2.收件人資訊	User
	3.商品	Product
登入註冊	1.會員登入	User
設定頁面	1.會員資訊	User