


# Bundestags Wahlen

## 2021 und 2025



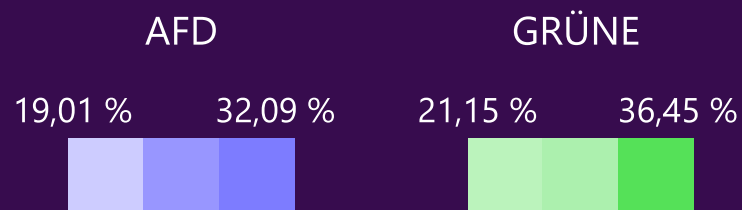
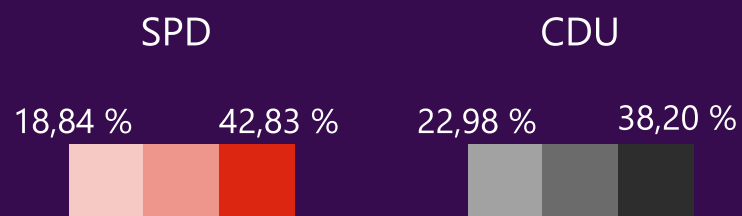
### im Vergleich



**Bundestagswahl  
2021**

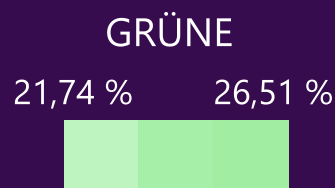
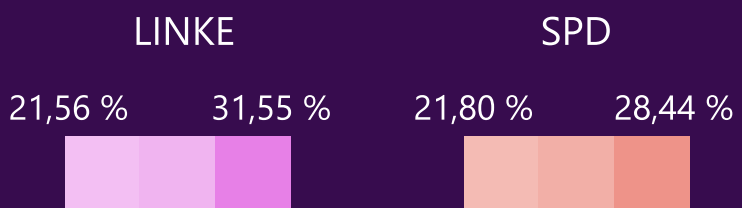
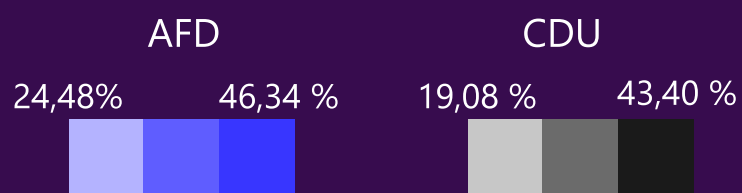
AFD   
CDU   
GRÜNE   
SPD

1:5.000.000



**Bundestagswahl  
2025**

AFD   
CDU   
GRÜNE   
LINKE   
SPD



Autor: Timo Schwarz (13.5.2025)

Quellen:

<https://www.bundeswahlleiterin.de/bundestagswahlen/2025/wahlkreiseinteilung/downloads.html> ,  
<https://www.bundeswahlleiterin.de/bundestagswahlen/2021/ergebnisse.html>