

# Колбасная продукция: внутренний рынок России

Управление, фильтры: каждый элемент дашборда **фильтруется по годам**; графики по производству и продажам фильтруются по единицам измерения - **можно посмотреть данные в тоннах и в тысячах рублей**; фильтр "Регион" влияет на график объема продаж по регионам; фильтр "Вид" влияет на график средних розничных цен по регионам.

тонн

тыс руб

2017

2021

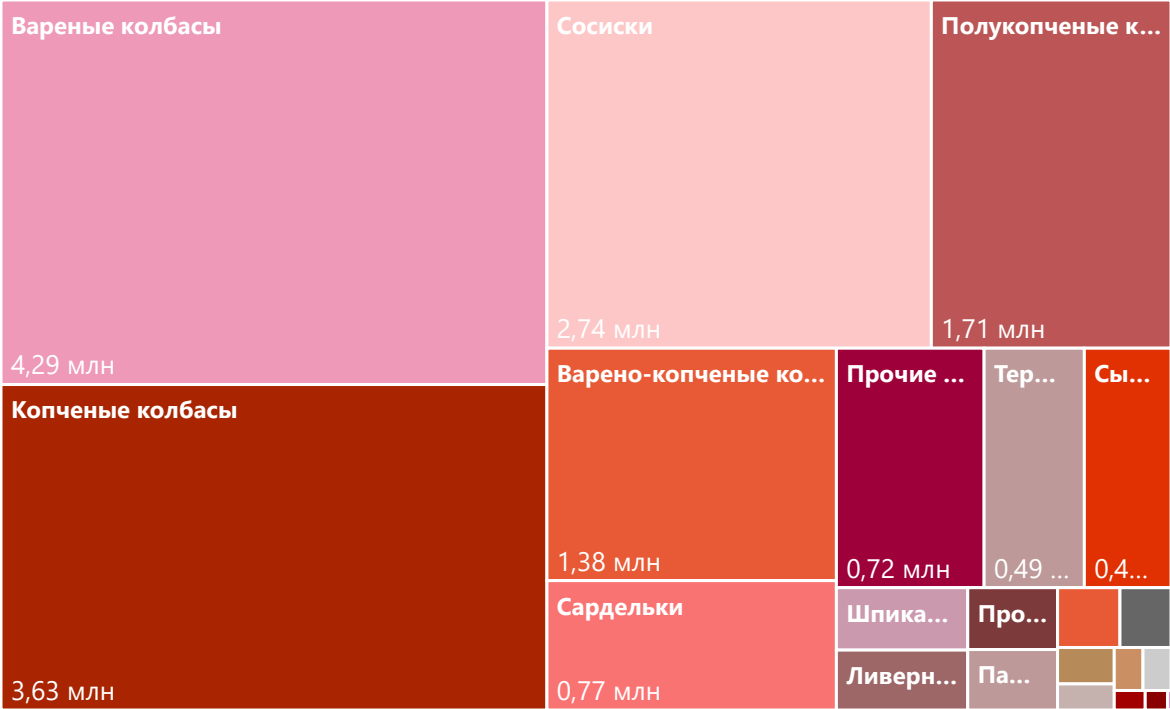
Регион

Вид

Все

Все

## Производство колбасных изделий по категориям



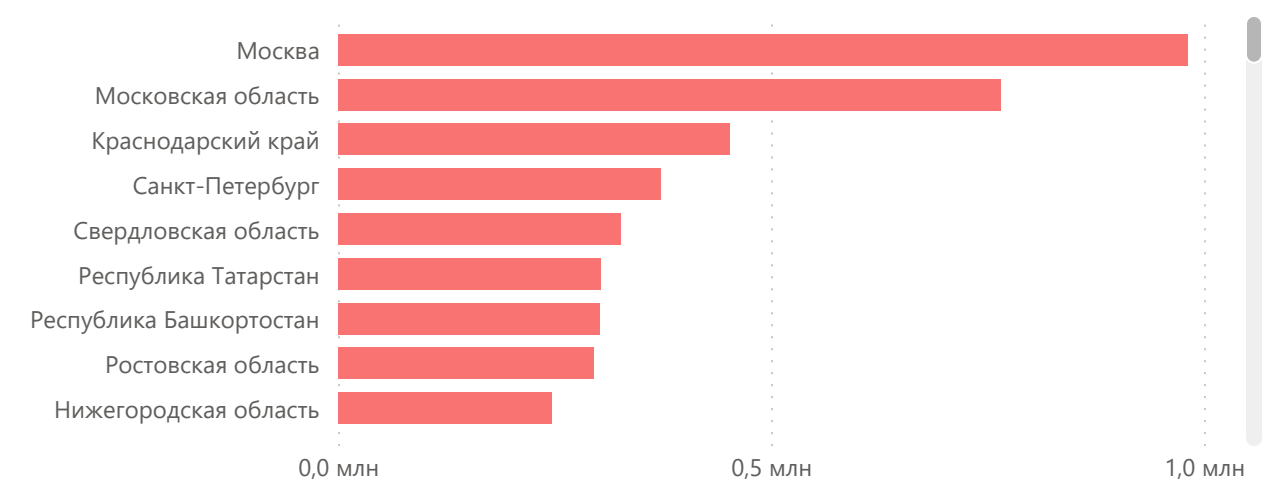
Всего произведено колбасной продукции:

16,99 млн

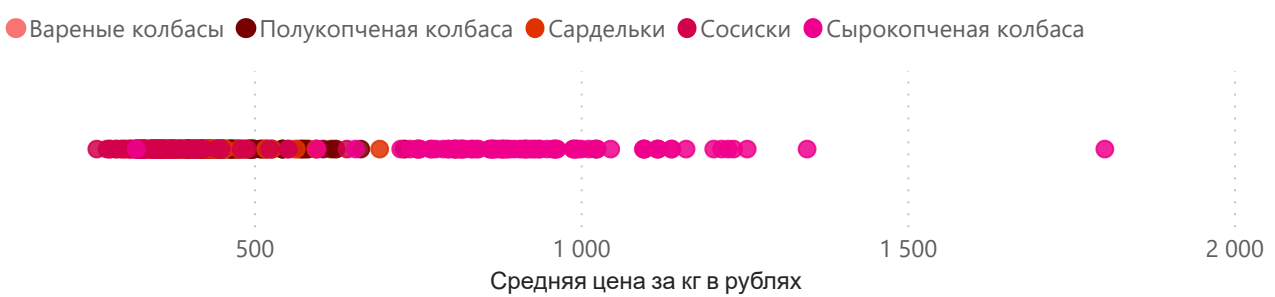
Продажи колбасной продукции внутри страны:

10,59 млн

## Объем продаж по регионам



## Средние розничные цены по регионам



# Колбасная продукция: внешний рынок России

**Управление, фильтры:** каждый элемент дашборда **фильтруется по направлению перемещения - экспорт или импорт**; график по объему и карта фильтруются по единицам измерения - **можно посмотреть данные в тоннах и в тысячах долларов**; фильтр "Страна" влияет на график объема и карту.

Импорт

Экспорт

2017

2021

тонн

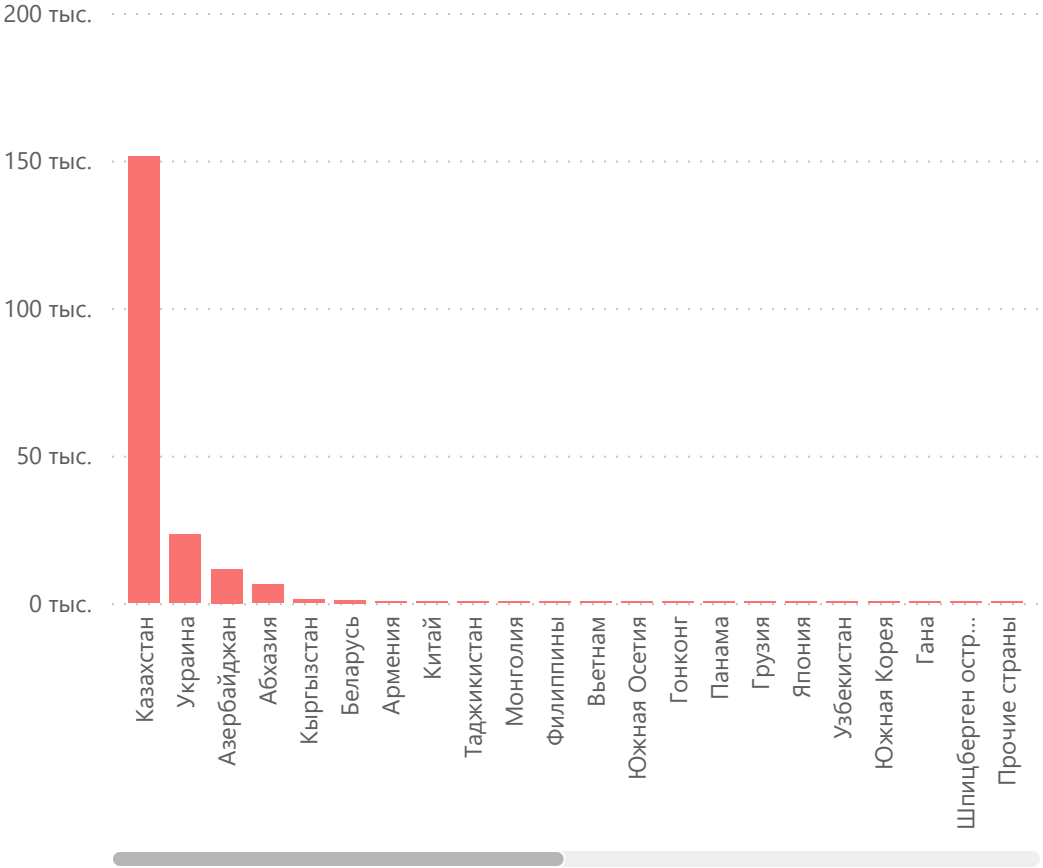
тыс долл

Страна

Все



Объем за выбранный период



Средние цены

