

主題：利用 MVC 架構設計 Web Form 小遊戲

作者：P76121364 侯廷翰

網址：<http://140.116.245.234/>

操作方式：(User)



一開始會在 Default 畫面，**開始**按鈕可以遊玩遊戲，**排行榜**按鈕可以查看遊玩的成績排行，**說明**按鈕可以閱讀遊戲的操作方式和簡介。

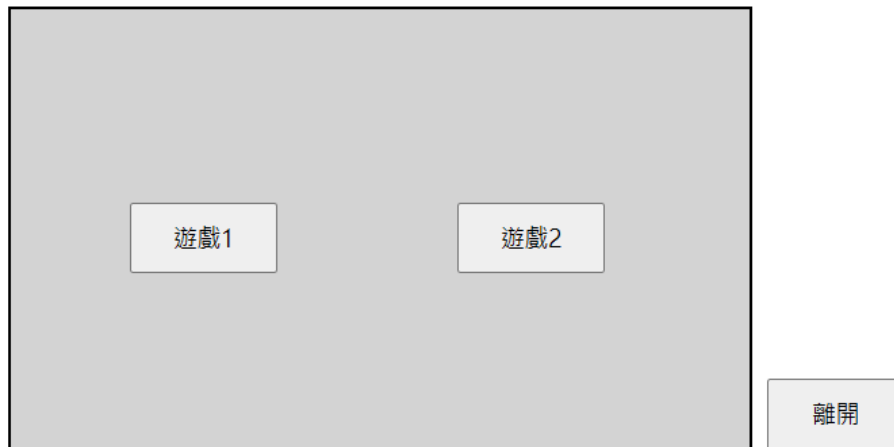
按下說明按鈕後，會跳轉至 About 頁面，



如說明頁面，有兩個遊戲可以遊玩，一個是鬼抓人遊戲，一個是打地鼠遊戲。

按下開始按鈕，選擇想玩的遊戲，這邊舉遊戲一為例，

## Game



當被紅色方塊撞到即遊戲結束，

## Game



這時候會有輸入暱稱的區域，如果不輸入直接送出則不進入排行榜。有輸入暱

稱則會進入排行榜。

# Game

7.2

暱稱

操作方法 測試

送出

離開

送出後會回到主畫面，按下排行榜來檢視排行，可以看到剛剛的暱稱和遊玩成績。

# Ranking

回到首頁

遊戲一		遊戲二	
Name	Seconds	Name	Seconds
李鄭容	21.2	王智弘4	10.7
操作方法 測試	6.7	王智弘2	11.0
王智弘	5.8	測試2	12.2
123123	4.4	測試3	13.9
測試測試測試測試	3.7	我是李政融22222	27.6
3.5	3.5		
你好世界你好世界	2.8		
Enter測試3	2.6		
Enter測試	2.3		
2.2	2.2		

查詢

在 Ranking 畫面有查詢功能可以做使用，輸入剛剛的暱稱：操作方法 測試

## Ranking

[回到首頁](#)

遊戲一

Name	Seconds
李鄭容	21.2
操作方法 測試	6.7
王智弘	5.8
123123	4.4
測試測試測試測試	3.7
3.5	3.5
你好世界你好世界	2.8
Enter測試3	2.6
Enter測試	2.3
2.2	2.2

遊戲二

Name	Seconds
王智弘4	10.7
王智弘2	11.0
測試2	12.2
測試3	13.9
我是李政融22222	27.6

操作方法 測試

遊戲一： 6.7

會顯示遊玩的成績。

操作方式：(Administrator)

網站管理員有兩個指令可以做使用，一個是刪除特定暱稱的紀錄，一個是刪除

整個排行榜。在瀏覽器按下 f12 進入 Console，

Project

Ranking

[回到首頁](#)

遊戲一

Name	Seconds
李鄭容	21.2
操作方法 測試	6.7
王智弘	5.8
123123	4.4
測試測試測試測試	3.7
3.5	3.5
你好世界你好世界	2.8
Enter測試3	2.6
Enter測試	2.3
2.2	2.2

遊戲二

Name	Seconds
王智弘4	10.7
王智弘2	11.0
測試2	12.2
測試3	13.9
我是李政融22222	27.6

© 2024 - 我的 ASP.NET 應用程式

Elements

Console

Sources

Network

Performance

39

top

Filter

Default levels

1 issue

1 hidden

Console

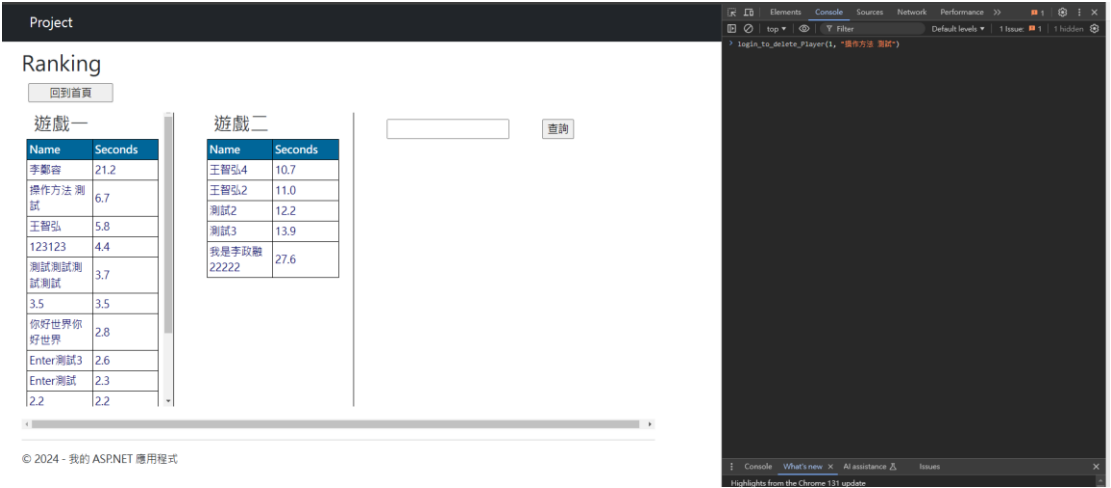
What's new

AI assistance

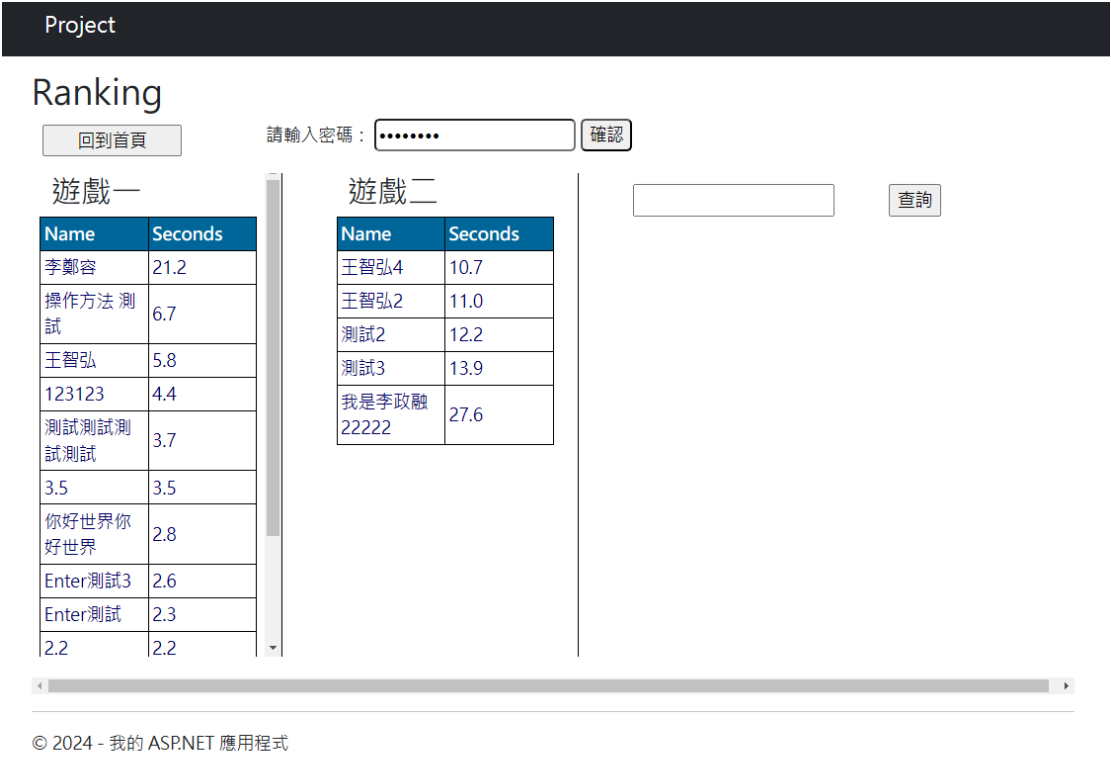
Issues

輸入 login\_to\_delete\_Player(遊戲, 名稱) , 在這個例子是

login\_to\_delete\_Player(1, "操作方法 測試")



按下 Enter 並輸入密碼 70317031 ,



按下確認之後該筆遊玩紀錄就會被刪除。

第二個指令是刪除整個排行榜，使用 `login_to_delete(遊戲)` 來刪除，流程跟

`login_to_delete_Player` 一樣。