

Root de Miel ルート de 見え～る

使い方

製作者 伊藤 貴之



how to:書籍の追加とレビュー





書籍の追加

① まずは書籍追加
ここのボタンをタップ

4:03



← 書籍の追加

書籍名（検索用）
大学入試問題集関正生の英文解釈ポラリス[1 標準]

大学入試問題集関正生の英文解釈ポラリス
[1 標準～応用レベル]
関正生

大学入試問題集 関正生の英文解釈ポラリス
[1 標準～応用レベル]
関 正生

大学入試問題集関正生の英文解釈ポラリス
[2 発展レベル]
関正生

大学入試問題集 関正生の英文解釈ポラリス
[2 発展レベル]
関 正生

大学入試問題集関正生の英文法ポラリス 3
ISBN
9784046062390

教育段階

高校

科目

保存

デバッグ用: ポラリス5冊追加

検索方法

①書籍名を入れる

②ISBNを入力する

- ・ ISBN
- ・ 教育課程
- ・ 科目

この3項目を埋めたら保存

これで書籍の追加完了！



書籍の レビュー

① レビューを見たい書籍を
タップ

5:17

← レビュー追加

総合評価: 4

用語説明の充実度: 2

図表や補助線の多さ: 1

網羅率（学習内容の多様性）: 3


練習問題（類題）の充実度: 3

実践問題（過去問等）の充実度: 5

対象偏差値（下限）: 56

対象偏差値（上限）: 65

コメント



各項目をそれぞれ採点して”
レビューを保存”
コメントも入れられます。

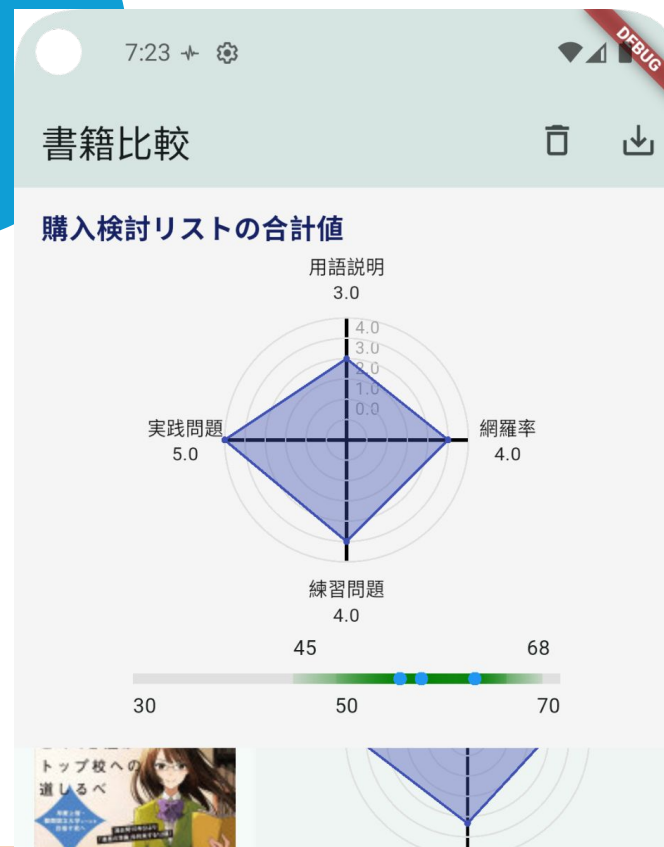
書籍の
レビュー



書籍の レビュー

この書籍をレビューする
をタップ

how to:書籍の比較検討





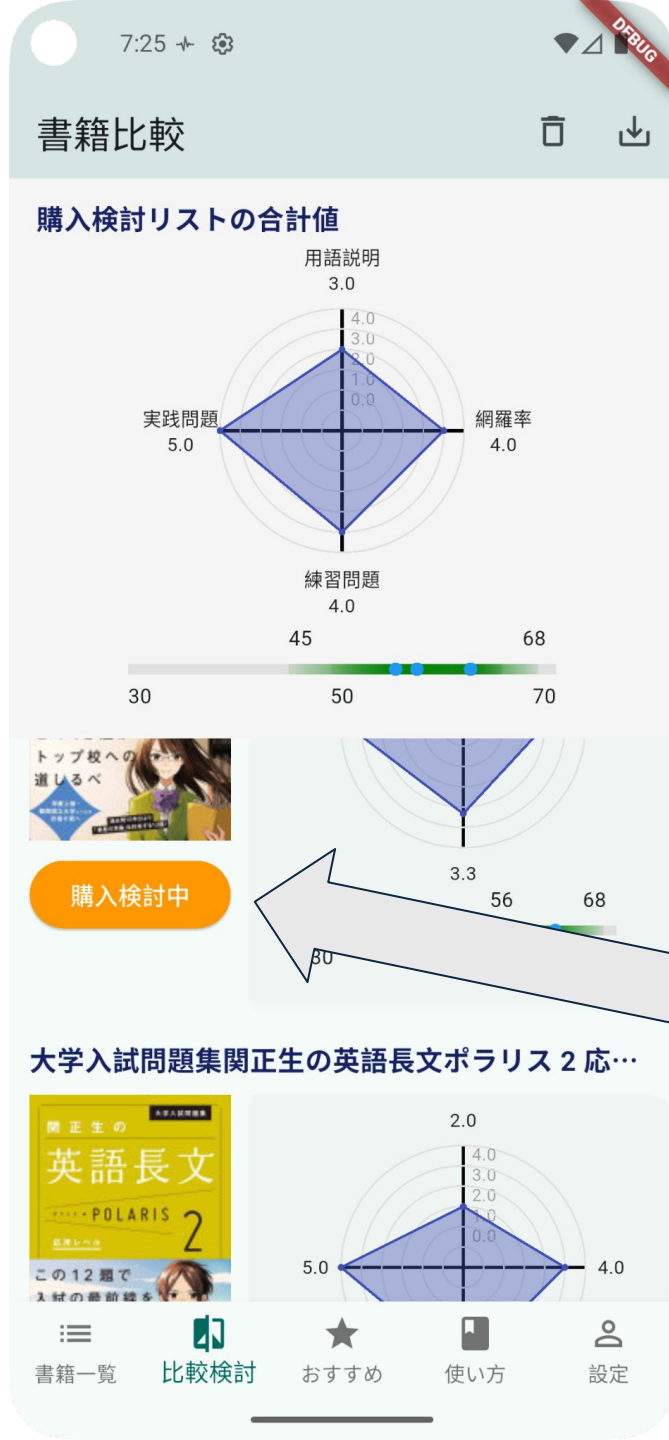
書籍の比較

①比較したい書籍のサムネ
イルをクリック
(緑色になれば成功)



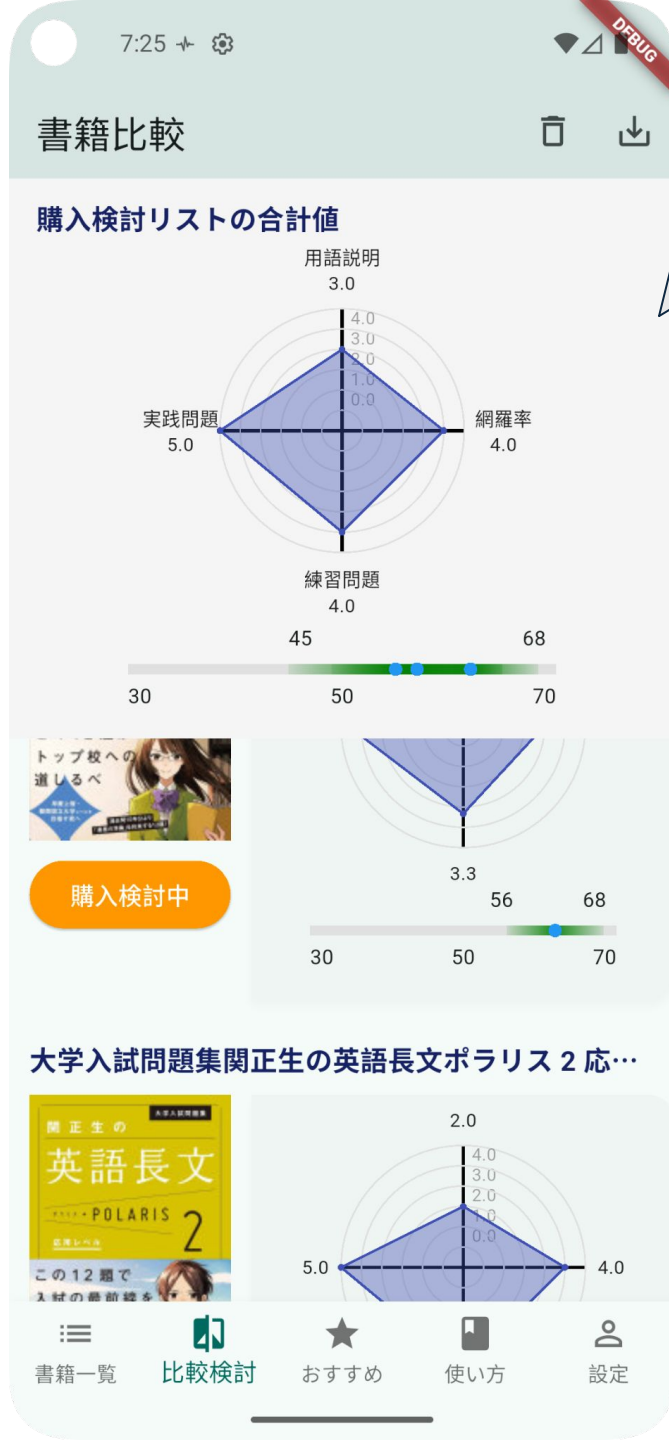
書籍の比較

②比較検討タブを
クリック



書籍の比較

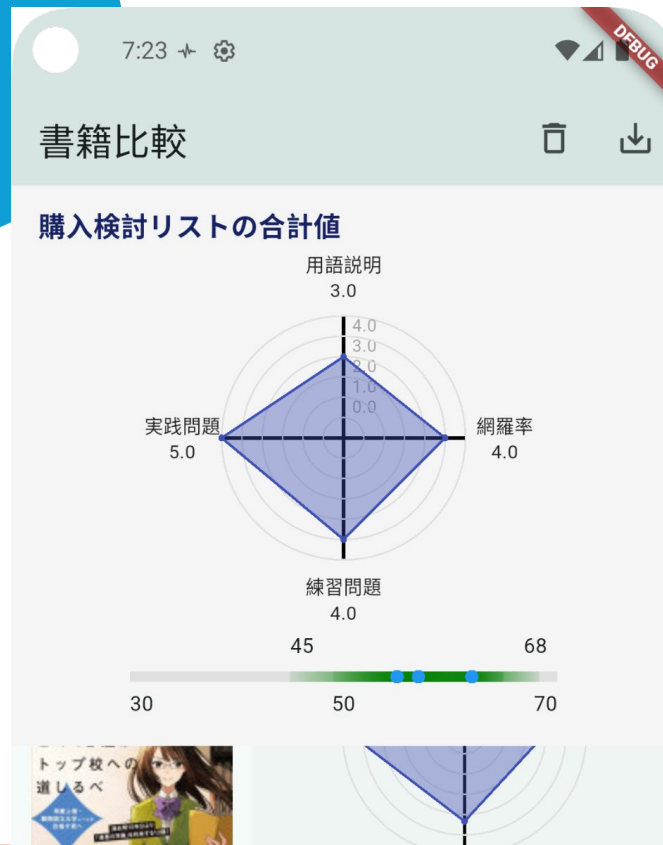
③比較したい書籍の購入検討をクリック



書籍の比較

④保存しておきたいセットは
ここから保存できます。

how to:保存したセットの 編集・公開設定





マイセットの
編集・公開

①設定タブをクリック



マイセットの 編集・公開

②マイセットが登録されます。

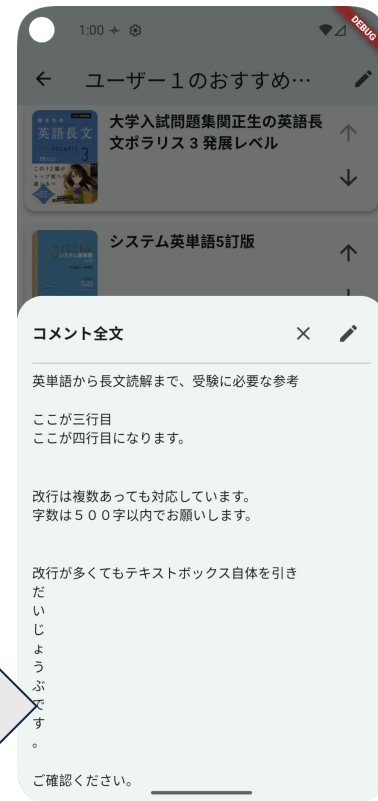
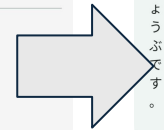
まずはこの鉛筆をクリック

※このボタンで一般公開が選択できます。



マイセットの 編集・公開

④次にこのカードそのものを
をクリック



マイセットの 編集・公開

④ 順番の並び替えが可能です。

下部にコメントが反映されており、三行しか表示されてい
ませんが、クリックすると全文が見えます。

how to: 人気のあるセットを探す



人気教材セット

人気レビュー

1

新しいMy pick (1)

作成者: ユーザー3



5



ユーザー 1 のおすすめセット 1

作成者: 管理者



1



ユーザー 1 のおすすめセット 2

作成者: 管理者



0

書籍一覽

比較検討

★
おすすめ



使い方

設定

①おすすめタブをクリック



人気セット の検索

人気教材セット: 同じ組み合わせのセットのいいね
数の合算で集計

人気レビュー: レビュー単位でのいいね獲得数で
集計