



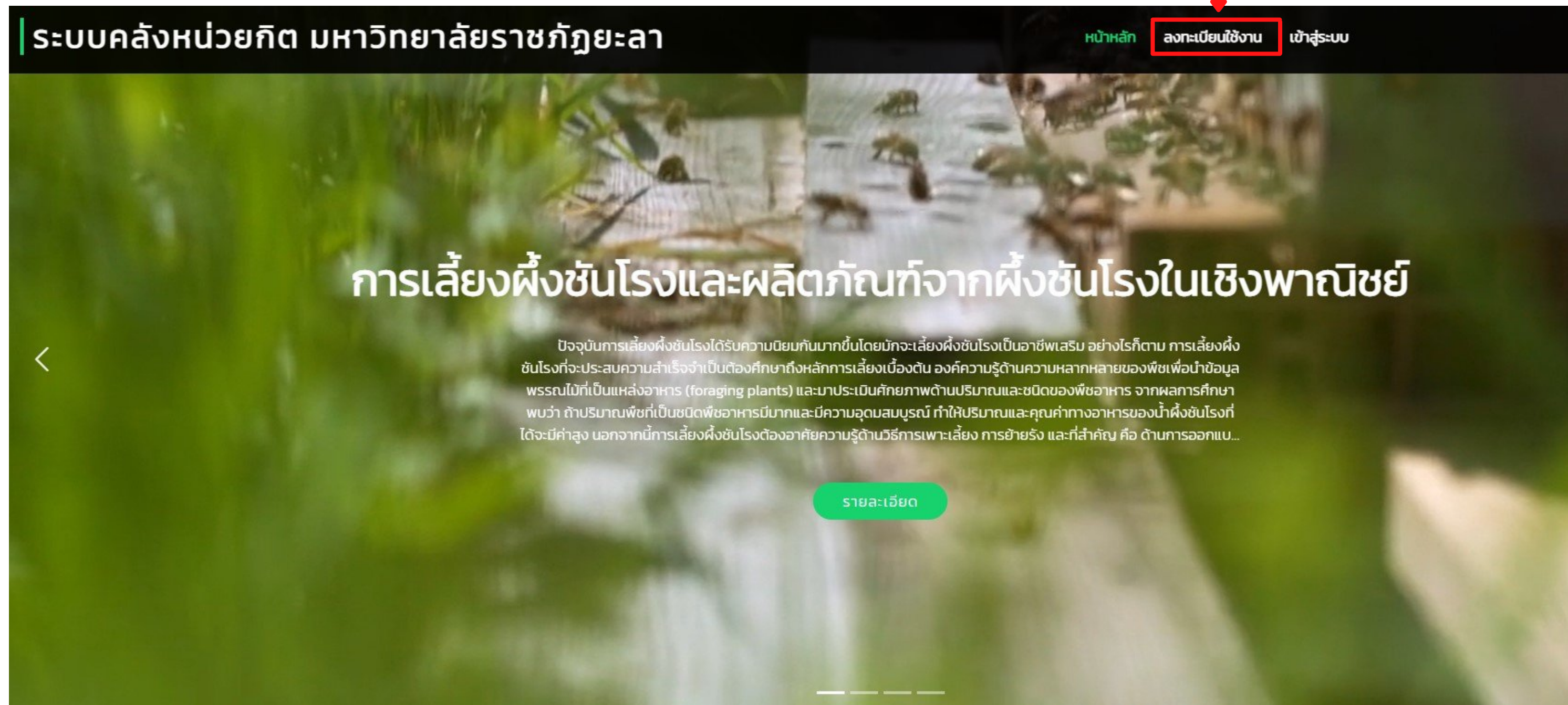
How To

ลงทะเบียนเข้าใช้งาน
ระบบคลังหน่วยกิต



01: ขั้นตอนการลงทะเบียนใช้งาน

1. เข้าสู่เว็บไซต์ <https://eduservice.yru.ac.th/creditbank/>
2. คลิกเมนู ลงทะเบียนใช้งาน เพื่อสมัครสมาชิก



01: ขั้นตอนการลงทะเบียนใช้งาน

1. จะมีหน้าสำหรับกรอกข้อมูลสำหรับผู้สมัครใหม่
2. กรอกข้อมูลแต่ละช่องให้ครบถ้วน และกดบันทึกข้อมูล

ข้อมูลทั่วไป

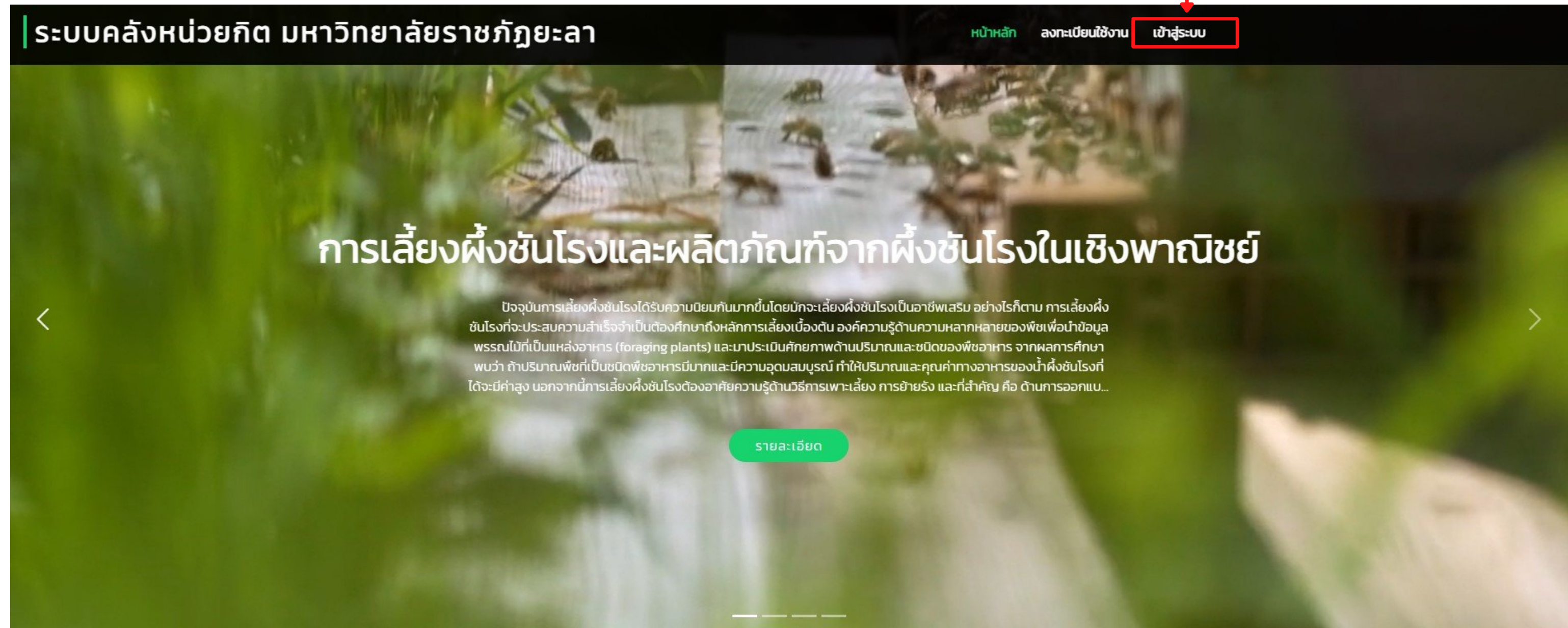
* สัญชาติ	* ประเภทหมายเลขประจำตัว	* เลขบัตรประชาชน 13 หลัก
<input type="text" value="สัญชาติไทย"/>	<input type="text" value="หมายเลขบัตรประชาชน 13 หลัก"/>	<input type="text"/>
* คำนำหน้า	ชื่อ	นามสกุล
<input type="text" value="เลือกคำนำหน้า"/>	<input type="text"/>	<input type="text"/>
* Email	* ยืนยัน Email	Email (รอง-ถ้ามี)
<input type="text"/>	<input type="text"/>	<input type="text" value="ถ้ามี"/>
วันเดือนปีเกิด	<input type="text" value="https://www.facebook.com/"/>	Line Id
<input type="text"/>	<input type="text" value="ชื่อเฟสบุ๊ค เช่น somchai"/>	<input type="text"/>
* หมายเลขโทรศัพท์	* ระดับการศึกษาสูงสุด/ปัจจุบัน	
<input type="text" value="เช่น 0846911111"/>	<input type="text" value="เลือกระดับการศึกษา"/>	

ข้อมูลที่อยู่

* บ้านเลขที่	* หมู่	* ตรอก/ซอย	* ถนน
<input type="text"/>	<input type="text"/>	<input type="text"/>	<input type="text"/>
* จังหวัด	* อำเภอ	* ตำบล	* รหัสไปรษณีย์
<input type="text" value="เลือกจังหวัด"/>	<input type="text" value="เลือกอำเภอ"/>	<input type="text" value="เลือกตำบล"/>	<input type="text"/>

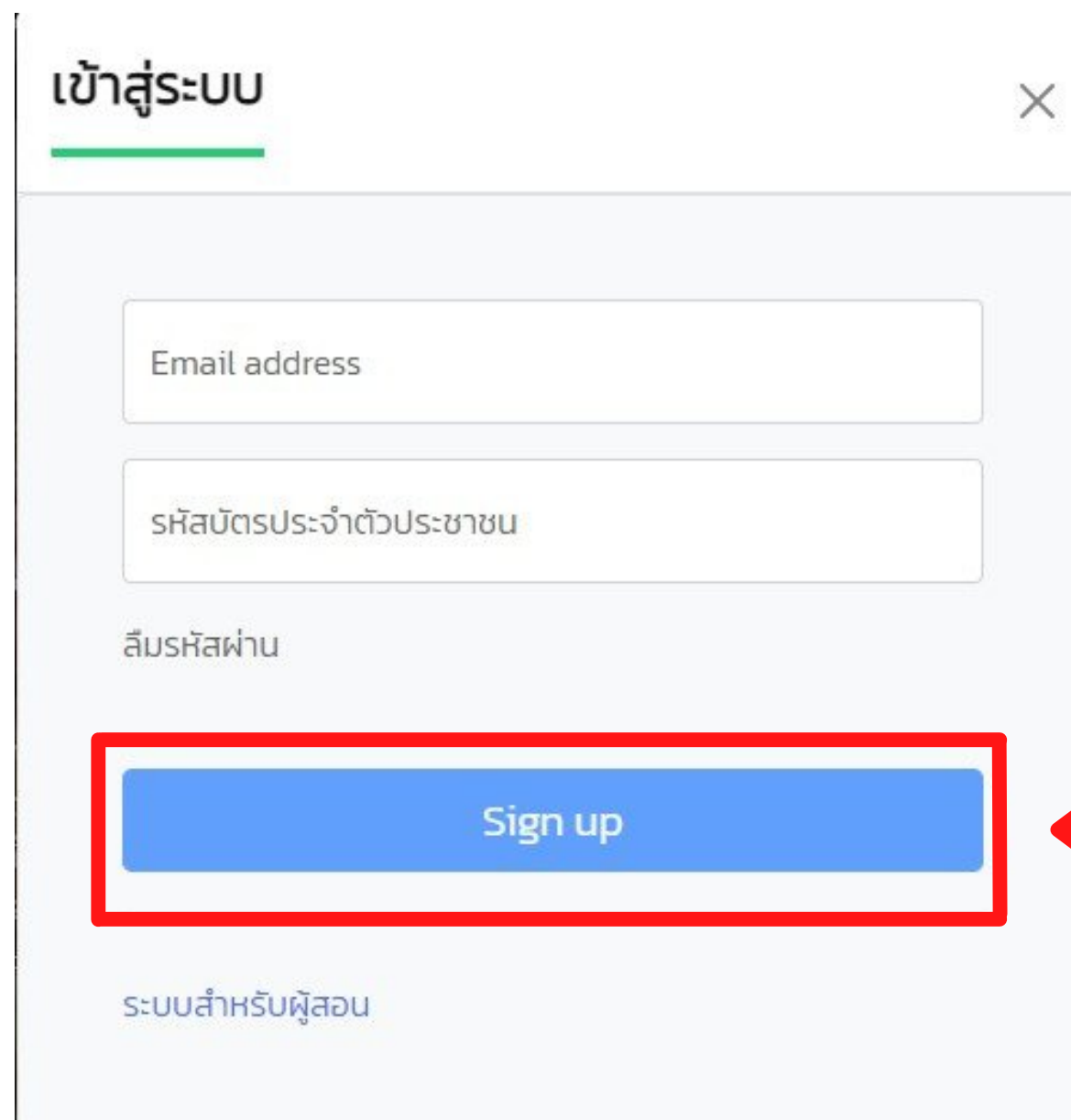
02: ขั้นตอนการเข้าสู่ระบบ

1. เมื่อทำการลงทะเบียนใช้งานสำเร็จแล้ว กดเมนู เข้าสู่ระบบ



02: ขั้นตอนการเข้าสู่ระบบ

1. จะปรากฏ Pop up หน้าเข้าสู่ระบบ
2. กรอก Email และ รหัสผ่านโดยเป็นเลขบัตรประชาชน
3. กดปุ่ม Sign Up



เข้าสู่ระบบ

Email address

รหัสบัตรประจำตัวประชาชน

ลืมรหัสผ่าน

Sign up

ระบบสำหรับผู้สอน

02: ขั้นตอนการเข้าสู่ระบบ

1. เมื่อเข้าสู่ระบบแล้วจะปรากฏข้อมูลผู้สมัครบนแถบเมนู ถือว่าเข้าสู่ระบบสำเร็จ

