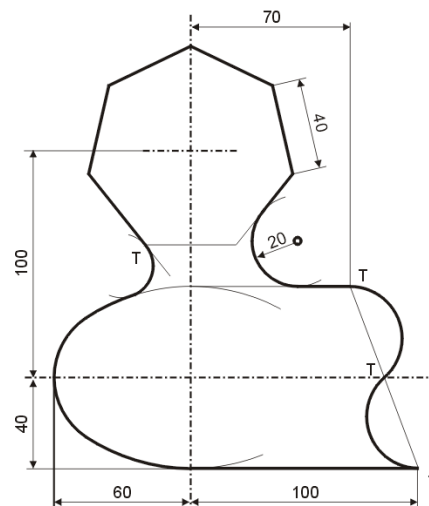


1. Construeix la figura següent formada per un heptàgon regular i diversos problemes de tangències, enllaços i oval.



Nom

Curs

Grup

Data



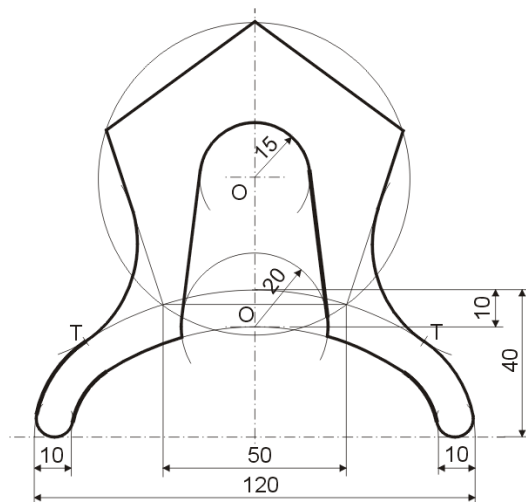
Tema 8 – Corbes tècniques i corbes còniques
Exercicis del llibre

Escala

1:1

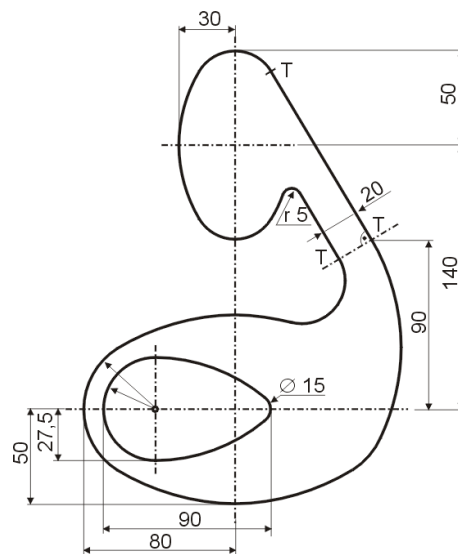
Puntuació

2. Dibuixa la figura del croquis, fent especial atenció a l'arrodoniment entre els dos ovals. El punt T sobre l'oval és el punt comú de tangència entre els dos arcs que formen l'oval i la circumferència tangent.



Nom	Curs	Grup	Data
DIBUIX TÈCNIC 1 Tema 8 – Corbes tècniques i corbes còniques Exercicis del llibre		Escala 1:1	Puntuació

3. Dibuixa la figura següent a escala 2:3. Està formada per ovals, ovoides i tangents als ovals. La tangent en l'oval superior és a la vegada la tangent dels dos arcs de circumferència i de la recta.



Nom

Curs

Grup

Data



Tema 8 – Corbes tècniques i corbes còniques
Exercicis del llibre

Escala

2:3

Puntuació