


# 웹프로그래밍 학기말과제

깃허브 주소 : [https://github.com/tjrbwls/web\\_pro](https://github.com/tjrbwls/web_pro)  
호스팅 주소 : [https://tjrbwls.github.io/web\\_pro/](https://tjrbwls.github.io/web_pro/)



# 목차

- 1 깃허브 업로드 본 소개
- 2 워드프레스 홈페이지 소개
- 3 출처



# Part 1,




깃허브 업로드 본 소개

# 깃허브 업로드 본 소개 (1 week)




Github Upload Introduction (1 week)




History for `web_pro` / 1week on `main`

Commits on Sep 19, 2023

**Update README.md**  
tjrbwls committed 3 months ago · ✓ 3 / 3 Verified cfc8d0e   

Commits on Sep 18, 2023

**Create README.md**  
tjrbwls committed 3 months ago · ✓ 3 / 3 Verified 98564e6   

**Add files via upload**  
tjrbwls committed 3 months ago · ✓ 3 / 3 Verified a1db696   

End of commit history for this file




# 깃허브 업로드 본 소개 (2 week)




Github Upload Introduction (2 week)

History for [web\\_pro](#) / 2week on [main](#)

Commits on Sep 19, 2023


**Update README.md**




 tjrbwls committed 3 months ago · ✓ 3 / 3

Verified 7c388ab   


Commits on Sep 18, 2023




**Create README.md**

 tjrbwls committed 3 months ago · ✓ 3 / 3

Verified 40389e1   

**Add files via upload**

 tjrbwls committed 3 months ago · ✓ 3 / 3

Verified 93b18a1   

End of commit history for this file




README.md

## p104 (openchallenge)

내가 만든 컴퓨터 기술 중 하나인 스마트폰에 대한 웹 페이지가 잘 나오는 것을 볼 수 있다.

## 스마트폰

스마트폰은 컴퓨터를 결합한 무선 휴대전화기이다. PC에서 실행되는 운영체제보다 작게 만든 모바일 운영체제를 탑재하여 인터넷 검색, 전자우편, 간단한 문서 편집, 카메라, 오디오 및 비디오 재생 등 PC의 기능을 거의 모두 갖추고 있다.

▶ 0:00 / 0:09   

## 목차



# 깃허브 업로드 본 소개 (3 week)

Github Upload Introduction (3 week)

History for `web_pro` / 3week on `main`

Commits on Sep 24, 2023

- Create README.MD  
tjrbwls committed 3 months ago ✓ 3 / 3 Verified 263baab
- Add files via upload  
tjrbwls committed 3 months ago ✓ 3 / 3 Verified 1337be3

End of commit history for this file

README.MD

p\_202 & survey4

## 스마트폰

스마트폰은 컴퓨터를 결합한 무선 휴대전화기이다. PC에서 실행되는 운영체제보다 작게 만든 모바일 운영체제를 탑재하여 인터넷 검색, 전자우편, 간단한 문서 편집, 카메라, 오디오 및 비디오 재생 등 PC의 기능을 거의 모두 갖추고 있다.

▶ 0:00 / 0:09













목차

# 깃허브 업로드 본 소개 (4 week)

Github Upload Introduction (4 week)

History for `web_pro` / `4week` on `main`

Commits on Sep 25, 2023

<b>Update README.MD</b> tjrbwls committed 3 months ago · ✓ 3 / 3	Verified 8db9177   <>
<b>Update README.MD</b> tjrbwls committed 3 months ago · ✗ 0 / 3	Verified bc009fb   <>
<b>Update README.MD</b> tjrbwls committed 3 months ago · ✓ 3 / 3	Verified f43943a   <>
<b>Update README.MD</b> tjrbwls committed 3 months ago · ✓ 3 / 3	Verified e445418   <>
<b>Create README.MD</b> tjrbwls committed 3 months ago · ✓ 3 / 3	Verified 5ed3101   <>
<b>Add files via upload</b> tjrbwls committed 3 months ago · ✗ 0 / 3	Verified 84436bd   <>

End of commit history for this file

README.MD

p303

이 페이지에는  
정수를 입력하세요

p307\_1\_1

마우스를 올려보세요

별 문자 출력하기

\*  
\*\*  
\*\*\*  
\*\*\*\*  
\*\*\*\*\*









이 페이지는 마우스를 올려보세요

# 깃허브 업로드 본 소개 (5 week)

Github Upload Introduction (5 week)

History for `web_pro` / 5week on `main`

Commits on Oct 26, 2023

<b>Update readme.md</b> tjrbwls committed 2 months ago · ✓ 3 / 3	Verified 62ebd3d   <>
<b>Update readme.md</b> tjrbwls committed 2 months ago · ✓ 3 / 3	Verified 119e84a   <>
<b>Create readme.md</b> tjrbwls committed 2 months ago · ✓ 3 / 3	Verified 2724645   <>
<b>Add files via upload</b> tjrbwls committed 2 months ago · ✓ 3 / 3	Verified 925b43d   <>

End of commit history for this file

readme.md

p380 (Open Challenge)

**갬블링 게임**

각 숫자를 클릭하면 0에서 2사이의 난수로 바뀝니다. 모두 같은 수가 나오면 승리합니다.

**1 1 1**

Success(click here to do again)

**갬블링 게임**

각 숫자를 클릭하면 0에서 2사이의 난수로 바뀝니다. 모두 같은 수가 나오면 승리합니다.



# + PHP 호스팅 사이트 소개

PHP Hosting Site Introduction

---



닷홈은 애니시큐어 주식회사에서 운영 중인 웹사이트 호스팅 사이트이며,  
웹 호스팅, 리눅스 호스팅, 웹 메일 등을 제공합니다.

---

# 깃허브 업로드 본 소개 (8 week)

Github Upload Introduction (8 week)

History for `web_pro` / 8week on `main`

All users

All time

Commits on Nov 12, 2023

Update readme.md

Verified

4e41da1

<>

tjrbwls committed last month · ✓ 3 / 3

Commits on Nov 11, 2023

Add files via upload

Verified

ef6a688

<>

tjrbwls committed last month

Update readme.md

Verified

959ae03

<>

tjrbwls committed last month · ✓ 3 / 3

Commits on Nov 7, 2023

readme.md

## 1. 동적 웹페이지와 정적 웹페이지의 차이를 설명하시오.

정적 웹페이지는 웹 서버에 이미 완성본으로 저장되어 있는 파일(html)을 전달하는 웹 페이지이며 한 요청에 관하여 모든 사용자가 같은 결과를 받고 사용자는 서버의 데이터가 변경되지 않는 한 고정된 웹페이지를 보게 되지만 동적 웹페이지는 서버에 있는 데이터를 스크립트에 의해 가공 처리하여 만들어진 html 문서를 전달하는 웹 페이지이며 요청에 관하여 사용자는 조건에 따라 다른 결과를 받고 사용자는 상황, 시간, 요청 등에 따라 달라지는 웹 페이지를 보게 됩니다.

## 2. PHP에 설치된 모듈(20개)은 어떤 것이 있는지 조사하시오.

PHP에 설치된 모듈은 bcmath, dba, filter, imap, mcrypt, pcntl, pdo\_odbc, readline, snmp, sysvsem, xmlrpc, bz2, dom, ftp, interbase, mysqli, pcre, pdo\_pgsql, recode, soap 등이 있습니다.

## 3. PHP에서 사용되는 스크립트 엔진에 대해 기술하시오.

PHP에서 사용되는 스크립트 엔진은 젠드엔진이며 젠드엔진은 매우 최적화된 모듈 백엔드로서 C로 개발되었으며 최초로 PHP 밖의 애플리케이션에 사용할 수 있었으며 젠드 엔진은 메모리 및 리소스 관리, 그리고 PHP 언어의 기타 표준 서비스를 제공합니다.

웹 서버와 연결하는 방법, 웹 서버와 연결하는 방법, 웹 서버와 연결하는 방법, 웹 서버와 연결하는 방법, 웹 서버와 연결하는 방법

# 깃허브 업로드 본 소개 (9 week)

Github Upload Introduction (9 week)

History for <code>web_pro</code> / 9week on <code>main</code>		All users	All time
Commits on Nov 19, 2023			
Update readme.md	Verified 57caa82		
tjrbwls committed 3 weeks ago ✓ 3 / 3			
Update 5.php	Verified 6511070		
tjrbwls committed 3 weeks ago ✓ 3 / 3			
Update 4.php	Verified 250414a		
tjrbwls committed 3 weeks ago ✗ 0 / 3			
Update 3.php	Verified af855f5		
tjrbwls committed 3 weeks ago ✗ 0 / 3			
Update 2.php	Verified 38eb5ea		
tjrbwls committed 3 weeks ago ✗ 0 / 3			
Commits on Nov 18, 2023			

readme.md

문제 업로드 주소

[문제 1번~5번](#)







# 깃허브 업로드 본 소개 (10 week)

Github Upload Introduction (10 week)





History for `web_pro / login` on `main` 🔍 All users 📅 All time

🔗 Commits on Nov 20, 2023

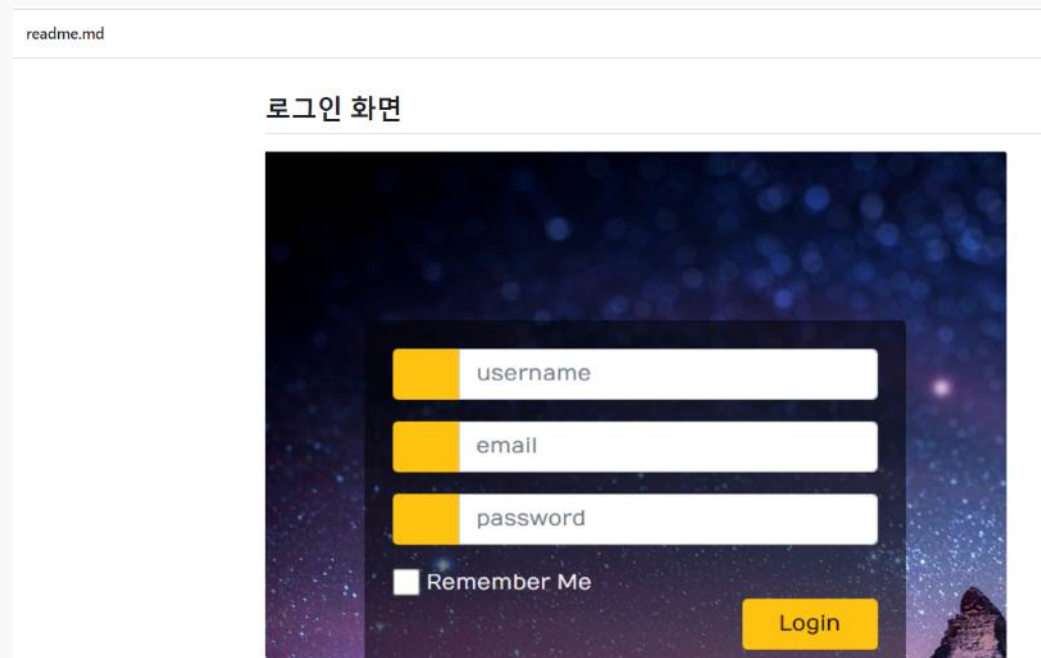
**Create readme.md**

 tjrbwls committed 2 weeks ago · ✓ 3 / 3 Verified 8aa759c   

**Add files via upload**

 tjrbwls committed 2 weeks ago · ✓ 3 / 3 Verified 90c3374   

🔗 End of commit history for this file



# 깃허브 업로드 본 소개 (11 week)

Github Upload Introduction (11 week)

History for [web\\_pro](#) / 11week on [main](#)

Commits on Nov 27, 2023

<b>Update readme.md</b> tjrbwls committed last week · ✓ 3 / 3	Verified 35cc2f4
<b>Add files via upload</b> tjrbwls committed last week · ✓ 3 / 3	Verified 821fa7b
<b>Create readme.md</b> tjrbwls committed last week · ✗ 0 / 3	Verified 2e5d321

End of commit history for this file

readme.md

로그인 화면 (첫 화면)

### Register

**Username**

**Email**

**Password**

**Confirm password**

[Register](#)

# Part 2,

워드프레스 홈페이지 소개



# 워드프레스 홈페이지 소개 (메인 페이지)

Introduction WordPress website

- 주제 : 교양수업이나 전공수업에서 들은 내용을 요약해 저장해두는 공간

## TJRBWLS의 공책

내용요약, 깃허브

## TJRBWLS의 공책



# 워드프레스 홈페이지 소개 (부가 기능)

Introduction WordPress website

검색

검  
색

글을 검색 가능하게 해줍니다

## 최신 글

안녕하세요!

사이트의 최신 글을 보여줍니다

## 최신 댓글

안녕하세요!의 워드프레스 댓글 관  
리 도구

사이트의 최신 댓글을 보여줍니다

## 보관함

2023년 11월

글을 저장하지 못하고 종료하였을 경우  
보관함에 글을 보관하여 줍니다

## 카테고리

미분류

과목 1

과목 2

글을 카테고리 별로 분류,저장  
할 수 있습니다

로그아웃

사용자를 로그아웃 시켜 줍니다

# Part 3,

출 처



# 출처

- <https://webpus.com/how-to-make-a-website>
- <https://www.hosting.kr>
- <https://www.miricanvas.com>
- <https://www.youtube.com/@user-tn4tp1md1h>
- <http://tjrbwls0610.mycafe24.com>



감사합니다

제 점수는 40점 입니다. 왜냐하면  
각 주차 과제와 README 파일을 제시한 내에 제출(25점)+  
워드프레스 홈페이지를 만들었으나 미숙한 점 존재(15점)  
이기 때문입니다.