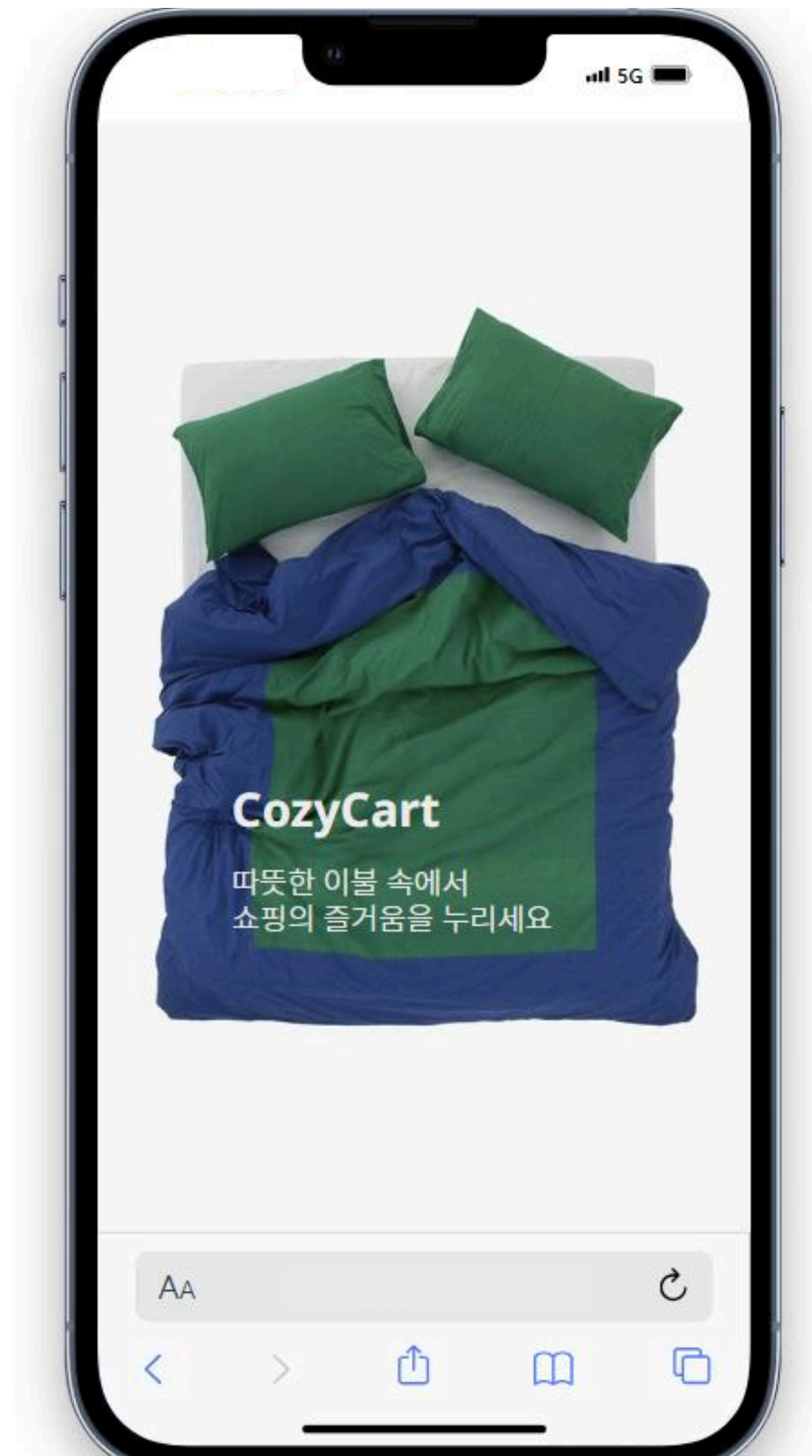


Mobile Web

CozyCart 모바일 웹 기획서



Font Size	h1	28px	안녕하세요
	h2	22px	안녕하세요
	h3	18px	안녕하세요
	본문	14px	안녕하세요

Font Family & Weight

노토산스(한글), Light 400
Roboto(English), Light 300

Color

#1A4173

#194973

#027353

#025940

#F2F2F2

Text Color

#333333

#555555

#777777

#999999

#EEEEEE

Grid & Padding

Content
padding

375px

20px

Local styles

Text styles

Ag 노토산스 · 14/Auto

Ag 로보토 · 14/Auto

Color styles

#1A4173

#194973

#027353

#025940

#F2F2F2

#333333

#555555

#777777

#999999

#EEEEEE

#D9D9D9

스타일 가이드 작성

시작하기 전에 미리 사용할 폰트와 폰트 사이즈 지정 후 저장
브랜드에 맞는 대표 컬러를 추출하여 저장
자주 사용하는 텍스트 컬러 저장함

페이지 구성 -Page UI Design

Mobile Web - Page UI Design

Mobile Web - 스타일가이드, 컴포넌트

Mobile Web - 개별페이지

01-Preloadng



02-Login



03-Resister



04-Main



05-Product D...



06-Category



07-Search



08-MyPage



09-Cart



페이지 구성 -스타일가이드, 컴포넌트

Mobile Web - Page UI Design

Mobile Web - 스타일가이드, 컴포넌트

Mobile Web - 개별페이지

스타일 가이드

Style Guide

Font Size	h1	28px	안녕하세요
	h2	22px	안녕하세요
	h3	18px	안녕하세요
	본문	14px	안녕하세요

Font Family & Weight	노토산스(한글)	Light 400
	Roboto(English)	Light 300

Color	#1A4173	#194973	#027353
	#025940	#F2F2F2	

Text Color	#333333	#555555	#777777
	#999999	#EEEEEE	

Grid & Padding	Content	375px
	padding	20px

컴포넌트 - Form

이메일 입력

이메일 입력

검색(4개)

square panel

과마복 & 미개코스터 SET

★★★★☆

28,000원 20%

22,400원

multicell

Happy Cat Shot Glass (white)

12,000원

10,200원

무료 배송

1

컴포넌트 - Button

로그인

☰

🔍

🏠

👤

🛒

컴포넌트 - ICON

<

CozyCart

>

<

CozyCart


>

★★★★☆

아이디 입력

이메일 입력

년도(4자)



square pand
괴마옥 & 이끼코스터 SET

★★★★☆

28,000원 20%

22,400원



multokki

Happy Cat Shot Glass (white)

12,000원

10,200원 쿠폰 적용가

쿠폰받기



Happy Cat Shot Glass
(white)

11,760원

1



CozyCart

로그인 후 이용하여 다양한 혜택을 만나보세요

아이디 입력

비밀번호 입력


☒ 자동 로그인

아이디/비밀번호 찾기

로그인

아직 회원이 아니신가요? [회원가입](#)

SNS 계정으로 간편 로그인



카테고리

검색

홈

나의정보

장바구니



CozyCart



CozyCart



★★★★☆

로그인



카테고리

검색

홈

나의정보

장바구니

컴포넌트

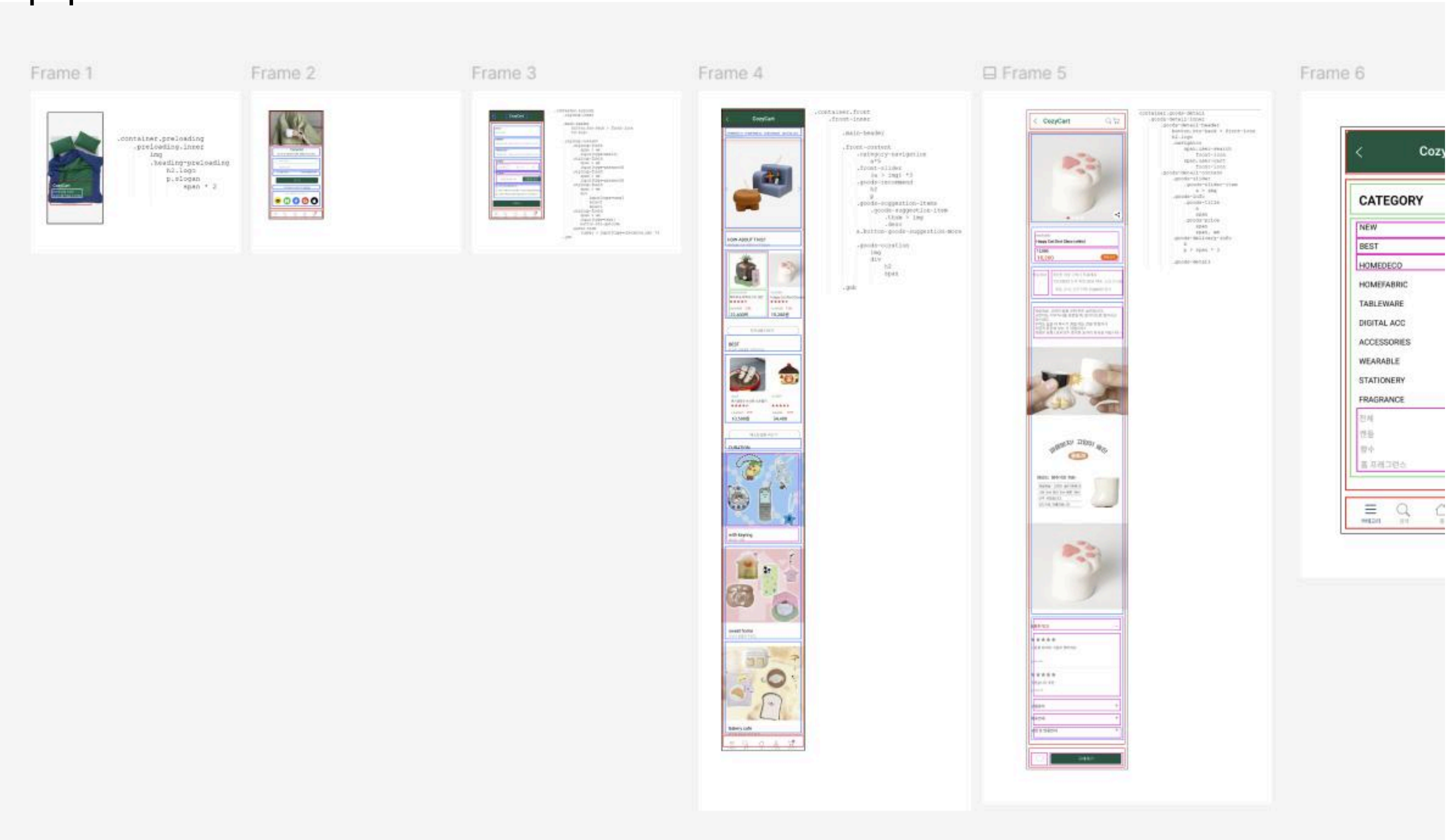
중복되는 컴포넌트는 반복작업을 최소화 하기 위해
따로 저장해준 뒤 가져와서 사용하였다.
필요시 수정하여 사용함

페이지 구성 - 개별페이지

Mobile Web - Page UI Design

Mobile Web - 스타일가이드, 컴포넌트

Mobile Web - 개별페이지



웹페이지 코딩 전 구조 잡기

페이지 구성 -개별페이지



```
.container.signup
  .signup-inner

    .main-header
      button.btn-back > front-icon
      h2.logo

    .signup-content
      .signup-field
        span > em
        input[type=email]
      .signup-field
        span > em
        input[type=password]
      .signup-field
        span > em
        input[type=password]
      .signup-field
        span > em
        div
          input[type=text]
          select
          select
      .signup-field
        span > em
        input[type=text]
        button.btn-getcode
      .agree-term
        (label > input[type=checkbox],em) *3

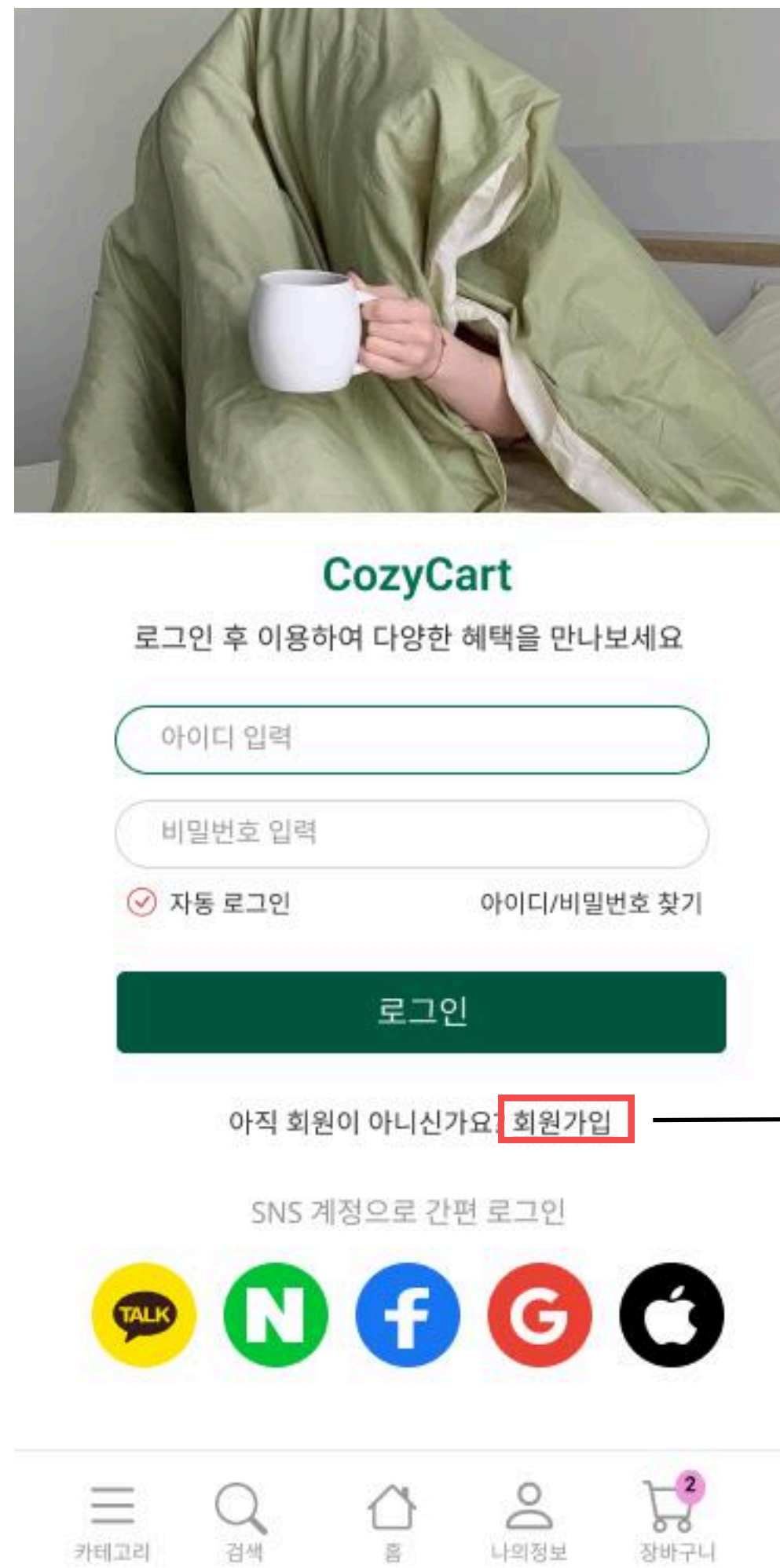
.gnb
```

코드를 짜기 시작하기 전에
미리 만들어둔 UI를 보며
클래스 구조를 잡아주어
실수를 줄이고 시간을 절약하였다.

페이지 설명



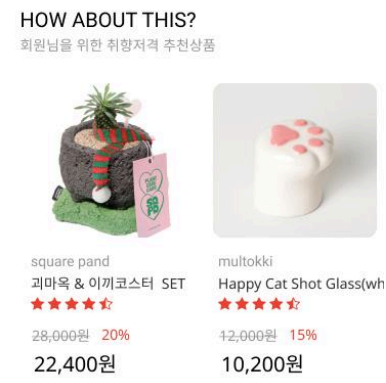
Preloading



Signin



Signup



추천상품 더보기

BEST
최고의 상품들만 모아놨어요



베스트상품 더보기

NEW

박진박진한 최신상품



CURATION



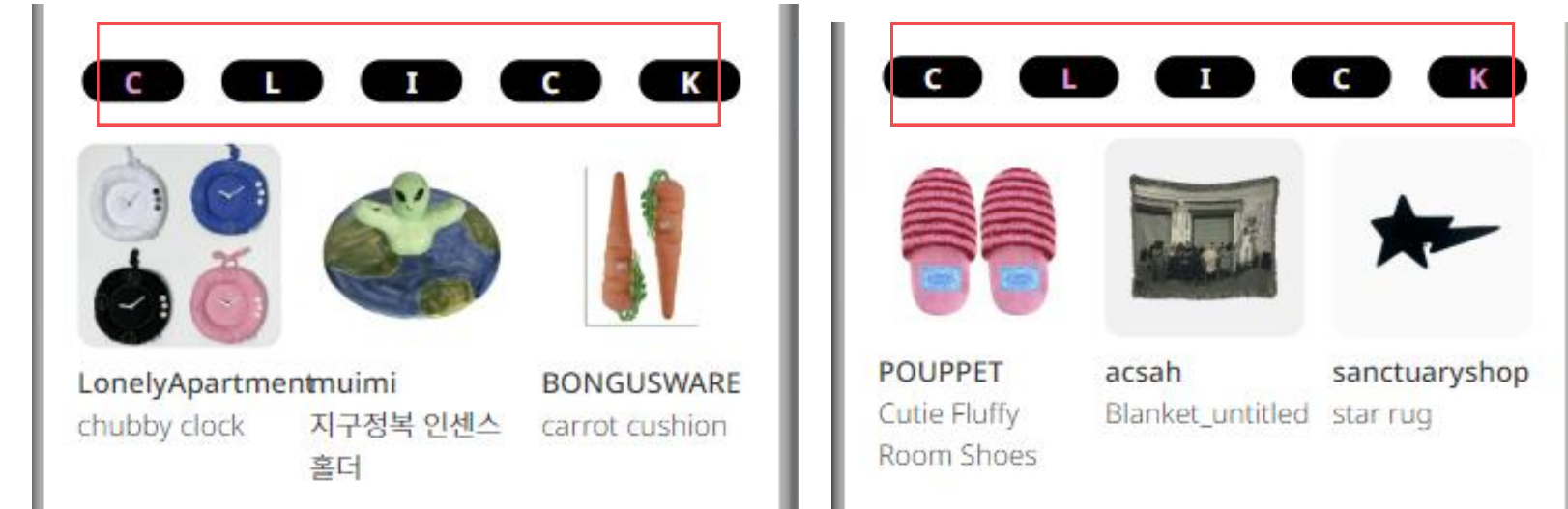
with keyring
함께해, 키링



Main

```
/* Main slider */
$('.main-slider').slick({
  slidesToShow: 1,
  arrows: true,
  autoplay: true,
  autoplaySpeed: 3000,
});
$('.curation-slider').slick({
  slidesToShow: 1,
  arrows: true,
});
$('.recommend-items').slick({
  slidesToShow: 4,
  slidesToScroll: 2,
});
```

버튼 클릭 시 상품 변경



```
<input
  type="radio"
  name="live-best-tabmenu"
  id="live-best-tab1"
  checked
/>
```

```
<div class="live-best-tab-btn">
  <label for="live-best-tab1">C</label>
  <label for="live-best-tab2">L</label>
  <label for="live-best-tab3">I</label>
  <label for="live-best-tab4">C</label>
  <label for="live-best-tab2">K</label>
</div>
```

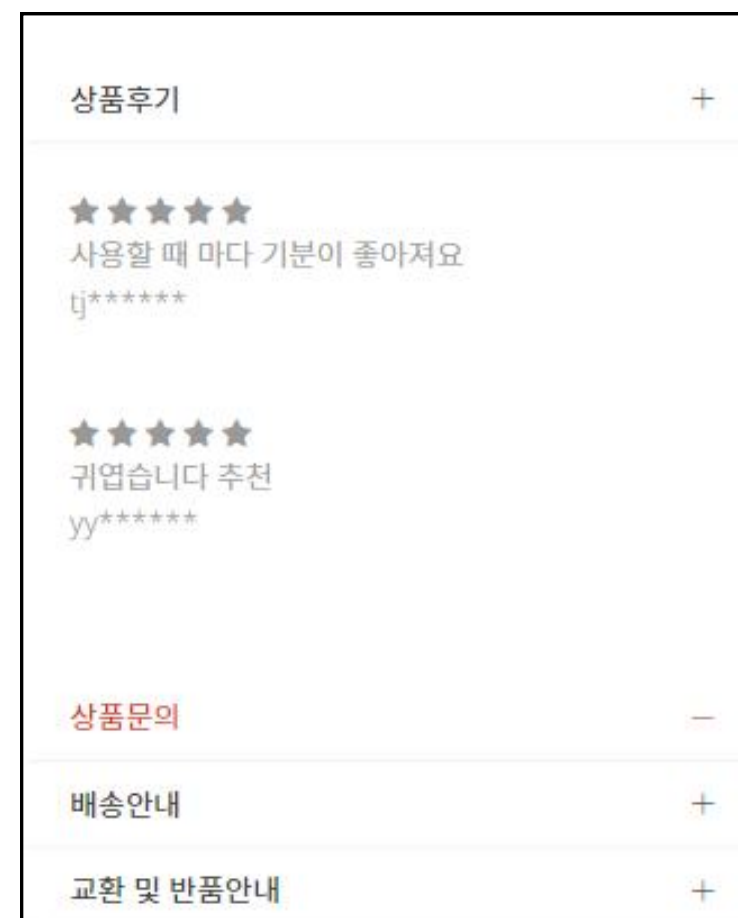
```
<div class="live-best-tabs">
  <div class="live-best-tab tab1">...
  </div>
  <div class="live-best-tab tab2">...
  </div>
  <div class="live-best-tab tab3">...
  </div>
  <div class="live-best-tab tab4">...
  </div>
</div>
```

라디오 버튼을 사용하여
같은 번호의 클래스 탭메뉴가
화면에 뜨게 함



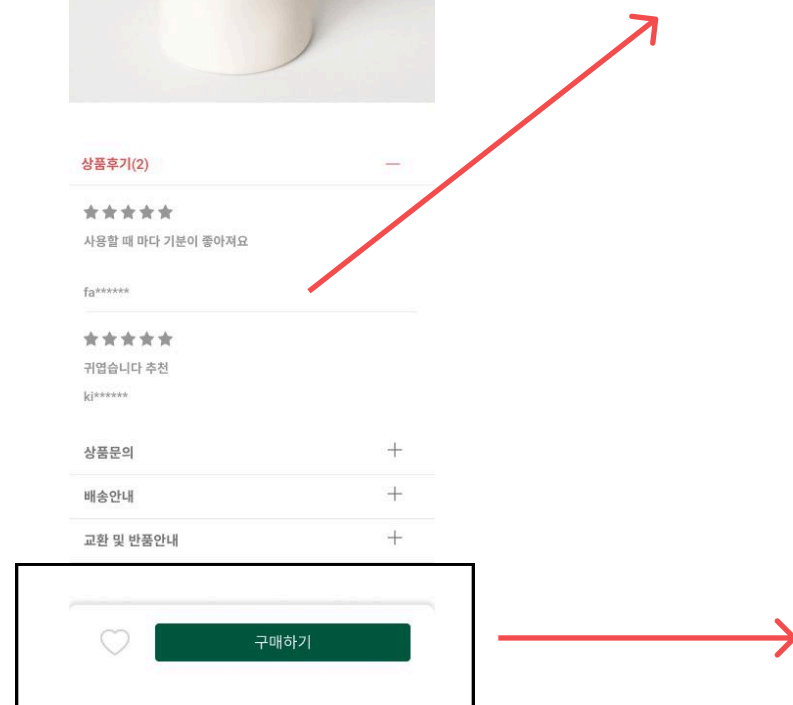
제품 이미지 슬라이드

```
/* Detail slider */
$('.goods-slider').slick({
  slidesToShow: 1,
  dots: true,
  arrows: false,
  autoplay: false,
});
```



기본 상품후기 내용이 보이도록,
제목 클래스를 누르면 아래 내용 클래스가 열리고 닫히게 함

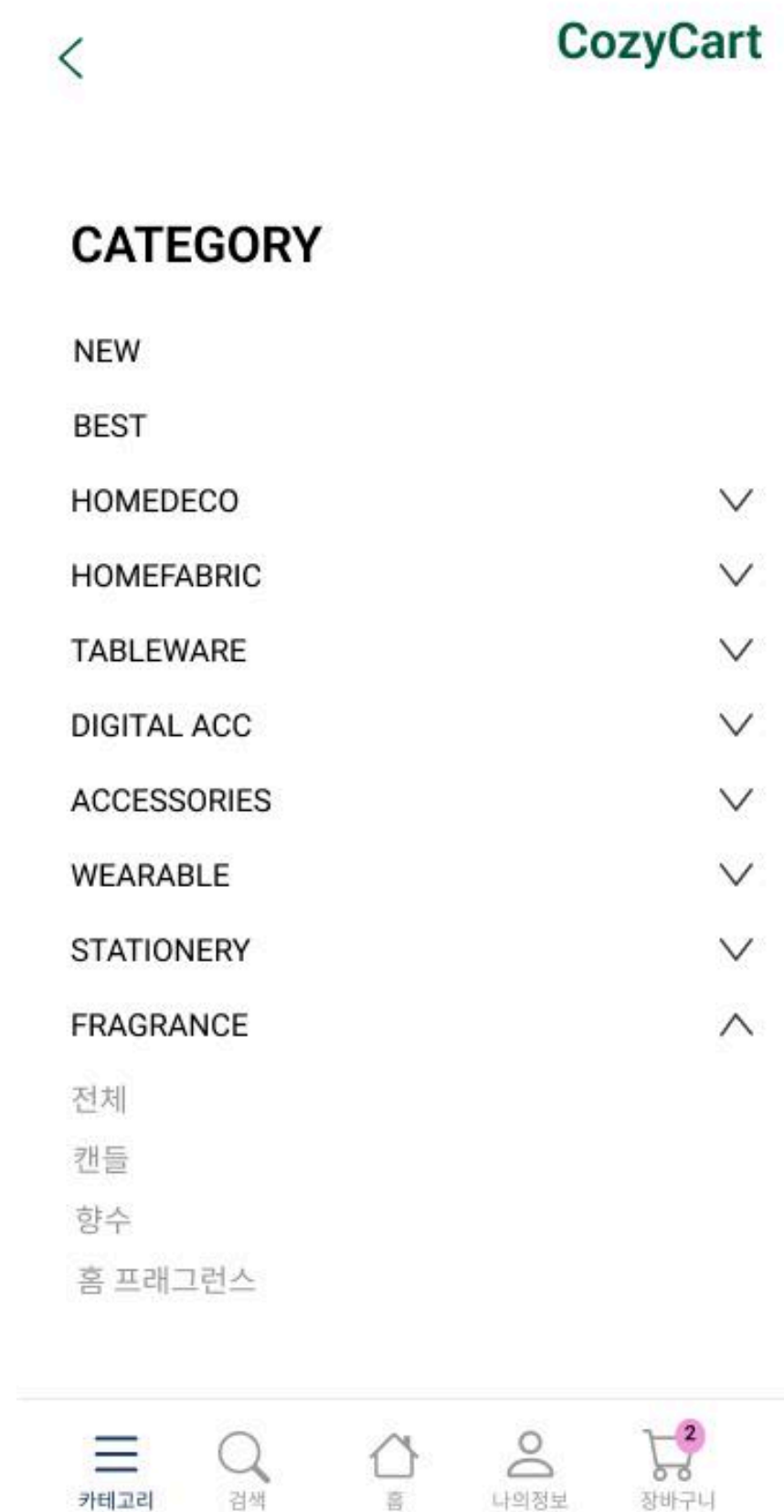
```
/* goods-review-accordion */
$('.goods-review-accordion .detail').eq(0).show();
$('.goods-review-accordion .title').click(function () {
  $(this).next().toggle();
  $(this).addClass('active');
  $(this).siblings('.goods-review-accordion .title').removeClass('active');
});
```



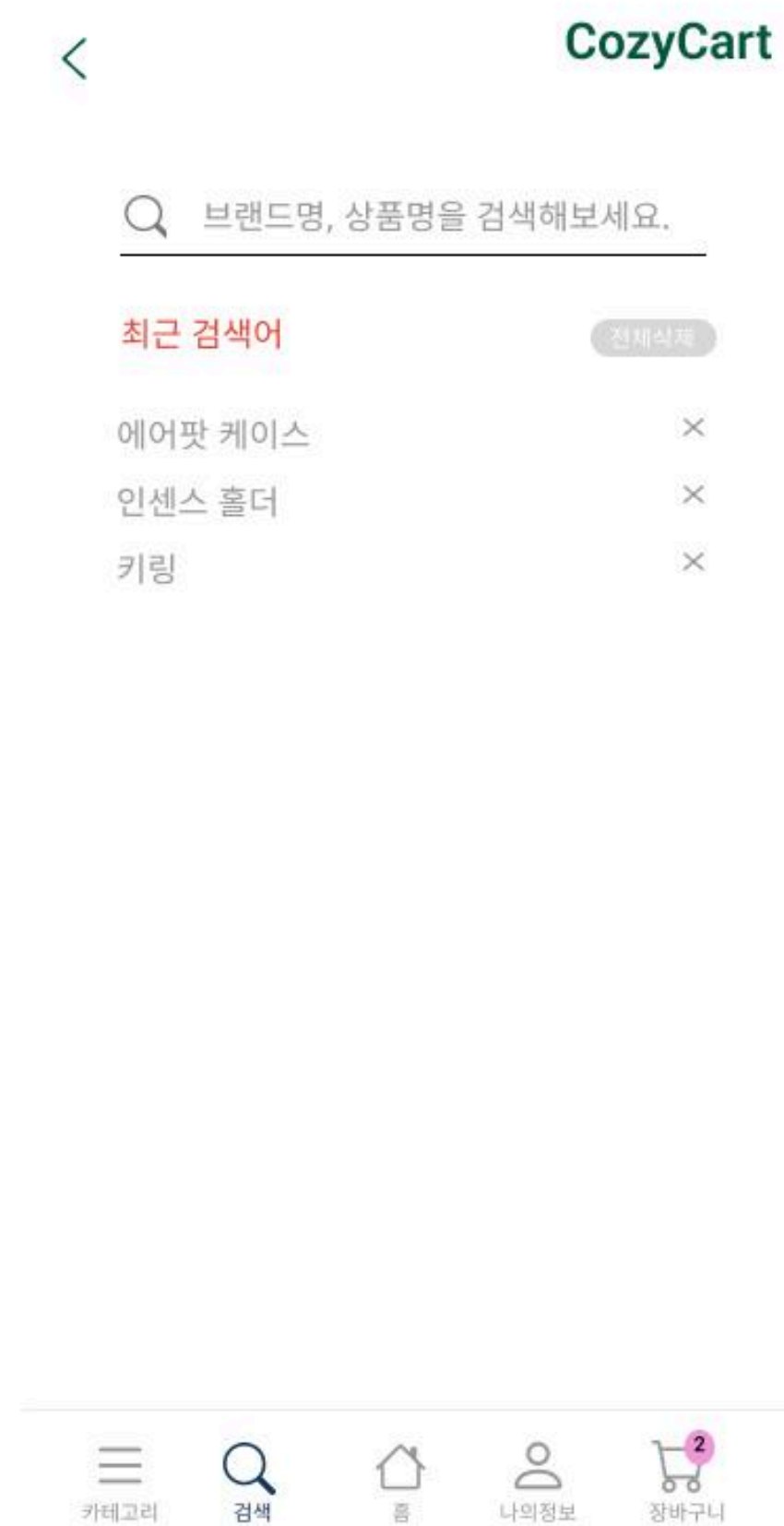
Detail



구매하기 버튼 클릭 시
상세 구매하기 페이지가 뜨게 함
뒷 배경화면 클릭 또는 아래 아
이콘 클릭 시 페이지가 숨겨지도
록 함



Category



Search

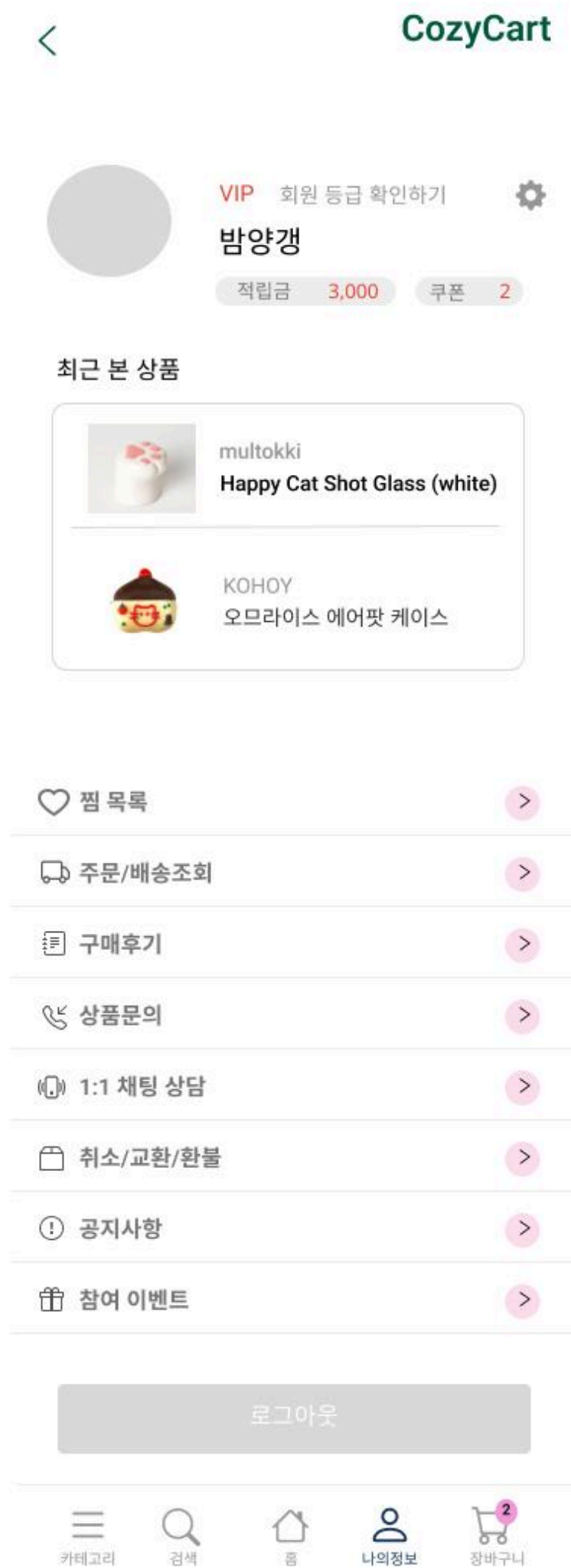
```
/* Category accordion */
$('.category-accordion .title').click(function () {
  $(this).next().stop().slideDown();
  $(this).siblings('.category-accordion .title').next().stop().slideUp();
});
```

카테고리 항목을 누르면
아래로 슬라이드 되게 함
다음 항목을 누르면
펼쳐져 있던 슬라이드는 올라가도록 함

```
/* Search recent */
$('.search-recent .btn-all-clear').click(function () {
  $('.search-recent .items').hide();
});

$('.search-recent .btn-clear').click(function () {
  $(this).parent().slideUp(150);
});
```

최근 검색어 전체삭제, 개별삭제 기능



Mypage

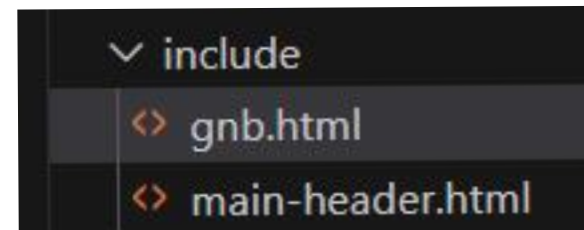
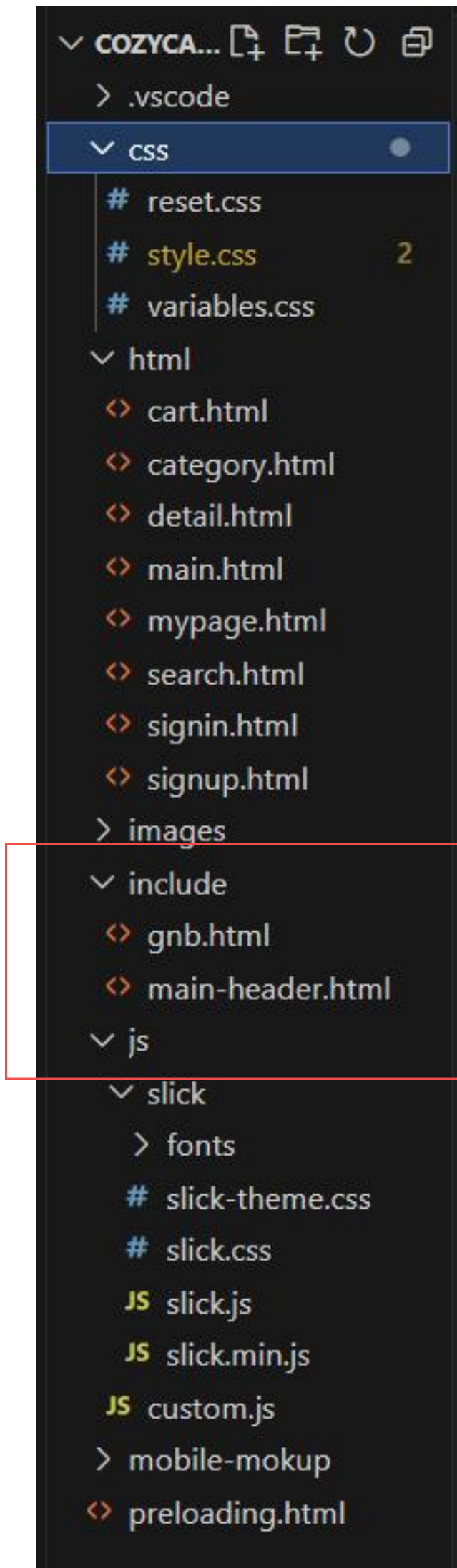


Cart

```
/* Cart */
$('.cart-btn-clear').click(function () {
  $(this).hide();
});
$('.cart-btn-clear').click(function () {
  $(this).next().hide();
});
```

장바구니 상품 삭제 아이콘 클릭 시
관련 상품이 삭제되게 함

페이지 구조



중복되는 클래스는
include페이지에 넣어두고
반복작업을 없애 사용함



```
<div class="gnb">
  <a href="/html/category.html"
    ><i class="bi bi-list"></i> <span>카테고리</span></a>
  <a href="/html/search.html"><i class="bi bi-search"></i> <span>검색</span></a>
  <a href="/html/main.html"><i class="bi bi-house"></i> <span>홈</span></a>
  <a href="/html/mypage.html"
    ><i class="bi bi-person"></i> <span>나의정보</span></a>
  <a href="/html/cart.html"
    ><i class="bi bi-cart"><span class="count">2</span></i>
    ><span>장바구니</span></a>
</div>
```

```
<!-- Main-header include-->
<div class="main-header-include"></div>
<!-- Main-header include-->
```