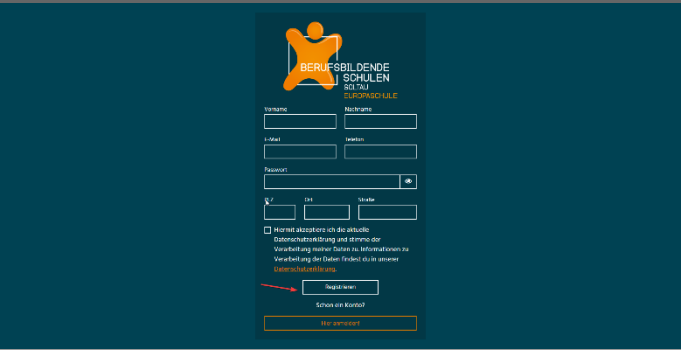
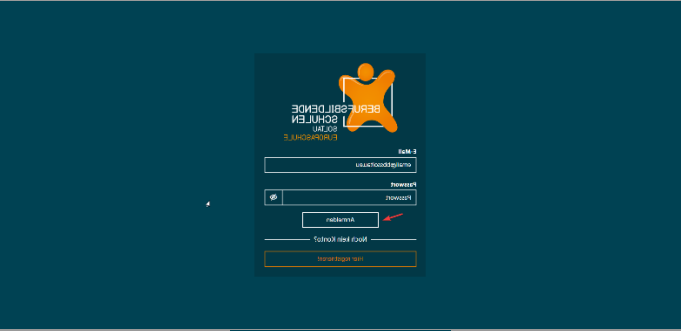


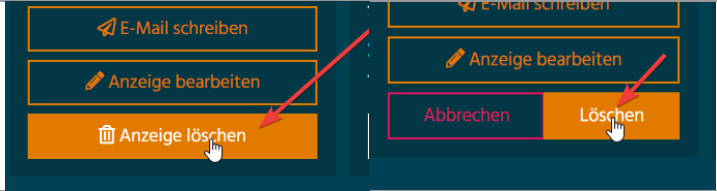

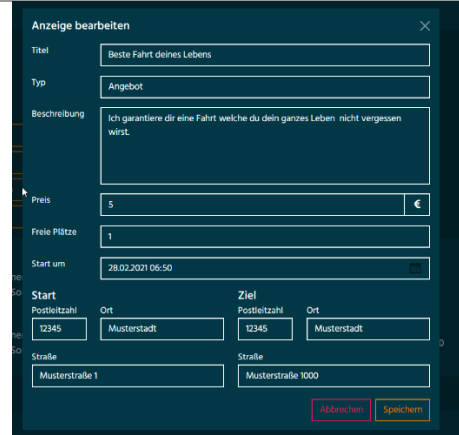
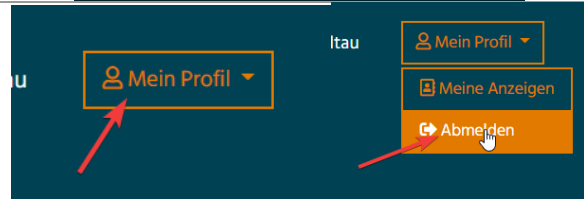
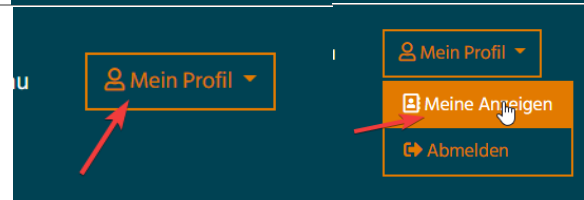
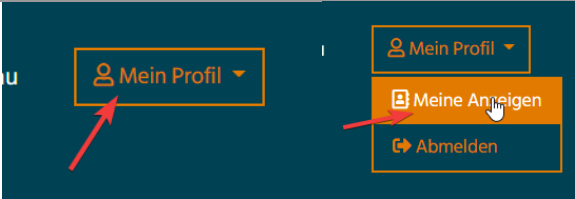
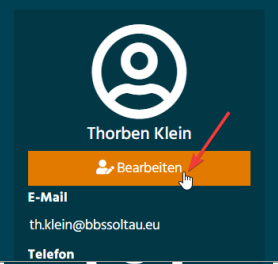


Bedienungsanleitung

	Schritt	Beschreibung	Bild
Registrieren	1	Webseite zum Registrieren unter der Adresse https://domain/Registrieren aufrufen.	
	2	Formular ausfüllen und anschließend auf Registrieren klicken. Sollte alles richtig ausgefüllt worden sein wirst du nun weitergeleitet.	
Anmelden	1	Webseite zum Anmelden unter der Adresse https://domain/Anmelden aufrufen.	
	2	E-Mail Adresse sowie Passwort eintragen und anschließend auf anmelden klicken. Sollten deine Anmeldedaten korrekt sein wirst du automatisch weitergeleitet.	
Anzeigen filtern	1	Nachdem du dich angemeldet hast kannst du einfach Anzeigen nach Namen und dem Typ filtern. Dafür musst du lediglich einen Titel eingeben sowie den Typ nach dem gefiltert werden soll.	

Anzeigen sortieren	1	Du kannst Anzeigen nach Erstelldatum, Preis sowie Anzahl der Sitzen sortieren. Dafür lediglich auf den Knopf drücken und die gewählte Option anklicken.	
Anzeige anzeigen	1	Hier kannst du sämtliche Informationen über die Anzeige finden. Zudem hast du die möglich hier kontakt zu dem Ersteller der Anzeige aufzunehmen	
Anzeige erstellen	1	Wenn du im Hauptmenü bist klicke auf den Knopf Anzeige erstellen welcher dich zum Formular bringt mit welchem du eine neue Anzeige erstellen kannst.	
	2	Hier kannst du alle Informationen zur Anzeige welche du aufgeben willst angeben und diese am Ende veröffentlichen solltest du alle Angaben getätigt haben. (Angaben können nach dem erstel)	

Anzeige löschen	1	Du kannst Anzeigen löschen wenn du dir diese Anzeigen lässt und die Anzeige von dir erstellt wurde. Dafür musst du einfach auf den Knopf Anzeige löschen klicken und dies anschließend bestätigt.	
Anzeige bearbeiten	1	Du kannst deine Anzeige bearbeiten wenn du deine Anzeige aufgerufen hast und dort auf Anzeige bearbeiten	
	2	Es öffnet sich ein Modal bei welchem du die Angaben von der Anzeige bearbeiten kannst und diese anschließend speichern kannst.	
Abmelden	1	Du kannst dich abmelden indem du auf den Knopf Mein Profil klickst und anschließend die Option Abmelden anklickst.	
Profil anzeigen	1	Du kannst dein Profil aufrufen und alle deine Anzeigen sehen indem du den Knopf Mein Profil anklickst und anschließend die Option Meine Anzeigen anklickst.	

Profil bearbeiten	1	Zuerst musst du dein Profil aufrufen und dort Bearbeiten anklicken.	
	2	Anschließend kannst du Telefonnummer und Passwort ändern. Solltest du beim Passwort nichts eintragen wird das aktuelle Passwort beibehalten.	
	3	Änderungen bestätigst du mich Speichern.	