

TESOL 国际英语教师资格证书

--注册缴费、线上学习、线下考试、获取证书流程

为保障学员账号顺利开通，推荐使用[谷歌](#)、[火狐](#)或[IE](#)浏览器进行操作



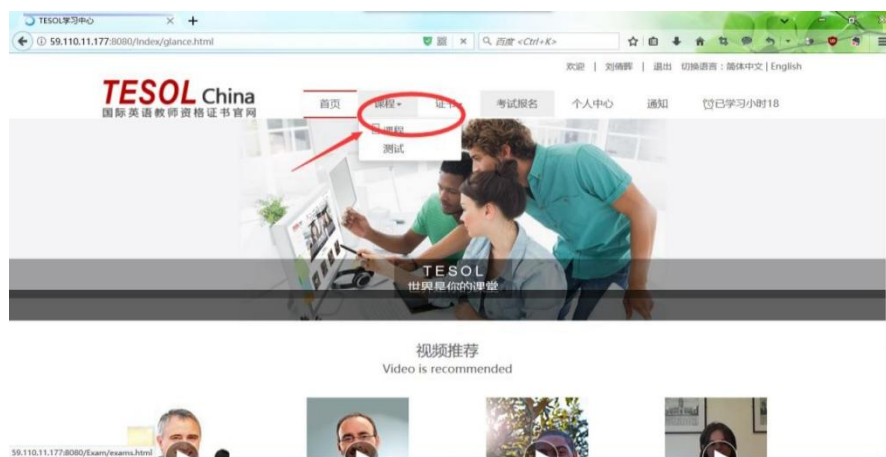
一、缴费购买账号

二、学习

1. 登录官网 www.tesolchina.cn，点击右上角“学习中心”



2. 登陆学习中心后，点击“课程”栏目，下拉框选择“课程”开始学习(首次登录学习需将个人信息补充完整);



请填写您的真实姓名

Age

性别 ☐ 男 ☐ 女

证件号

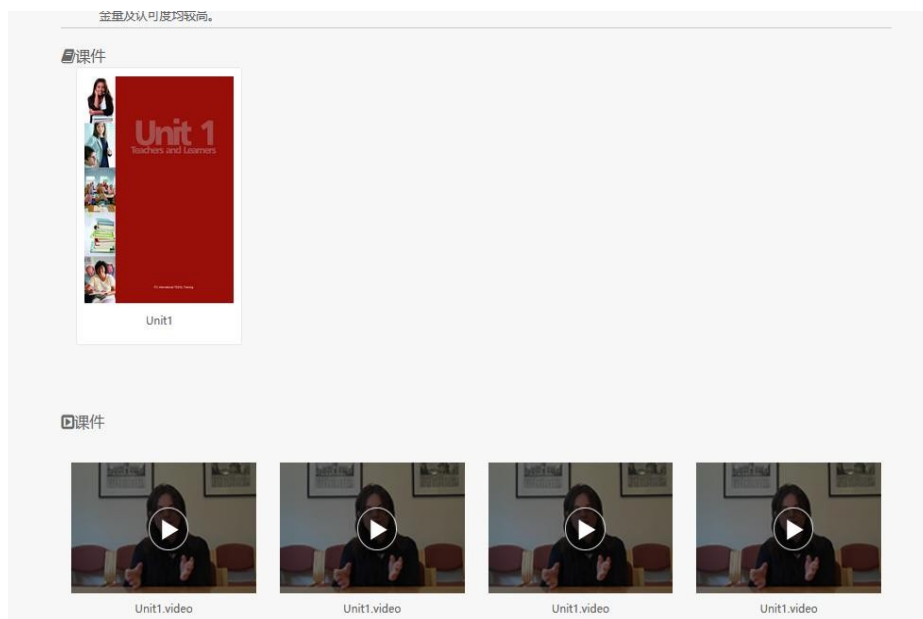
更改照片 未选择任何文件

邮箱

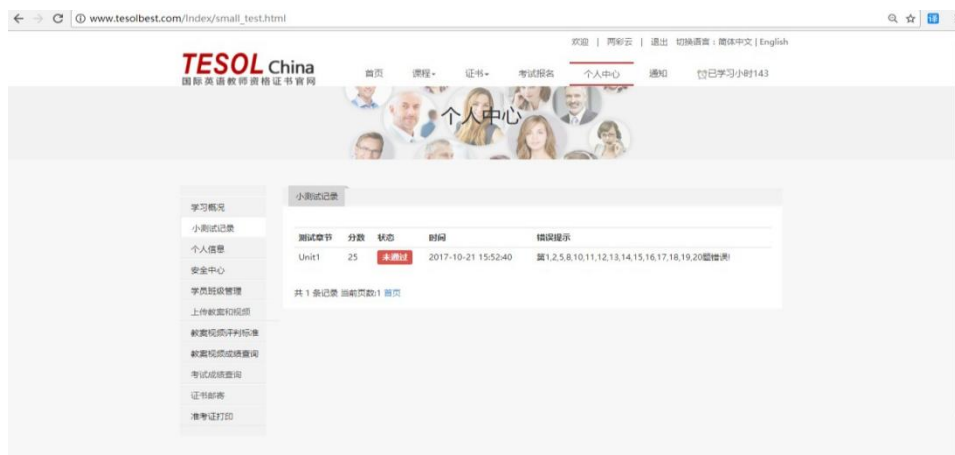
手机号

- 整个课程共有 20 个单元，学习完一个单元并完成该单元测试后方可看到下一个单元的内容。首次登陆的学员可点击“Unit 1”图标开始学习。



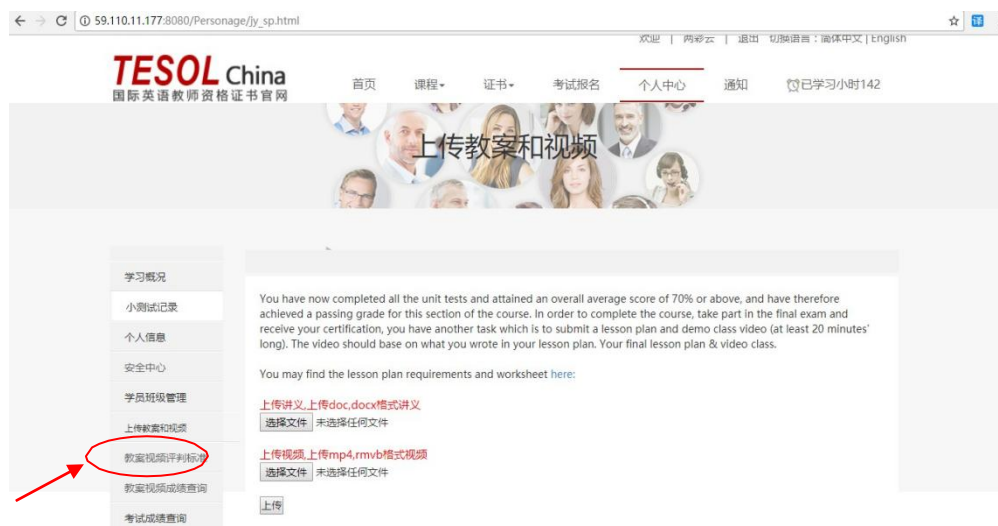


- 学习完一个单元的内容后，选择“课程”标签里面的“测试”，完成单元测验；正确率达到 70%以上方可顺利通过，进入下一单元的学习。



三、提交作业

完成所有 20 单元的学习及测试后，点击“个人中心”标签，在左侧菜单栏中选择“上传教案和视频”，根据要求分别上传准备好的讲义文档和试讲视频文件。

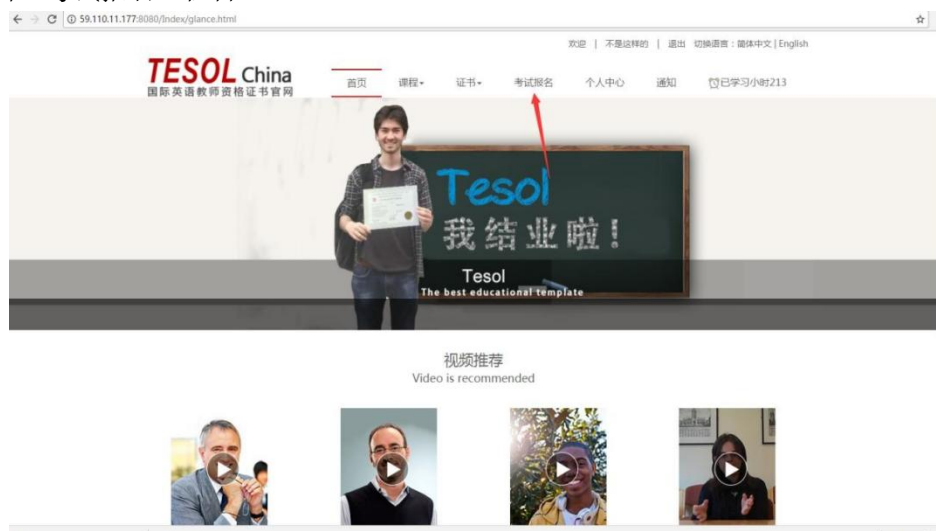


四、考试报名

1. 考试报名

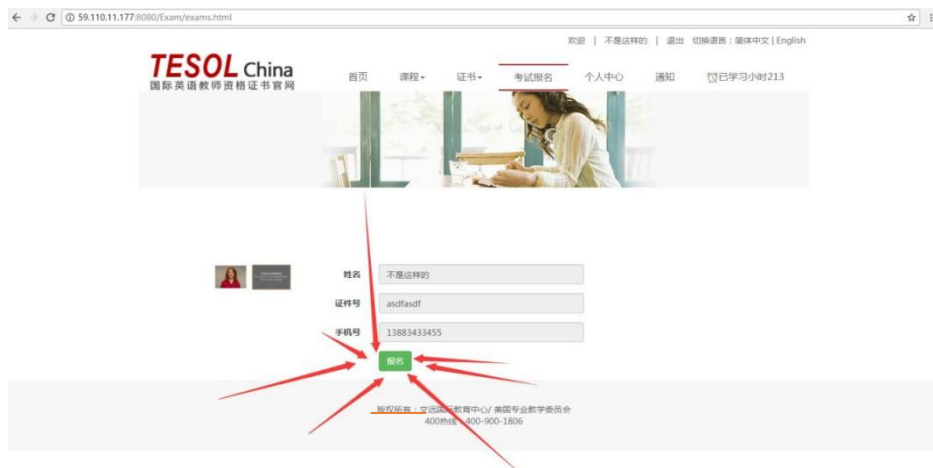
第一步：网站登录

- 登陆 TESOL 学习中心：<http://59.110.11.177:8080/>
- 点击“考试报名”栏目



第二步:确认信息

- 本页面中所有的个人信息自动生成，只能在“个人中心”进行修改。
- 确认信息无误后，点击“报名”按钮提交考试申请。
- 具体考试日期由 TESOL 考试中心统一安排公布。



第三步：打印准考证

- 考试前三天即可登陆网站个人中心打印准考证。

2. 参加考试

- 按准考证上的说明于指定时间及地点参加统一考试。

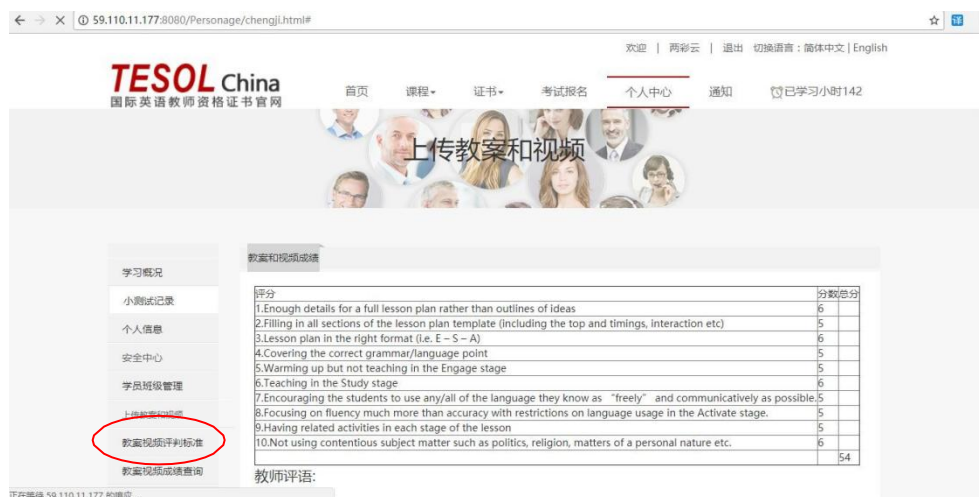
五、成绩查询

总成绩（满分 100 分） = 作业成绩（满分 60 分） + 考试成绩（满分 40 分）
总成绩超过 60 分即为通过。

备注:试讲教案&视频与线下考试任何一个项目得分低于该项满分的60%则为不通过。

1. 作业成绩查询

在上传讲义和试讲视频的五个工作日后，即可通过“个人中心”栏目中的“教案视频成绩查询”查看作业成绩。



2. 考试成绩查询

考试结束十个工作日后，可在“个人中心”栏目的“考试成绩查询”中查询考试结果。



六、证书领取

通过考核的学员可于成绩公布起二十五个工作日后到考点领取纸质证书，同时可在官网（www.tesolchina.cn）查询。



证书样本

