

2023년 4분기 경영실적

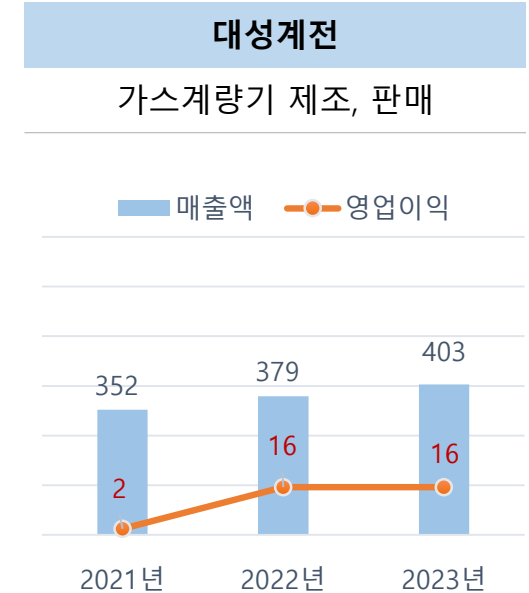
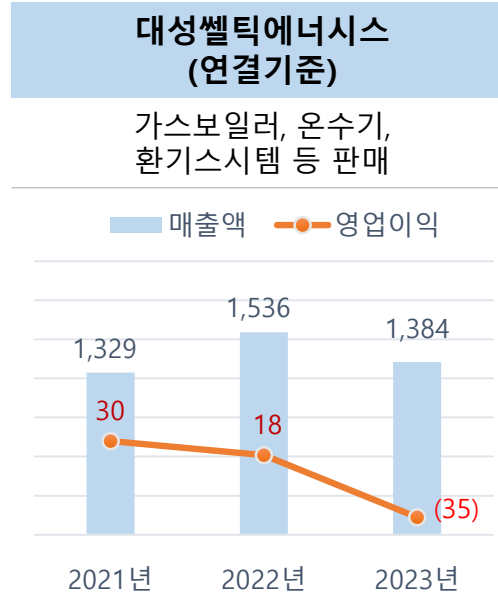
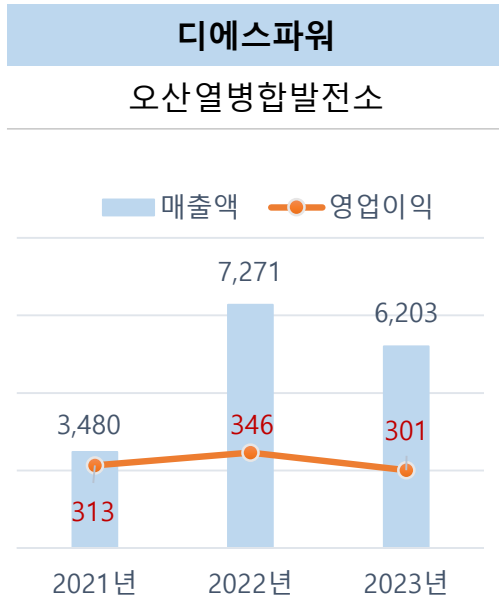
■ 대성산업

회 사 명	대성산업 주식회사
대표이사(공동)	김영대 이은우
설립년월	1947년 5월
자 본 금	2,262억원
임직원수	385 명
홈페이지	www.daesung.co.kr

- 석유가스사업부 : GS칼텍스 최대 일반대리점으로 전국 59개 주유소/충전소 운영
- 해외자원개발부 : 카타르 및 리비아 광구 개발 등 해외 유전 사업 참여
- 기계사업부 : 유공압기기, 감속기, 로봇 판매 등

■ 주요계열사

(단위 : 억원)



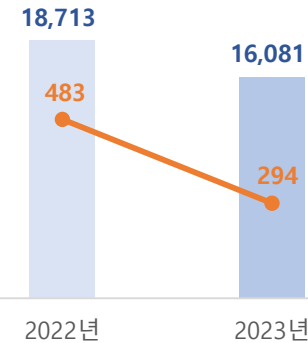
■ 영업실적(연결)

(단위 : 억원)

과 목	2023년	2022년	YoY	
매출액	16,081	18,713	△2,632	△14.1%
석유가스부문	6,696	8,122	△1,426	△17.6%
전력발전부문	6,203	7,271	△1,068	△14.7%
에너지부문	1,762	1,927	△165	△8.6%
기타부문	1,420	1,393	27	1.9%
영업이익	294	483	△189	△39.1%
석유가스부문	69	121	△52	△43.0%
전력발전부문	301	346	△45	△13.0%
에너지부문	△34	32	△66	△206.3%
기 타 (연결조정분개 포함)	△42	△16	△26	△162.5%
영업이익률(%)	1.8%	2.6%	△0.8%	△0.8%P
당기순이익	△40	△96	56	58.3%
EBITDA	761	949	△188	△19.8%

[연간 실적]

■ 매출액 —●— 영업이익



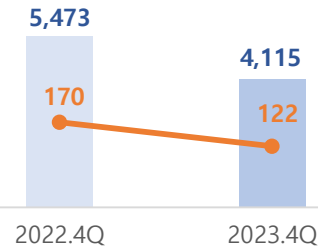
(단위 : 억원, %)

연간 YoY

매출액	-14.1%
영업이익	-39.1%

['23년 4Q 실적]

■ 매출액 —●— 영업이익



분기 YoY

매출액	-24.8%
영업이익	-28.2%

- ▶ 연결기준 매출액은 전년 比 14.1% 감소한 1조 6,081억원, 영업이익은 전년 比 39.1% 감소한 294억원 발생
- 영업손익 감소는 석유가스부문의 판매량 감소와 디에스파워(1~2월) SMP 상한제 손실, 대성셀텍 미국법인 손실 등에 기인
- ▶ 당기순이익의 경우 투자자산 평가손실 233억원, 유형자산 감액손실 61억원 등 반영으로 적자 발생

■ 재산상태(연결)

(단위 : 억원)

과 목	2023년	2022년	YoY	
유동자산	3,575	4,078	△503	△12.3%
비유동자산	13,758	14,168	△410	△2.9%
자 산 총 계	17,333	18,246	△913	△5.0%
유동부채	2,977	2,798	179	6.4%
비유동부채	8,221	9,177	△956	△10.4%
- 총 차입금	7,727	8,145	△418	△5.1%
부 채 총 계	11,198	11,975	△777	△6.5%
자본금	2,262	2,262	-	-
자 본 총 계	6,135	6,271	△136	△2.2%
부 채 비 율	182.5%	191.0%		△8.5%p

자산총계 YoY -5.0%

- ▶ 디에스파워 매출채권 349억원 감소, 사업부 재고자산 106억원 감소
- ▶ 자회사(대성셀틱외) 영업권 손상차손등 203억원, 무형자산 상각 42억원 외

부채총계 YoY -6.5%

- ▶ 차입금 418억원 감소 및 디에스파워 매입채무 416억원 감소 외

자본총계 YoY -2.2%

- ▶ 자산재평가에 따른 유형자산평가손익 61억원 감소 외

**(연결) 부채비율
YoY △8.5P**

■ 영업실적 및 재산상태 요약(별도)

(단위 : 억원)

구 분	과 목	2023년	2022년	YoY	
영업실적	매출액	7,407	8,812	△1,405	△15.9%
	영업이익	75	142	△67	△47.2%
	당기순이익	△87	200	△287	△143.5%
	EBITDA	144	208	△64	△30.8%
재산상태	자산총계	9,691	9,917	△226	△2.3%
	부채총계	3,993	4,054	△61	△1.5%
	- 차입금	2,399	2,560	△161	△6.3%
	자본총계	5,698	5,863	△165	△2.8%
	부채비율	70.1%	69.1%		1.0%p

매 출 액 YoY -15.9%
 영 업 이 익 YoY -47.2%
 당기순이익 YoY -143.5%

- ▶ 유가 하락 및 경기 부진에 의한 석유/가스 판매량 감소 등으로 전년 대비 매출액 약 1,405억원 감소
- ▶ 매출 감소와 신규사업 확장에 따른 일시적 비용 증가로 전년 대비 영업이익 67억원 감소
- ▶ 자회사 등 투자자산평가손실 232억원 등 인식으로 당기 순손실 87억원 발생

경기 부진 등에 따른
 매출감소와 투자자산
 평가손실로 적자전환