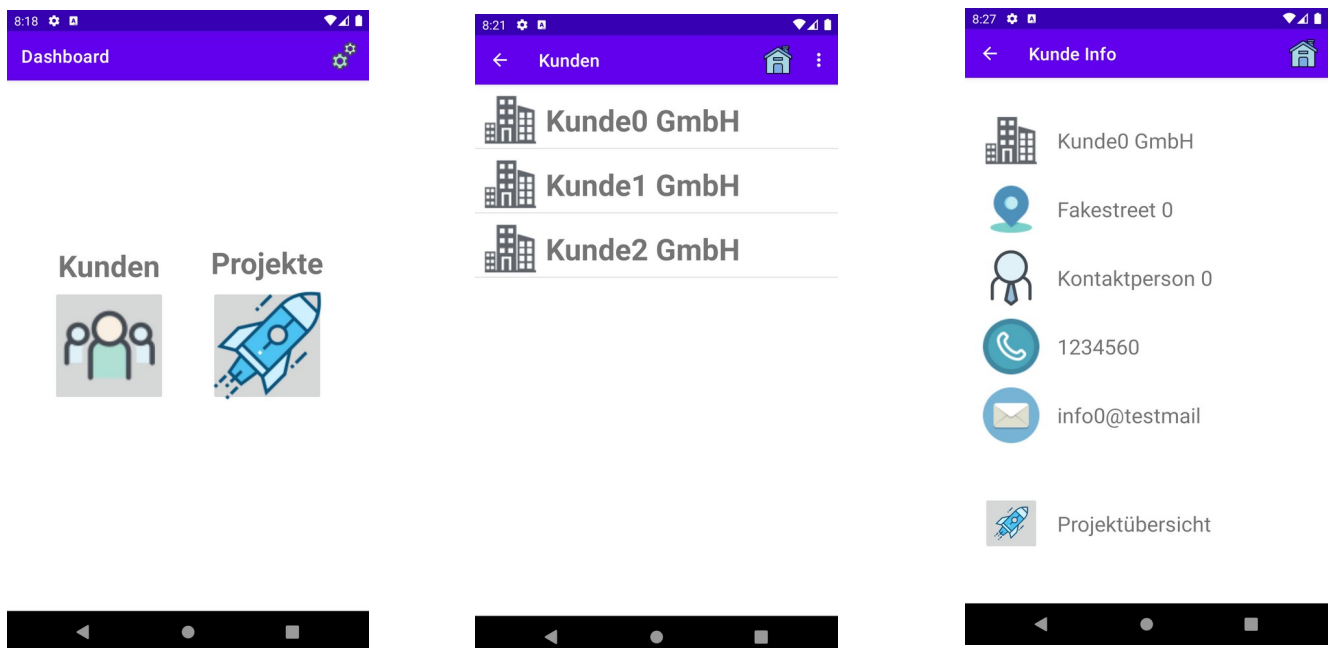


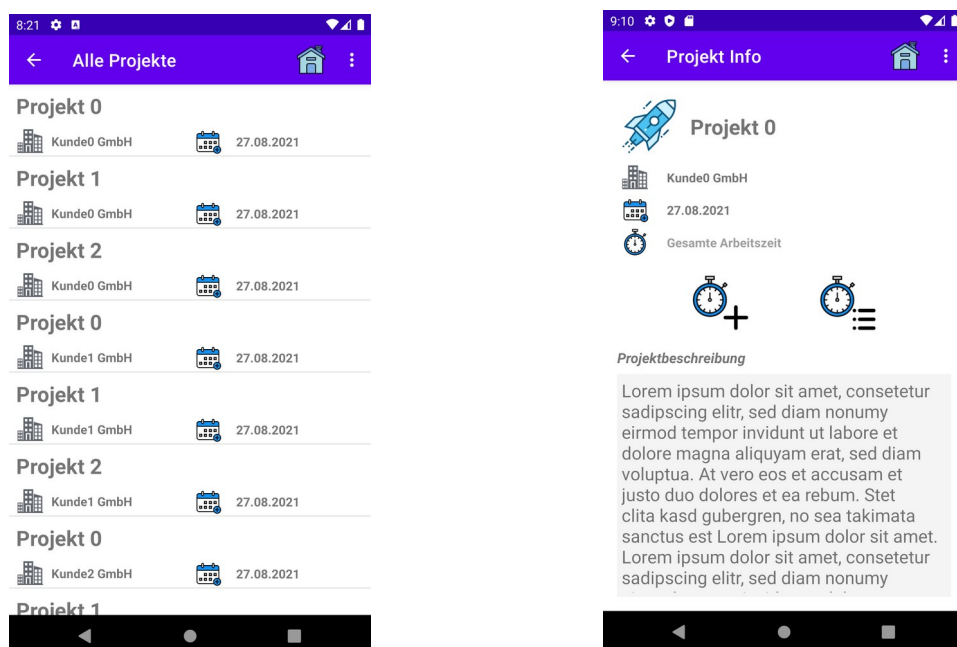
Dokumentation

ProjectManager ist eine Android-App für Freiberufler zur Verwaltung von Kunden und Projekten. Die App bietet die Möglichkeit Arbeitszeiten zu einzelnen Projekten zuverlässig aufzuzeichnen und abzuspeichern.

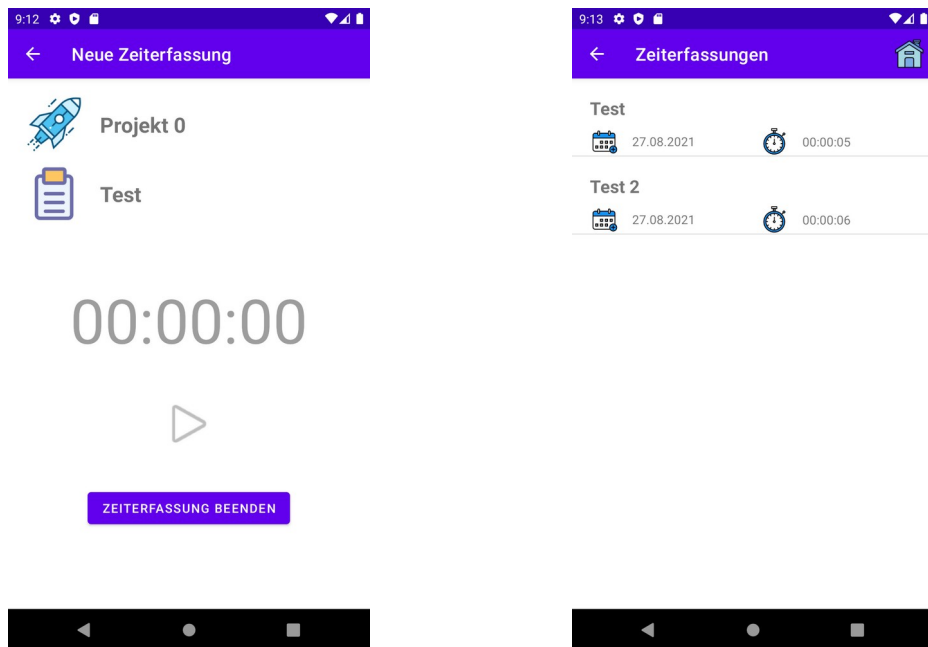
Über den Startbildschirm gelangt man zu Übersichten über angelegte Kunden und Projekte. Die Kundenübersicht listet alle Kunden auf und bietet die Möglichkeit neue Kunden anzulegen, bestehende zu löschen oder zu bearbeiten. Über die Listeneinträge gelangt man zur Detailansicht des jeweiligen Kunden. Dort gibt es die Möglichkeit die hinterlegte Telefonnummer anzurufen, eine Nachricht an die hinterlegte Email-Adresse zu senden und zu einer Übersicht zu Kundenspezifischen Projekten zu gelangen.



Die Projekte-Übersicht listet die jeweiligen Projekte auf mit Titel, zugehörigem Kunden und Erstelldatum. Dort können Projekte angelegt, geändert oder gelöscht werden. Über die Listeneinträge gelangt man zur Projekt-Detailansicht. Dort gibt es die Möglichkeit Projekte als erledigt zu markieren, neue Arbeitszeiten zu erfassen und bestehende aufzulisten.



Über den Timer-Plus-Button kann eine neue Zeiterfassung angelegt werden. Dafür wird ein Timer gestartet. Der Timer läuft im Hintergrund und ist daher auch aktiv, wenn die App nicht im Vordergrund läuft. Wird die Zeiterfassung beendet, wird ein neuer Eintrag in der Zeiterfassungsübersicht angelegt. In der Projekt-Detailansicht wird die gesamte Arbeitszeit zu diesem Projekt angezeigt.



Die App-Einstellungen sind über den Startbildschirm zu erreichen. Wenn “Erledigte Projekte ausblenden” aktiviert ist, werden als erledigt markierte Projekte nicht mehr als Listeneintrag angezeigt. Wenn “Timer bei aktivem Anruf pausieren” ausgewählt ist, wird eine aktive Zeiterfassung automatisch pausiert, sobald ein Anruf angenommen wird.

