

“2015-2025(1)”的报告分析

由EarnForex.com生成

目录

概述

主要参数

获利&亏损

投资汇报率

头寸

头寸的特性

空头头寸的特性

多头头寸的特性

连续盈利/亏损

浮动亏损

指数

时间和手数

R-MULTIPLE

图表

实时余额

交易后的余额

连续亏损

获利头寸

亏损头寸

毛收益

毛亏损

头寸手数

获利头寸期间

亏损头寸期间

概述

平台	时期	上笔交易	起始余额	最高余额	最低余额	最终余额
MT4 (Strategy Tester)	2015-05-19 — 2025-04-17 (3621 天)	73 天 前	1,000 \$	<div><div></div>60,464.12 \$</div>	<div><div></div>759.89 \$</div>	<div><div></div>+54,902.69 \$</div>

获利&亏损

货币对	净收益, \$	净收益, 点	毛收益, \$	毛亏损, \$
XAUUSD(Gold(Spot))	<div><div></div>+53,902.69</div>	<div><div></div>+12,265,200</div>	<div><div></div>+114,935.18</div>	<div><div></div>-61,032.49</div>
总数	<div><div></div>+53,902.69</div>	<div><div></div>+12,265,200</div>	<div><div></div>+114,935.18</div>	<div><div></div>-61,032.49</div>

投资回报率

货币对	投资回报率, %	年投资回报率 (真正), %	年投资回报率 (理论上的), %
XAUUSD(Gold(Spot))	<div><div></div>+5,390.27</div>	<div><div></div>+543.06</div>	<div><div></div>+2,353.35</div>
总数	<div><div></div>+5,390.27</div>	<div><div></div>+543.26</div>	<div><div></div>+2,353.35</div>

头寸

货币对	头寸			交易 (%)		% 触发位置	
	总数	活力的	亏损的	空头	多头	应用止损	应用止盈
XAUUSD(Gold(Spot))	423	<div><div></div>156 (36.88%)</div>	267 (63.12%)	217 (51.3%)	206 (48.7%)	423 (14.42%)	0 (0%)
总数	423	<div><div></div>156 (36.88%)</div>	267 (63.12%)	217 (51.3%)	206 (48.7%)	423 (7.21%)	0 (0%)

头寸的特性

货币对	平均, \$		最大, \$		平均收益, \$		平均收益, PIPS		预期收益, \$	风险回报率
	获利	亏损	获利	亏损	止损	止盈	止损	止盈		
XAUUSD(Gold(Spot))	<div><div></div>+736.76</div>	<div><div></div>-228.59</div>	<div><div></div>+19,286.6</div>	<div><div></div>-1,517.5</div>	-500.02	—	<div><div></div>-63,334</div>	—	<div><div></div>+127.43</div>	<div><div></div>3.22</div>
总数	<div><div></div>+736.76</div>	<div><div></div>-228.59</div>	<div><div></div>+19,286.6</div>	<div><div></div>-1,517.5</div>	-500.02	—	—	—	<div><div></div>+127.43</div>	<div><div></div>3.22</div>

空头头寸的特性

货币对	空头头寸		平均, \$		最大, \$		总收益, \$	预期收益, \$	风险回报率
	盈利	亏损	获利	亏损	获利	亏损			
XAUUSD(Gold(Spot))	<div><div></div>81</div>	<div><div></div>136</div>	<div><div></div>+399.58</div>	<div><div></div>-243.84</div>	<div><div></div>+4,914.37</div>	<div><div></div>-1,517.5</div>	-796.21	<div><div></div>-3.67</div>	<div><div></div>1.64</div>
总数	<div><div></div>81</div>	<div><div></div>136</div>	<div><div></div>+399.58</div>	<div><div></div>-243.84</div>	<div><div></div>+4,914.37</div>	<div><div></div>-1,517.5</div>	-796.21	<div><div></div>-3.67</div>	<div><div></div>1.64</div>

多头头寸的特性

货币对	多头头寸		平均, \$		最大, \$		总收益, \$	预期收益, \$	风险回报率
	盈利	亏损	获利	亏损	获利	亏损			
XAUUSD(Gold(Spot))	<div><div></div>75</div>	131	<div><div></div>+1,100.92</div>	<div><div></div>-212.75</div>	<div><div></div>+19,286.6</div>	<div><div></div>-1,485</div>	<div><div></div>+54,698.9</div>	<div><div></div>+265.53</div>	<div><div></div>5.17</div>
总数	<div><div></div>75</div>	131	<div><div></div>+1,100.92</div>	<div><div></div>-212.75</div>	<div><div></div>+19,286.6</div>	<div><div></div>-1,485</div>	<div><div></div>+54,698.9</div>	<div><div></div>+265.53</div>	<div><div></div>5.17</div>

连续盈利/亏损

货币对	连续的最大值								连续的平均值	
	获利, \$	获利头寸	正获利头寸	获利(通过头寸), \$	亏损	亏损头寸	正亏损的头寸	亏损(通过头寸)	获利	亏损
XAUUSD(Gold(Spot))	<div><div></div>+19,694.74</div>	<div><div></div>3</div>	<div><div></div>7</div>	<div><div></div>+7,548.22</div>	<div><div></div>-5,918.41</div>	6	9	<div><div></div>-563.78</div>	<div><div></div>2</div>	3
总数	<div><div></div>+19,694.74</div>	<div><div></div>3</div>	<div><div></div>7</div>	<div><div></div>+7,548.22</div>	<div><div></div>-5,918.41</div>	6	9	<div><div></div>-563.78</div>	<div><div></div>2</div>	3

浮动亏损

货币对	绝对浮动亏损, \$	最大浮动亏损		平均跌幅		相对浮动亏损	
		\$	%	\$	%	%	\$
XAUUSD(Gold(Spot))	-240.11	-8,704.46	14.4	-2,565.54	15.72	30.29	-1,251.79
总数	-240.11	-8,704.46	14.4	2,565.54	15.72	30.29	-1,251.79

指数

货币对	获利系数	回收系数 (CALMAR RATIO)	夏普比率	SORTINO 比率	ULCER 指数	AHPR	GHPR	标准偏差, \$	Z-SCORE (概率)	已调整风险收益率, %	复合年增长率, %
XAUUSD(Gold(Spot))	1.88	<div><div></div>+6.19</div>	<div><div></div>+0.13</div>	<div><div></div>+0.39</div>	9.48	<div><div></div>+1.31</div>	0.95	1,428.76	<div><div></div>-1.82 (93.12%)</div>	<div><div></div>+3,772.69</div>	<div><div></div>+49.71</div>
总数	1.88	<div><div></div>+6.19</div>	<div><div></div>+0.13</div>	<div><div></div>+0.39</div>	9.48	<div><div></div>+1.31</div>	0.95	1,428.76	<div><div></div>-1.82 (93.12%)</div>	<div><div></div>+3,772.69</div>	<div><div></div>+49.75</div>

时间和手数

货币对	总时间			平均时间			手数	
	获利的交易	亏损的交易	所有的交易	获利的交易	亏损的交易	所有的交易	总数	平均
XAUUSD(Gold(Spot))	1yr 8mos 1w 3d 17h 6m	9mos 1w 6d 7h 21m	2yrs 5mos 3w 3d 27m	3d 15h 48m 6s	23h 50m 51s	1d 23h 26m 1s	206.4	0.49
总数	1yr 8mos 1w 3d 17h 6m	9mos 1w 6d 7h 21m	2yrs 5mos 3w 3d 27m	3d 15h 48m 6s	23h 50m 51s	1d 23h 26m 1s	206.4	0.49

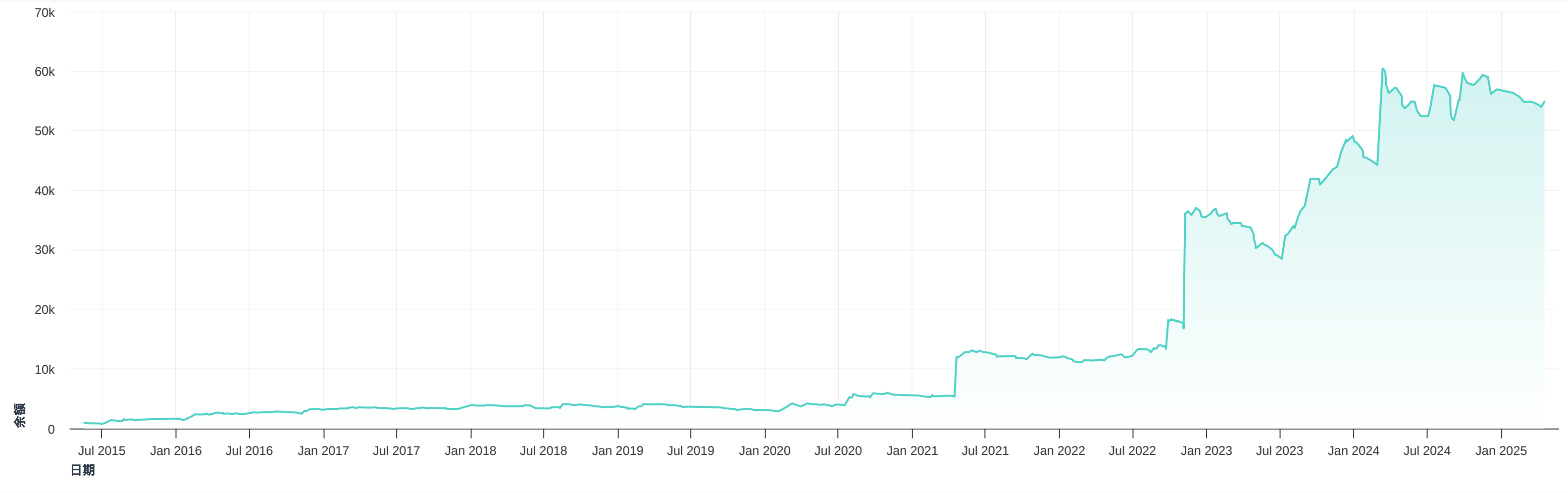
费用

货币对	佣金, \$	隔夜利息, \$
XAUUSD(Gold(Spot))	—	—
总数	—	—

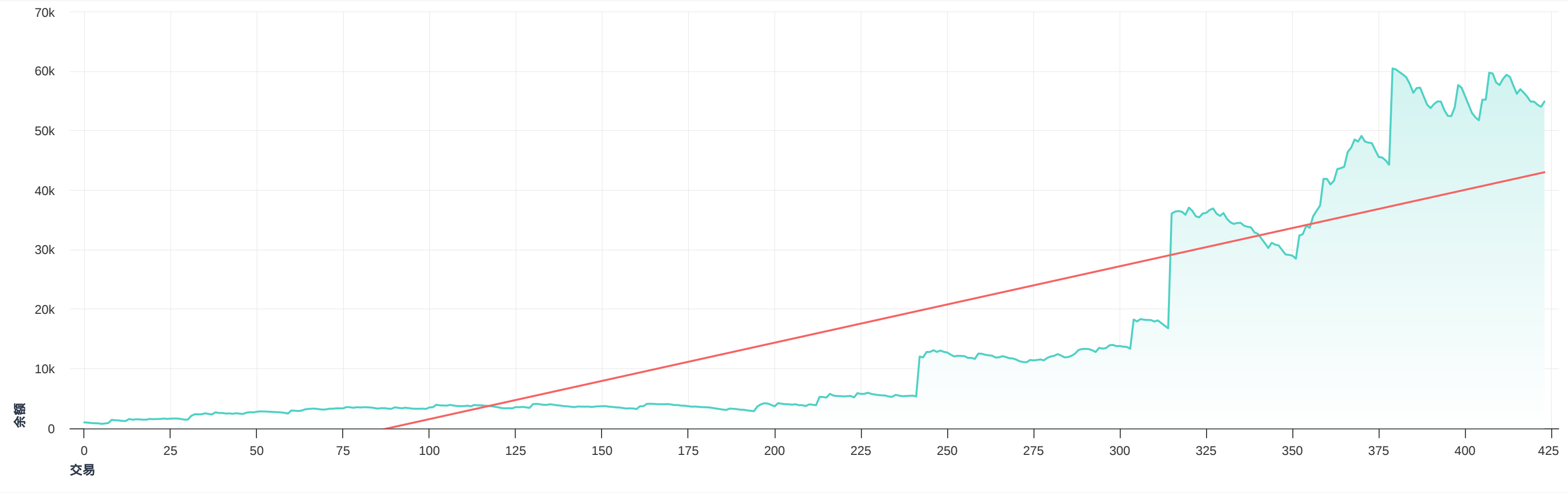
R-Multiple

货币对	R-MULTIPLE, \$	R-MULT IPLES中平均获利的交易	R-MULT IPLES中平均亏损的交易	R-MULT IPLES中预期的回报
XAUUSD(Gold(Spot))	90.1	<div><div></div>+8.18</div>	<div><div></div>-2.54</div>	<div><div></div>+1.41</div>
总数	90.1	<div><div></div>+8.18</div>	<div><div></div>-2.54</div>	<div><div></div>+1.41</div>

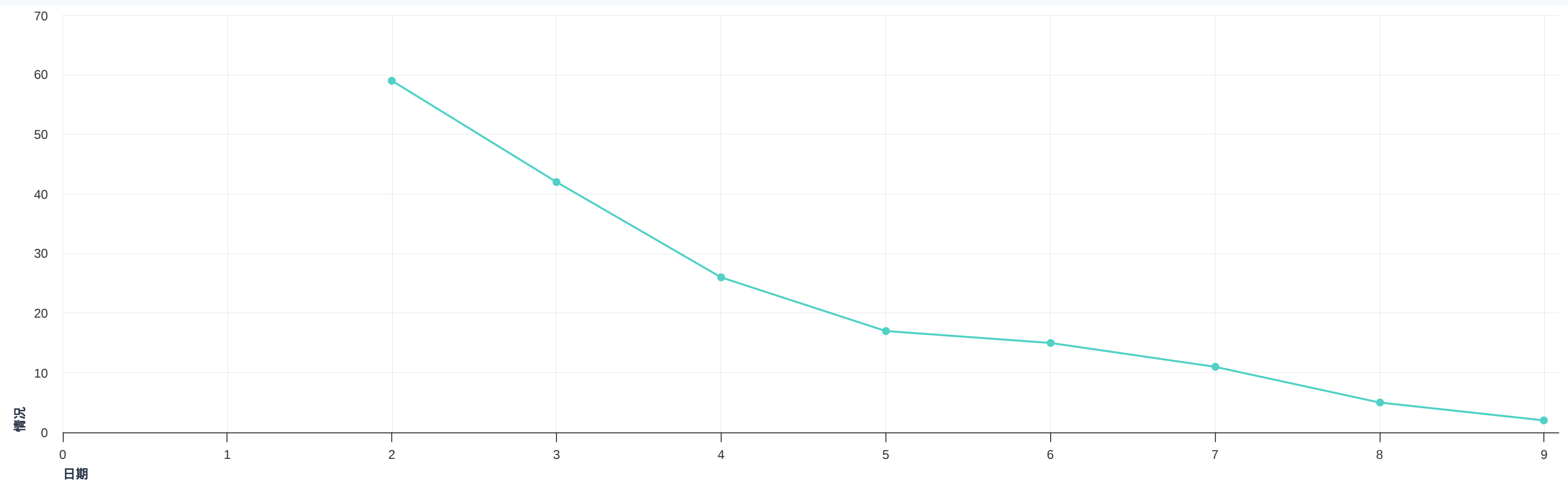
实时余额



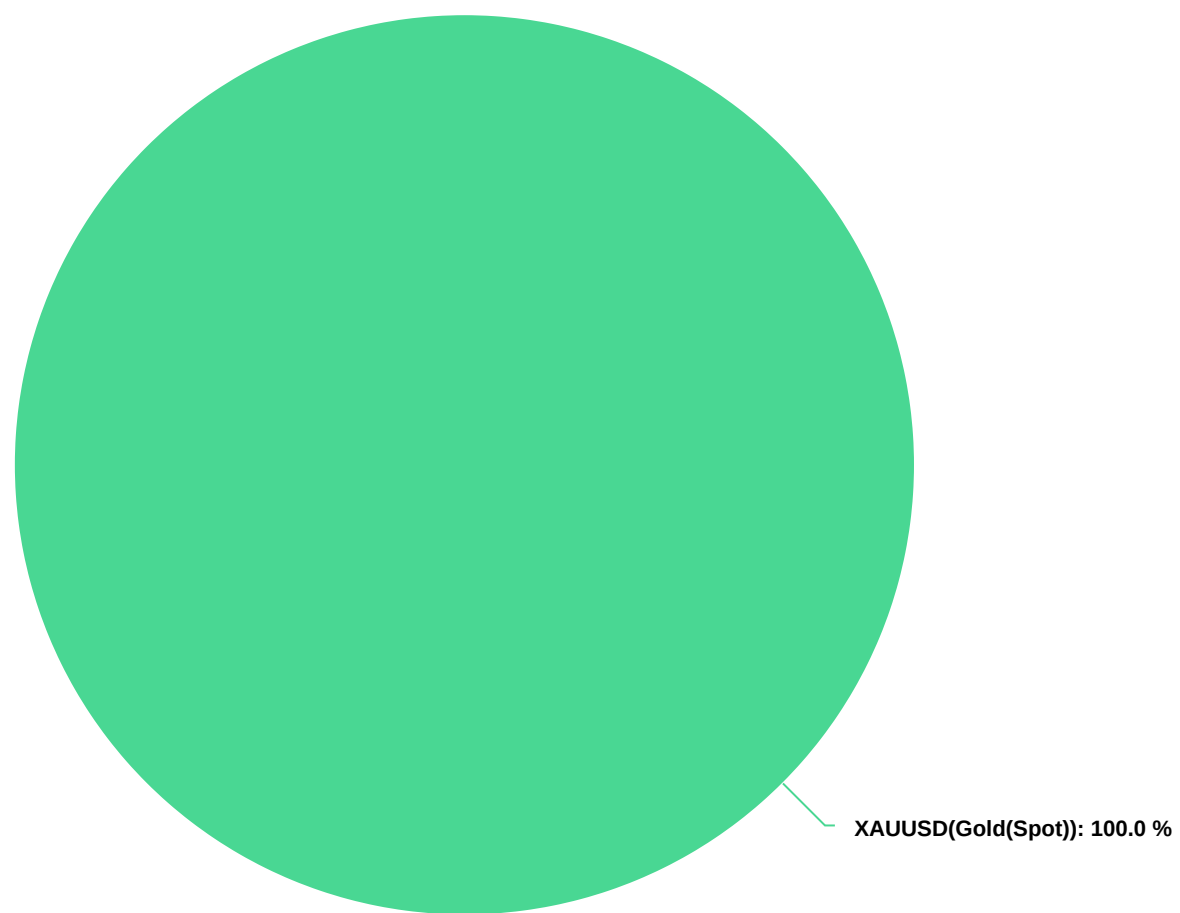
交易后的余额



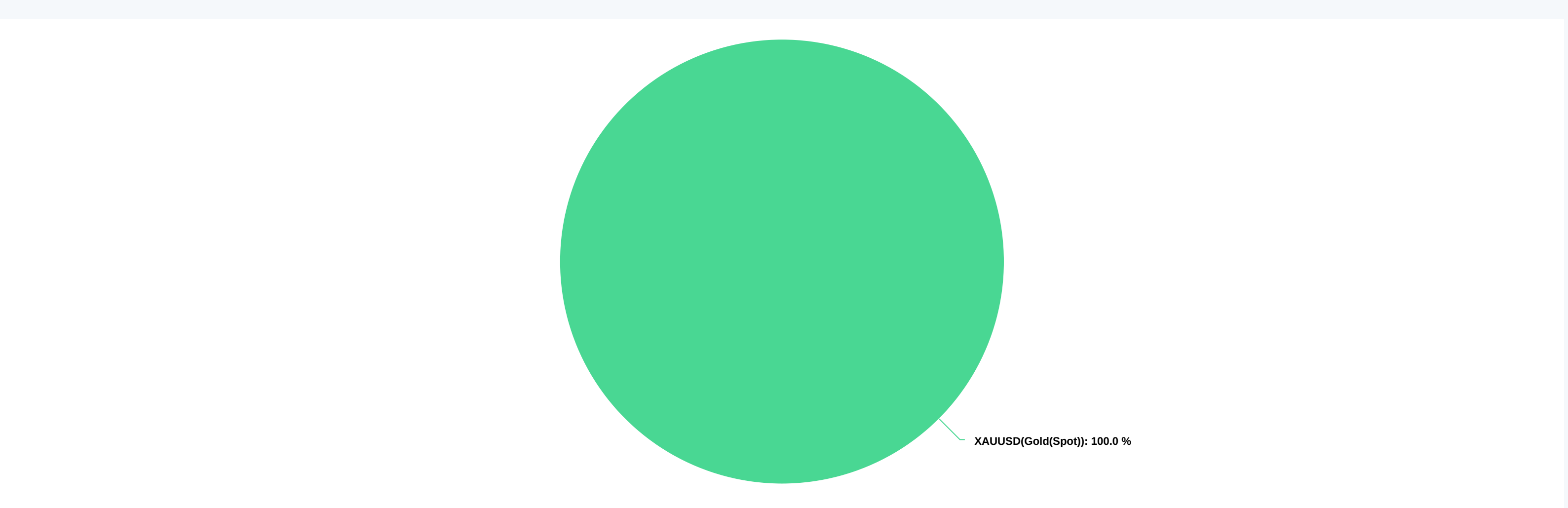
连续亏损



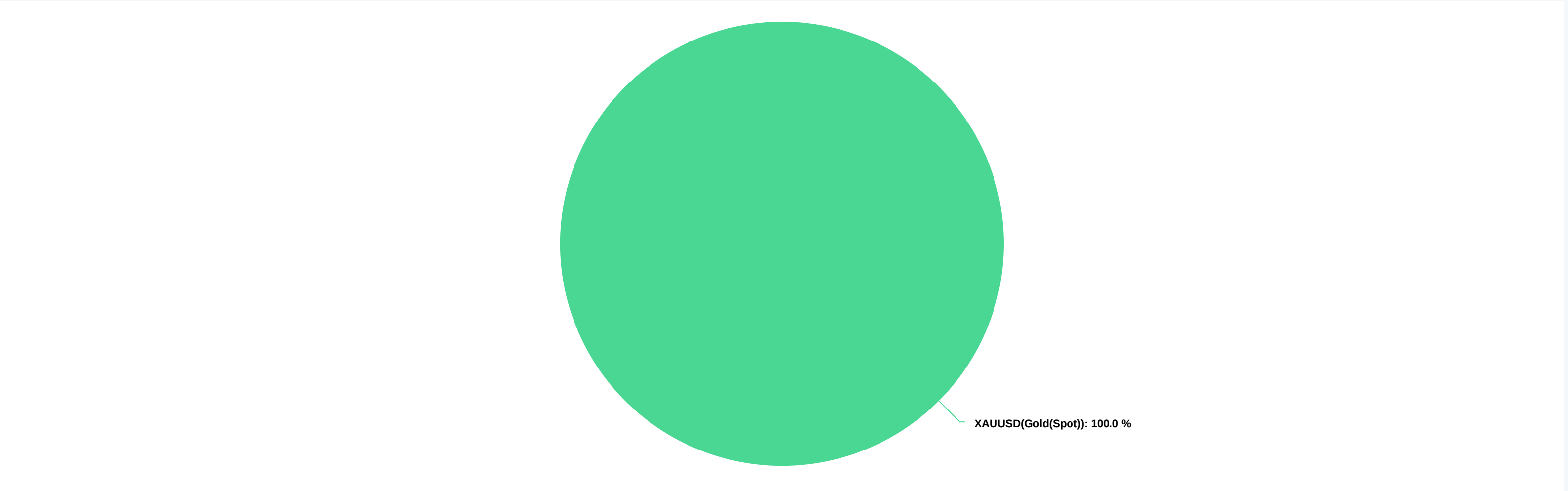
获利头寸



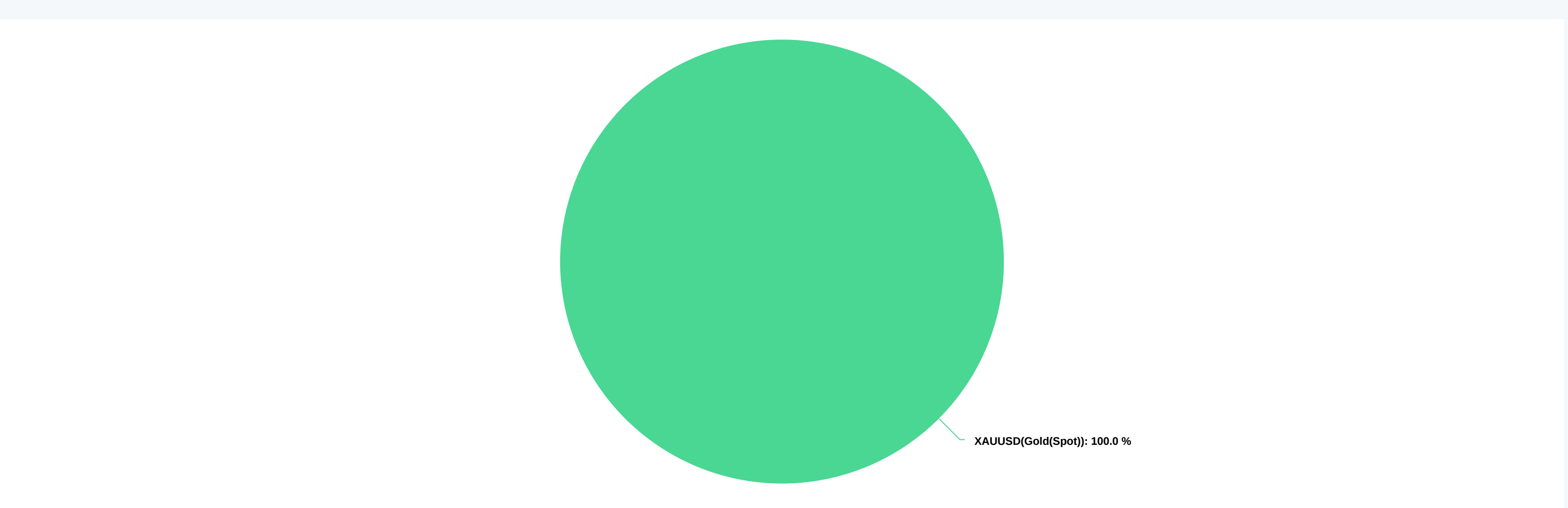
亏损头寸



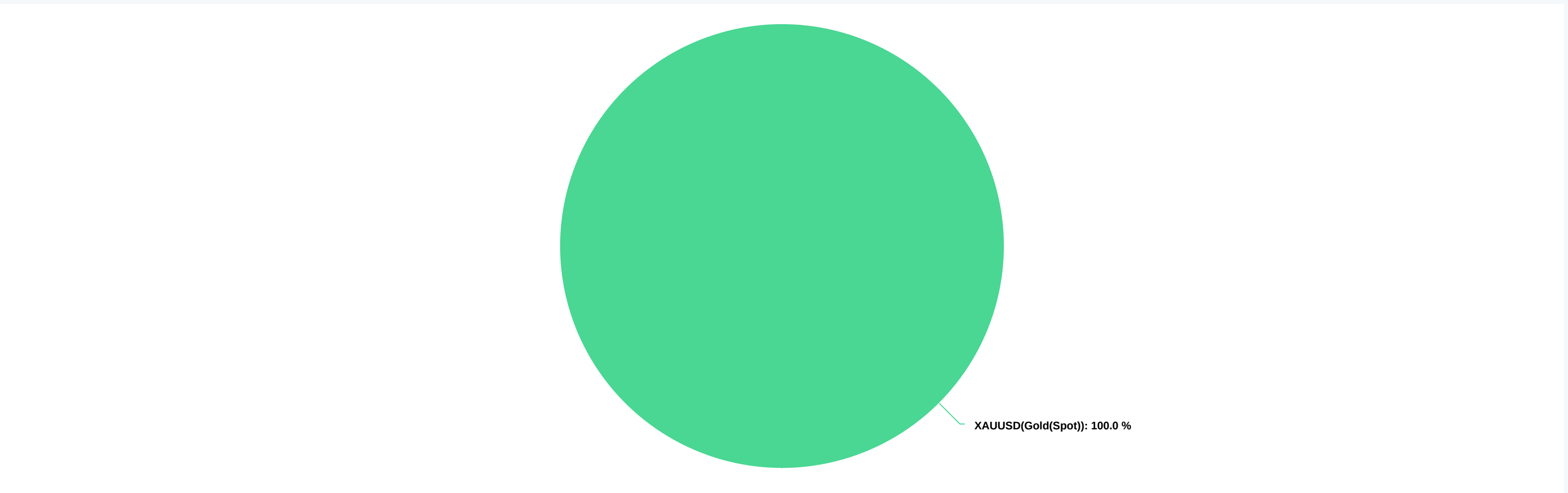
毛收益



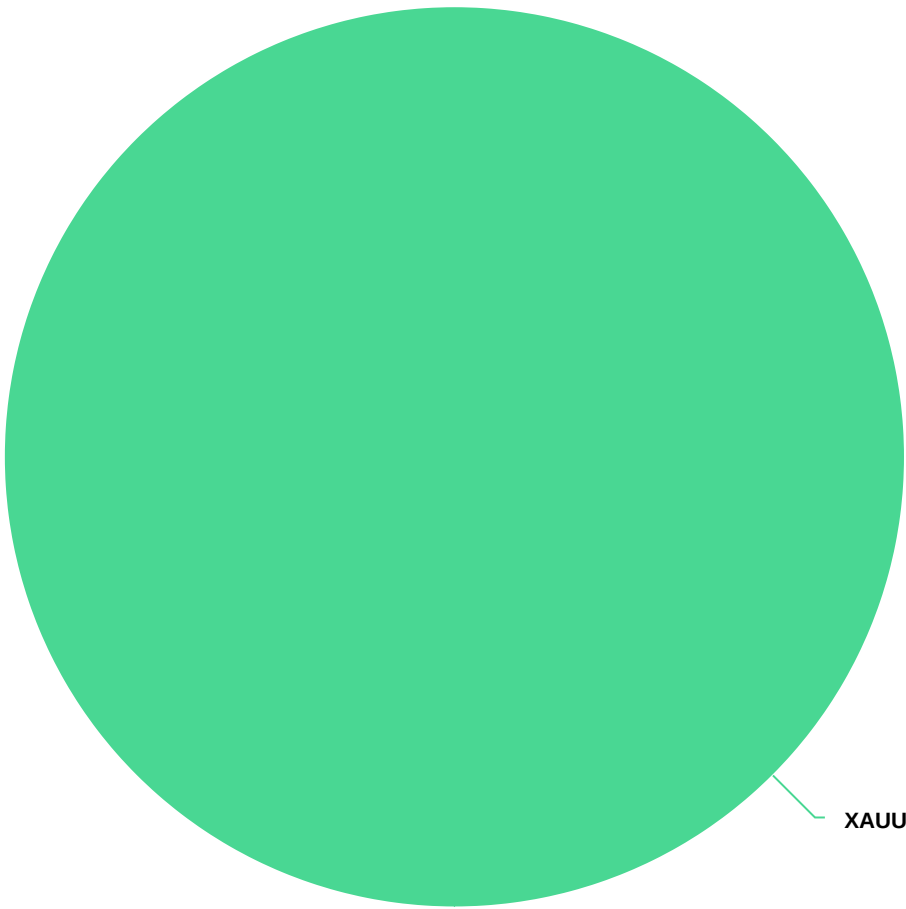
毛亏损



头寸手数

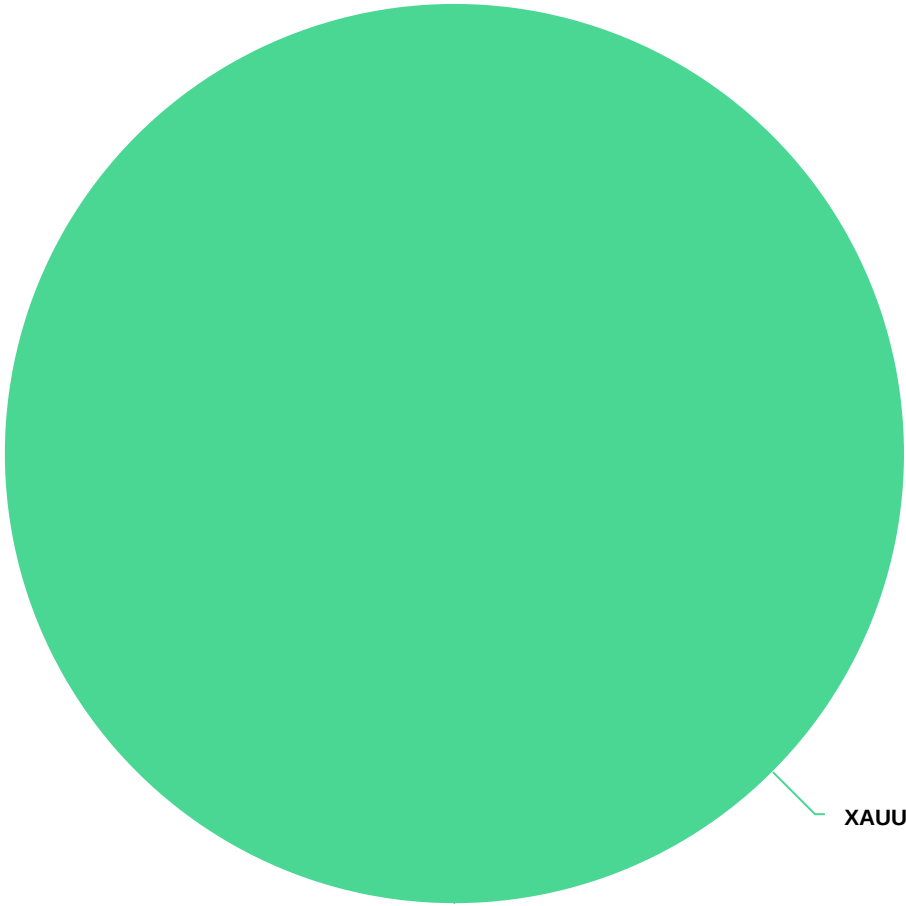


获利头寸期间



XAUUSD(Gold(Spot)): 100.0 %

亏损头寸期间



XAUUSD(Gold(Spot)): 100.0 %