

# JQuery、jQuery Mobile 语法手册与特效插件集

## JQuery 语法手册

### jQuery 选择器

选择器	实例	选取
*	\$("*")	所有元素
#id	\$("#lastname")	id="lastname" 的元素
.class	\$(".intro")	所有 class="intro" 的元素
element	\$("p")	所有 <p> 元素
.class.class	\$(".intro.demo")	所有 class="intro" 且 class="demo" 的元素
:first	\$("p:first")	第一个 <p> 元素
:last	\$("p:last")	最后一个 <p> 元素
:even	\$("tr:even")	所有偶数 <tr> 元素
:odd	\$("tr:odd")	所有奇数 <tr> 元素
:eq(index)	\$("ul li:eq(3)")	列表中的第四个元素 (index 从 0 开始)
:gt(no)	\$("ul li:gt(3)")	列出 index 大于 3 的元素
:lt(no)	\$("ul li:lt(3)")	列出 index 小于 3 的元素
:not(selector)	\$("input:not(:empty)")	所有不为空的 input 元素
:header	\$(":header")	所有标题元素 <h1> - <h6>
:animated	\$(":animated")	所有动画元素
:contains(text)	\$(":contains('W3School')")	包含指定字符串的所有元素
:empty	\$(":empty")	无子 (元素) 节点的所有元素
:hidden	\$("p:hidden")	所有隐藏的 <p> 元素
:visible	\$("table:visible")	所有可见的表格
s1, s2, s3	\$("th, td, .intro")	所有带有匹配选择的元素
[attribute]	\$("[href]")	所有带有 href 属性的元素
[attribute=value]	\$("[href=' #' ]")	所有 href 属性的值等于 " #" 的元素
[attribute!=value]	\$("[href!=' #' ]")	所有 href 属性的值不等于 " #" 的元素
[attribute\$=value]	\$("[href\$='.jpg' ]")	所有 href 属性的值包含以 ".jpg" 结尾的元素
:input	\$(":input")	所有 <input> 元素
:text	\$(":text")	所有 type="text" 的 <input> 元素
:password	\$(":password")	所有 type="password" 的 <input> 元素
:radio	\$(":radio")	所有 type="radio" 的 <input> 元素
:checkbox	\$(":checkbox")	所有 type="checkbox" 的 <input> 元素
:submit	\$(":submit")	所有 type="submit" 的 <input> 元素
:reset	\$(":reset")	所有 type="reset" 的 <input> 元素
:button	\$(":button")	所有 type="button" 的 <input> 元素
:image	\$(":image")	所有 type="image" 的 <input> 元素

:file	\$(":file")	所有 type="file" 的 <input> 元素
:enabled	\$(":enabled")	所有激活的 input 元素
:disabled	\$(":disabled")	所有禁用的 input 元素
:selected	\$(":selected")	所有被选取的 input 元素
:checked	\$(":checked")	所有被选中的 input 元素

## jQuery 事件

方法	描述
bind()	向匹配元素附加一个或更多事件处理器
blur()	触发、或将函数绑定到指定元素的 blur 事件
change()	触发、或将函数绑定到指定元素的 change 事件
click()	触发、或将函数绑定到指定元素的 click 事件
dblclick()	触发、或将函数绑定到指定元素的 double click 事件
delegate()	向匹配元素的当前或未来的子元素附加一个或多个事件处理器
die()	移除所有通过 live() 函数添加的事件处理程序。
error()	触发、或将函数绑定到指定元素的 error 事件
event.isDefaultPrevented()	返回 event 对象上是否调用了 event.preventDefault()。
event.pageX	相对于文档左边缘的鼠标位置。
event.pageY	相对于文档上边缘的鼠标位置。
event.preventDefault()	阻止事件的默认动作。
event.result	包含由被指定事件触发的事件处理器返回的最后一个值。
event.target	触发该事件的 DOM 元素。
event.timeStamp	该属性返回从 1970 年 1 月 1 日到事件发生时的毫秒数。
event.type	描述事件的类型。
event.which	指示按了哪个键或按钮。
focus()	触发、或将函数绑定到指定元素的 focus 事件
keydown()	触发、或将函数绑定到指定元素的 key down 事件
keypress()	触发、或将函数绑定到指定元素的 key press 事件
keyup()	触发、或将函数绑定到指定元素的 key up 事件
live()	为当前或未来的匹配元素添加一个或多个事件处理器
load()	触发、或将函数绑定到指定元素的 load 事件
mousedown()	触发、或将函数绑定到指定元素的 mouse down 事件
mouseenter()	触发、或将函数绑定到指定元素的 mouse enter 事件
mouseleave()	触发、或将函数绑定到指定元素的 mouse leave 事件
mousemove()	触发、或将函数绑定到指定元素的 mouse move 事件
mouseout()	触发、或将函数绑定到指定元素的 mouse out 事件
mouseover()	触发、或将函数绑定到指定元素的 mouse over 事件
mouseup()	触发、或将函数绑定到指定元素的 mouse up 事件
one()	向匹配元素添加事件处理器。每个元素只能触发一次该处理器。
ready()	文档就绪事件（当 HTML 文档就绪可用时）
resize()	触发、或将函数绑定到指定元素的 resize 事件
scroll()	触发、或将函数绑定到指定元素的 scroll 事件

select()	触发、或将函数绑定到指定元素的 select 事件
submit()	触发、或将函数绑定到指定元素的 submit 事件
toggle()	绑定两个或多个事件处理器函数，当发生轮流的 click 事件时执行。
trigger()	所有匹配元素的指定事件
triggerHandler()	第一个被匹配元素的指定事件
unbind()	从匹配元素移除一个被添加的事件处理器
undelegate()	从匹配元素移除一个被添加的事件处理器，现在或将来
unload()	触发、或将函数绑定到指定元素的 unload 事件

**jQuery 效果函数**

方法	描述
animate()	对被选元素应用“自定义”的动画
clearQueue()	对被选元素移除所有排队的函数（仍未运行的）
delay()	对被选元素的所有排队函数（仍未运行）设置延迟
dequeue()	运行被选元素的下一个排队函数
fadeIn()	逐渐改变被选元素的不透明度，从隐藏到可见
fadeOut()	逐渐改变被选元素的不透明度，从可见到隐藏
fadeTo()	把被选元素逐渐改变至给定的不透明度
hide()	隐藏被选的元素
queue()	显示被选元素的排队函数
show()	显示被选的元素
slideDown()	通过调整高度来滑动显示被选元素
slideToggle()	对被选元素进行滑动隐藏和滑动显示的切换
slideUp()	通过调整高度来滑动隐藏被选元素
stop()	停止在被选元素上运行动画
toggle()	对被选元素进行隐藏和显示的切换

**jQuery 文档操作方法**

方法	描述
addClass()	向匹配的元素添加指定的类名。
after()	在匹配的元素之后插入内容。
append()	向匹配元素集合中的每个元素结尾插入由参数指定的内容。
appendTo()	向目标结尾插入匹配元素集合中的每个元素。
attr()	设置或返回匹配元素的属性和值。
before()	在每个匹配的元素之前插入内容。
clone()	创建匹配元素集合的副本。
detach()	从 DOM 中移除匹配元素集合。
empty()	删除匹配的元素集合中所有的子节点。
hasClass()	检查匹配的元素是否拥有指定的类。
html()	设置或返回匹配的元素集合中的 HTML 内容。
insertAfter()	把匹配的元素插入到另一个指定的元素集合的后面。
insertBefore()	把匹配的元素插入到另一个指定的元素集合的前面。
prepend()	向匹配元素集合中的每个元素开头插入由参数指定的内容。

<code>prependTo()</code>	向目标开头插入匹配元素集合中的每个元素。
<code>remove()</code>	移除所有匹配的元素。
<code>removeAttr()</code>	从所有匹配的元素中移除指定的属性。
<code>removeClass()</code>	从所有匹配的元素中删除全部或者指定的类。
<code>replaceAll()</code>	用匹配的元素替换所有匹配到的元素。
<code>replaceWith()</code>	用新内容替换匹配的元素。
<code>text()</code>	设置或返回匹配元素的内容。
<code>toggleClass()</code>	从匹配的元素中添加或删除一个类。
<code>unwrap()</code>	移除并替换指定元素的父元素。
<code>val()</code>	设置或返回匹配元素的值。
<code>wrap()</code>	把匹配的元素用指定的内容或元素包裹起来。
<code>wrapAll()</code>	把所有匹配的元素用指定的内容或元素包裹起来。
<code>wrapinner()</code>	将每一个匹配的元素子内容用指定的内容或元素包裹起来。

jQuery 属性操作方法

方法	描述
<code>addClass()</code>	向匹配的元素添加指定的类名。
<code>attr()</code>	设置或返回匹配元素的属性和值。
<code>hasClass()</code>	检查匹配的元素是否拥有指定的类。
<code>html()</code>	设置或返回匹配的元素集合中的 HTML 内容。
<code>removeAttr()</code>	从所有匹配的元素中移除指定的属性。
<code>removeClass()</code>	从所有匹配的元素中删除全部或者指定的类。
<code>toggleClass()</code>	从匹配的元素中添加或删除一个类。
<code>val()</code>	设置或返回匹配元素的值。

jQuery CSS 操作函数

CSS 属性	描述
<code>css()</code>	设置或返回匹配元素的样式属性。
<code>height()</code>	设置或返回匹配元素的高度。
<code>offset()</code>	返回第一个匹配元素相对于文档的位置。
<code>offsetParent()</code>	返回最近的定位祖先元素。
<code>position()</code>	返回第一个匹配元素相对于父元素的位置。
<code>scrollLeft()</code>	设置或返回匹配元素相对滚动条左侧的偏移。
<code>scrollTop()</code>	设置或返回匹配元素相对滚动条顶部的偏移。
<code>width()</code>	设置或返回匹配元素的宽度。

jQuery Ajax 操作函数

函数	描述
<code>jQuery.ajax()</code>	执行异步 HTTP (Ajax) 请求。
<code>.ajaxComplete()</code>	当 Ajax 请求完成时注册要调用的处理程序。这是一个 Ajax 事件。
<code>.ajaxError()</code>	当 Ajax 请求完成且出现错误时注册要调用的处理程序。这是一个 Ajax 事件。
<code>.ajaxSend()</code>	在 Ajax 请求发送之前显示一条消息。
<code>jQuery.ajaxSetup()</code>	设置将来的 Ajax 请求的默认值。

<code>.ajaxStart()</code>	当首个 Ajax 请求完成开始时注册要调用的处理程序。这是一个 Ajax 事件。
<code>.ajaxStop()</code>	当所有 Ajax 请求完成时注册要调用的处理程序。这是一个 Ajax 事件。
<code>.ajaxSuccess()</code>	当 Ajax 请求成功完成时显示一条消息。
<code>jQuery.get()</code>	使用 HTTP GET 请求从服务器加载数据。
<code>jQuerygetJSON()</code>	使用 HTTP GET 请求从服务器加载 JSON 编码数据。
<code>jQuery.getScript()</code>	使用 HTTP GET 请求从服务器加载 JavaScript 文件，然后执行该文件。
<code>.load()</code>	从服务器加载数据，然后把返回到 HTML 放入匹配元素。
<code>jQuery.param()</code>	创建数组或对象的序列化表示，适合在 URL 查询字符串或 Ajax 请求中使用。
<code>jQuery.post()</code>	使用 HTTP POST 请求从服务器加载数据。
<code>.serialize()</code>	将表单内容序列化为字符串。
<code>.serializeArray()</code>	序列化表单元素，返回 JSON 数据结构数据。

## jQuery 遍历函数

函数	描述
<code>.add()</code>	将元素添加到匹配元素的集合中。
<code>.andSelf()</code>	把堆栈中之前的元素集添加到当前集合中。
<code>.children()</code>	获得匹配元素集合中每个元素的所有子元素。
<code>.closest()</code>	从元素本身开始，逐级向上级元素匹配，并返回最先匹配的祖先元素。
<code>.contents()</code>	获得匹配元素集合中每个元素的子元素，包括文本和注释节点。
<code>.each()</code>	对 jQuery 对象进行迭代，为每个匹配元素执行函数。
<code>.end()</code>	结束当前链中最近的一次筛选操作，并将匹配元素集合返回到前一次的状态。
<code>.eq()</code>	将匹配元素集合缩减为位于指定索引的新元素。
<code>.filter()</code>	将匹配元素集合缩减为匹配选择器或匹配函数返回值的新元素。
<code>.find()</code>	获得当前匹配元素集合中每个元素的后代，由选择器进行筛选。
<code>.first()</code>	将匹配元素集合缩减为集合中的第一个元素。
<code>.has()</code>	将匹配元素集合缩减为包含特定元素的后代的集合。
<code>.is()</code>	根据选择器检查当前匹配元素集合，如果存在至少一个匹配元素，则返回 true。
<code>.last()</code>	将匹配元素集合缩减为集合中的最后一个元素。
<code>.map()</code>	把当前匹配集合中的每个元素传递给函数，产生包含返回值的新 jQuery 对象。
<code>.next()</code>	获得匹配元素集合中每个元素紧邻的同辈元素。
<code>.nextAll()</code>	获得匹配元素集合中每个元素之后的所有同辈元素，由选择器进行筛选（可选）。
<code>.nextUntil()</code>	获得每个元素之后所有的同辈元素，直到遇到匹配选择器的元素为止。
<code>.not()</code>	从匹配元素集合中删除元素。
<code>.offsetParent()</code>	获得用于定位的第一个父元素。
<code>.parent()</code>	获得当前匹配元素集合中每个元素的父元素，由选择器筛选（可选）。
<code>.parents()</code>	获得当前匹配元素集合中每个元素的祖先元素，由选择器筛选（可选）。
<code>.parentsUntil()</code>	获得当前匹配元素集合中每个元素的祖先元素，直到遇到匹配选择器的元素为止。
<code>.prev()</code>	获得匹配元素集合中每个元素紧邻的前一个同辈元素，由选择器筛选（可选）。
<code>.prevAll()</code>	获得匹配元素集合中每个元素之前的所有同辈元素，由选择器进行筛选（可选）。
<code>.prevUntil()</code>	获得每个元素之前所有的同辈元素，直到遇到匹配选择器的元素为止。
<code>.siblings()</code>	获得匹配元素集合中所有元素的同辈元素，由选择器筛选（可选）。
<code>.slice()</code>	将匹配元素集合缩减为指定范围的子集。

## jQuery 数据操作函数

函数	描述
<code>.clearQueue()</code>	从队列中删除所有未运行的项目。
<code>.data()</code>	存储与匹配元素相关的任意数据。
<code>jQuery.data()</code>	存储与指定元素相关的任意数据。
<code>.dequeue()</code>	从队列最前端移除一个队列函数，并执行它。
<code>jQuery.dequeue()</code>	从队列最前端移除一个队列函数，并执行它。
<code>jQuery.hasData()</code>	存储与匹配元素相关的任意数据。
<code>.queue()</code>	显示或操作匹配元素所执行函数的队列。
<code>jQuery.queue()</code>	显示或操作匹配元素所执行函数的队列。
<code>.removeData()</code>	移除之前存放的数据。
<code>jQuery.removeData()</code>	移除之前存放的数据。

## jQuery DOM 元素方法

函数	描述
<code>.get()</code>	获得由选择器指定的 DOM 元素。
<code>.index()</code>	返回指定元素相对于其他指定元素的 index 位置。
<code>.size()</code>	返回被 jQuery 选择器匹配的元素的数量。
<code>.toArray()</code>	以数组的形式返回 jQuery 选择器匹配的元素。

## jQuery DOM 核心函数

函数	描述
<code>jQuery()</code>	接受一个字符串，其中包含了用于匹配元素集合的 CSS 选择器。
<code>jQuery.noConflict()</code>	运行这个函数将变量 \$ 的控制权让渡给第一个实现它的那个库。

## jQuery 属性

属性	描述
<code>context</code>	在版本 1.10 中被弃用。包含传递给 <code>jQuery()</code> 的原始上下文。
<code>jquery</code>	包含 jQuery 版本号。
<code>jQuery.fx.interval</code>	改变以毫秒计的动画速率。
<code>jQuery.fx.off</code>	全局禁用/启用所有动画。
<code>jQuery.support</code>	表示不同浏览器特性或漏洞的属性集合（用于 jQuery 内部使用）。
<code>length</code>	包含 jQuery 对象中的元素数目。

# jQuery Mobile 语法手册

## jQuery Data 属性

**Button:** 带有 `data-role="button"` 的超链接。工具栏中的按钮元素和链接以及输入字段会被自动设置按钮的样式，无需 `data-role="button"`。

Data 属性	值	描述
<code>data-corners</code>	<code>true</code>   <code>false</code>	规定按钮是否有圆角。
<code>data-icon</code>	Icons Reference	规定按钮的图标。默认是没有图标。
<code>data-iconpos</code>	<code>left</code>   <code>right</code>   <code>top</code>   <code>bottom</code>   <code>notext</code>	规定图标的位置。

data-iconshadow	true   false	规定按钮图标是否有阴影。
data-inline	true   false	规定按钮是否是行内的。
data-mini	true   false	规定按钮是小型的还是常规尺寸的。
data-shadow	true   false	规定按钮是否有阴影。
data-theme	letter (a-z)	规定按钮的主题颜色。

**Checkbox:** 带有 data-role="button" 的超链接。工具栏中的按钮元素和链接以及输入字段会被自动设置按钮的样式，无需 data-role="button"。

Data 属性	值	描述
data-mini	true   false	规定复选框是小型的还是常规尺寸的。
data-role	none	防止 jQuery Mobile 将复选框设置为按钮的样式。
data-theme	letter (a-z)	规定复选框的主题颜色。

**Collapsible:** 标题元素，其后是位于带有 data-role="collapsible" 属性的容器中的任意 HTML 标记。

Data 属性	值	描述
data-collapsed	true   false	规定内容是否应该关闭或展开。
data-collapsed-icon	Icons Reference	规定可折叠按钮的图标。默认是“plus”。
data-content-theme	letter (a-z)	规定可折叠内容的主题颜色。同时会向可折叠内容添加圆角。
data-expanded-icon	Icons Reference	规定内容被展开时的可折叠按钮的图标。默认是“减号”。
data-iconpos	left   right   top   bottom	规定图标的位置。
data-inset	true   false	规定可折叠按钮是否拥有圆角和外边距的样式。
data-mini	true   false	规定可折叠按钮是小型的还是常规尺寸的。
data-theme	letter (a-z)	规定可折叠按钮的主题颜色。

**Collapsible Set:** 带有 data-role="collapsible-set" 属性的容器中的可折叠内容块。

Data 属性	值	描述
data-collapsed-icon	Icons Reference	规定可折叠按钮的图标。默认是“加号”。
data-content-theme	letter (a-z)	规定可折叠内容的主题颜色。
data-expanded-icon	Icons Reference	规定内容被展开时的可折叠按钮的图标。默认是“减号”。
data-iconpos	left   right   top   bottom   notext	规定图标的位置。
data-inset	true   false	规定 collapsibles 是否拥有圆角和外边距的样式。
data-mini	true   false	规定可折叠按钮是小型的还是常规尺寸的。
data-theme	letter (a-z)	规定可折叠集合的主题颜色。

**Content:** 带有 data-role="content" 属性的容器。

Data 属性	值	描述
data-theme	letter (a-z)	规定内容的主题颜色。默认是“c”。

**Controlgroup:** 带有 data-role="controlgroup" 属性的 <div> or <fieldset> 容器。组合多个按钮样式的单一类型 input（基于链接的按钮、单选按钮、复选框、选择菜单）。

Data 属性	值	描述
data-mini	true   false	规定组合是小型的还是常规尺寸的。
data-type	horizontal   vertical	规定组合水平还是垂直显示。

**Dialog:** data-role="dialog" 的容器或者 data-rel="dialog" 的链接。



Data 属性	值	描述
data-close-btn-text	sometext	规定仅用于对话框的关闭按钮的文本。
data-dom-cache	true   false	规定是否为个别页面清除 jQuery DOM 缓存（如果设置 true，则需要注意对 DOM 的管理，并全面测试所有移动设备）。
data-overlay-theme	letter (a-z)	规定对话页面的叠加（背景）色。
data-theme	letter (a-z)	规定对话页的主题颜色。
data-title	sometext	规定对话页的标题。

**Enhancement:** 带有 data-enhance="false" 或 data-ajax="false" 属性的容器。

Data 属性	值	描述
data-enhance	true   false	如果设置为 "true"，，(default) jQuery Mobile 会自动为页面添加样式，使其更适合移动设备。如果设置为 "false"，则框架不会设置页面的样式。
data-ajax	true   false	规定是否通过 AJAX 来加载页面。

**Fieldcontainer:** 包装 label/form 元素对的 data-role="fieldcontain" 的容器。

**Fixed Toolbar:** 带有 data-role="header" 或 data-role="footer" 属性以及 data-position="fixed" 属性的容器。

Data 属性	值	描述
data-disable-page-zoom	true   false	规定用户是否有能力缩放页面。
data-fullscreen	true   false	规定工具栏始终位于顶部以及/或者底部。
data-tap-toggle	true   false	规定用户是否有能力通过点击/敲击来切换工具栏的可见性。
data-transition	slide   fade   none	规定当敲击/点击发生时的过渡效果。
data-update-page-padding	true   false	规定当发生 resize、transition 以及 "updatelayout" 事件时更新页面上下内边距（jQuery Mobile 总是在 "pageshow" 事件发生时更新内边距）
data-visible-on-page-show	true   false	规定在显示父页面时的工具栏可见性。

**Flip Toggle Switch:** 带有 data-role="slider" 属性的一个 <select> 元素以及两个 <option> 元素。

Data 属性	值	描述
data-mini	true   false	规定开关是小型的还是常规尺寸的。
data-role	none	防止 jQuery Mobile 将切换开关设置为按钮样式。
data-theme	letter (a-z)	规定切换开关的主题颜色。
data-track-theme	letter (a-z)	规定轨道的主题颜色。

**Footer:** 带有 data-role="footer" 属性的容器。

Data 属性	值	描述
data-id	sometext	规定唯一 ID。对于 persistent footers 是必需的。
data-position	inline   fixed	规定页脚与页面内容是行内关系，还是保留在底部。
data-fullscreen	true   false	规定页面是否始终位于底部并覆盖页面内容（slightly see-through）。
data-theme	letter (a-z)	规定页脚的主题颜色。默认是 "a"。

**Header:** data-role="header" 的容器。

Data 属性	值	描述
data-id	sometext	规定唯一 ID。对于 persistent headers 是必需的。
data-position	inline   fixed	规定页眉与页面内容是行内关系，还是保留在顶部。
data-fullscreen	true   false	规定页面是否始终位于顶部并覆盖页面内容（slightly



see-through)。

data-theme                      letter (a-z)                      规定页眉的主题颜色。默认是 "a"。

**Link:** 所有链接, 包括 data-role="button" 的链接以及表单提交按钮。

Data 属性	值	描述
data-ajax	true   false	规定是否通过 AJAX 来加载页面, 以改进用户体验和过渡。如果设置为 false, 则 jQuery Mobile 将进行普通的页面请求。
data-direction	reverse	反转过渡动画 (仅用于页面或对话)
data-dom-cache	true   false	规定是否清除个别页面的 jQuery DOM 缓存 (如果设置为 true, 则您需要注意对 DOM 的管理, 并全面测试所有移动设备)。
data-prefetch	true   false	规定是否把页面预取到 DOM 中, 以使其在用户访问时可用。
data-rel	back   dialog   external   popup	规定有关链接如何行为的选项。Back - 在历史记录中向后移动一步。Dialog - 将页面作为对话来打开, 不在历史中记录。External - 链接到另一域。opens - 打开弹出窗口。
data-transition	fade   flip   flow   pop   slide   slidedown   slidefade   slideup   turn   none	规定如何从一页过渡到下一页。参加 jQuery Mobile 过渡。
data-position-to	origin   jQuery selector   window	规定弹出框的位置。Origin - 默认。在打开它的链接上弹出。jQuery selector - 在指定元素上弹出。Window - 在窗口屏幕中间弹出。

**List:** 带有 data-role="listview" 属性的 <ol> 或 <ul>。

Data 属性	值	描述
data-autodividers	true   false	规定是否自动分隔列表项。
data-count-theme	letter (a-z)	规定计数泡沫的主题颜色。默认是 "c"。
data-divider-theme	letter (a-z)	规定列表分隔符的主题颜色。默认是 "b"。
data-filter	true   false	规定是否在列表中添加搜索框。
data-filter-placeholder	sometext	规定搜索框中的文本。默认是 "Filter items..."。
data-filter-theme	letter (a-z)	规定搜索过滤程序的主题颜色。默认是 "c"。
data-icon	Icons Reference	规定列表的图标。
data-inset	true   false	规定是否为列表添加圆角和外边距样式。
data-split-icon	Icons Reference	规定划分按钮的图标。默认是 "arrow-r"。
data-split-theme	letter (a-z)	规定划分按钮的主题颜色。默认是 "b"。
data-theme	letter (a-z)	规定列表的主题颜色。

**List item:** 带有 data-role="listview" 属性的 <ol> 或 <ul> 中的 <li>。

Data 属性	值	描述
data-filtertext	sometext	规定在过滤元素时搜索的文本。该文本而不是实际的列表项文本将会被搜索。
data-icon	Icons Reference	规定列表项的图标。
data-role	list-divider	规定列表项的分隔符。
data-theme	letter (a-z)	规定列表项的主题颜色。

**Navbar:** 带有 data-role="navbar" 属性的容器内部的 <li> 元素。

Data 属性	值	描述
data-icon	Icons Reference	规定列表项的图标。
data-iconpos	left   right   top	规定图标的位置。

**Page:** 带有 data-role="page" 属性的容器。

Data 属性	值	描述
data-add-back-btn	true   false	自动添加后退按钮，仅用于页眉。
data-back-btn-text	sometext	规定后退按钮的文本。
data-back-btn-theme	letter (a-z)	规定后退按钮的主题颜色。
data-close-btn-text	letter (a-z)	规定对话上的关闭按钮的文本。
data-dom-cache	true   false	规定是否清除个别页面的 jQuery DOM 缓存（如果设置为 true，则您需要注意对 DOM 的管理，并全面测试所有移动设备）。
data-overlay-theme	letter (a-z)	规定对话页面的叠加（背景）色。
data-theme	letter (a-z)	规定页面的主题颜色。默认是 "c"。
data-title	sometext	规定页面的标题。
data-url	url	该值用于更新 URL，而不是用于请求页面。

**Popup:** 带有 data-role="popup" 属性的容器。

Data 属性	值	描述
data-corners	true   false	规定弹出框是否有圆角。
data-overlay-theme	letter (a-z)	规定弹出框的叠加（背景）色。默认是透明背景（none）。
data-shadow	true   false	规定弹出框是否有阴影。
data-theme	letter (a-z)	规定弹出框的主题颜色。默认是继承，"none" 设置为透明。
data-tolerance	30, 15, 30, 15	规定距离窗口边缘（top, right, bottom, left）的距离。

**Popup:** 带有 data-rel="popup" 属性的锚：

Data 属性	值	描述
data-position-to	origin   jQuery selector   window	规定弹出框的位置。Origin - 默认。弹出框位于打开它的链接上。jQuery selector - 弹出框位于指定元素上。Window - 弹出框位于窗口屏幕中央。
data-rel	popup	用于打开的弹出框。
data-transition	fade   flip   flow   pop   slide   slidedown   slidefade   slideup   turn   none	规定如何从一页过渡到下一页。参加 jQuery Mobile 过渡。

**Radio Button:** label 与 type="radio" 的 input 对。会被自动设置为按钮样式，无需 data-role。

Data 属性	值	描述
data-mini	true   false	规定按钮是否小型的或者是常规尺寸的。
data-role	none	放置 jQuery Mobile 将单选按钮设置为 enhanced buttons 的样式。
data-theme	letter (a-z)	规定单选按钮的主题颜色。

**Select:** 所有 <select> 元素。会被自动设置按钮的样式，无需 data-role。

Data 属性	值	描述
data-icon	Icons Reference	规定 select 元素的图标。默认是 "arrow-d"。
data-iconpos	left   right   top   bottom   notext	规定图标的位置。
data-inline	true   false	规定 select 元素是否是行内。
data-mini	true   false	规定 select 元素是小型的还是常规尺寸的。

data-native-menu	true   false	如果设置为 false，则使用 jQuery 自己的自定义选择菜单（如果您希望选择菜单在所有移动设备上拥有一致的外观，则推荐使用）。
data-overlay-theme	letter (a-z)	规定 jQuery 自定义选择菜单的主题颜色（与 data-native-menu="false" 一起使用）。
data-placeholder	true   false	可以在非原生 select 的 <option> 元素上设置。
data-role	none	放置 jQuery Mobile 将 select 元素设置为按钮样式。
data-theme	letter (a-z)	规定 select 元素的主题颜色。

**Slider: type="range"** 的 input 元素。会被自动设置为按钮样式，无需 data-role。

Data 属性	值	描述
data-highlight	true   false	规定是否突出显示滑块轨道。
data-mini	true   false	规定滑块是小型的还是常规尺寸的。
data-role	none	放置 jQuery Mobile 将滑块设置按钮的样式。
data-theme	letter (a-z)	规定滑块控件 (input、handle 和 track) 的主题颜色。
data-track-theme	letter (a-z)	规定滑块轨道的主题颜色。

**Text input & Textarea: type="text|search|etc."** 的 input 元素或 textarea 元素。会被自动设置样式，无需 data-role。

Data 属性	值	描述
data-mini	true   false	规定是否 input 元素是小型的还是常规尺寸的。
data-role	none	放置 jQuery Mobile 将 input/textarea 设置问按钮的样式。
data-theme	letter (a-z)	规定输入字段的主题颜色。


















## jQuery Mobile 事件

事件	描述
hashchange	启用 bookmarkable #hash 历史记录。
navigate	针对 hashchange 和 popstate 的 wrapper 事件。
orientationchange	当用户垂直或水平旋转其移动设备时触发。
pagebeforechange	在页面变化周期内触发两次：任意页面加载或过渡之前触发一次，接下来在页面成功完成加载后，但是在浏览器历史记录被导航进程修改之前触发。
pagebeforecreate	当页面即将被初始化，但是在增强开始之前触发。
pagebeforehide	在过渡动画开始前，在“来源”页面上触发。
pagebeforeload	在作出任何加载请求之前触发。
pagebeforeshow	在过渡动画开始前，在“到达”页面上触发。
pagechange	在 changePage() 请求已完成将页面载入 DOM 并且所有页面过渡动画已完成后触发。
pagechangefailed	当 changePage() 请求对页面的加载失败时触发。
pagecreate	当页面已创建，但是增强完成之前触发。
pagehide	在过渡动画完成后，在“来源”页面触发。
pageinit	当页面已经初始化并且完成增强时触发。
pageload	在页面成功加载并插入 DOM 后触发。
pageloadfailed	如果页面加载请求失败，则触发。
pageremove	在窗口视图从 DOM 中移除外部页面之前触发。
pageshow	在过渡动画完成后，在“到达”页面触发。
scrollstart	当用户开始滚动页面时触发。
scrollstop	当用户停止滚动页面时触发。

swipe	当用户在元素上水平滑动时触发。
swipeleft	当用户从左划过元素超过 30px 时触发。
swiperight	当用户从右划过元素超过 30px 时触发。
tap	当用户敲击某元素时触发。
taphold	当元素敲击某元素并保持一秒时触发。
throttledresize	启用 bookmarkable #hash 历史记录
updatelayout	由动态显示/隐藏内容的 jQuery Mobile 组件触发。
vclick	虚拟化的 click 事件处理器
vmousecancel	虚拟化的 mousecancel 事件处理器
mousedown	虚拟化的 mousedown 事件处理器
mousemove	虚拟化的 mousemove 事件处理器
mouseout	虚拟化的 mouseout 事件处理器
mouseover	虚拟化的 mouseover 事件处理器
mouseup	虚拟化的 mouseup 事件处理器

jQuery Mobile 图标

如需在 jQuery Mobile 中向按钮添加图标，请使用 data-icon 属性。

属性值	描述	图标
data-icon="plus"	加	
data-icon="minus"	减	
data-icon="delete"	删除	
data-icon="arrow-r"	右箭头	
data-icon="arrow-l"	左箭头	
data-icon="arrow-u"	上箭头	
data-icon="arrow-d"	下箭头	
data-icon="check"	检查	
data-icon="gear"	齿轮	
data-icon="refresh"	刷新	
data-icon="forward"	向前	
data-icon="back"	后退	
data-icon="grid"	网格	
data-icon="star"	星	
data-icon="alert"	提醒	
data-icon="info"	信息	
data-icon="home"	首页	
data-icon="search"	搜索	