

HƯỚNG DẪN SỬ DỤNG

PHẦN MỀM GỬI TIN NHẮN TỰ ĐỘNG HR-GA

1. Giới thiệu

Phần mềm gửi tin nhắn tự động GSM-Other là phiên bản được thiết kế dành riêng cho bộ phận HR-GA để gửi tin nhắn hàng loạt cho CNV về: tuyển dụng, bảo hiểm, thông báo....

2. Phiên bản

Phiên bản phần mềm v1.0.1 Publish ngày 06.04.2022

3. Bàn giao & Hỗ trợ

Mr Hiền ISD: 0986.300490


Mr Đạt GAS: 0972.019846

Ms Hòa HRS: 0989.695148



4. Hướng dẫn sử dụng

4.1. Tool Excel: Mobile Send Message Tool

B1: Mở Tool Excel

 Mobile_send_messages_tool _ OTHER.xlsm

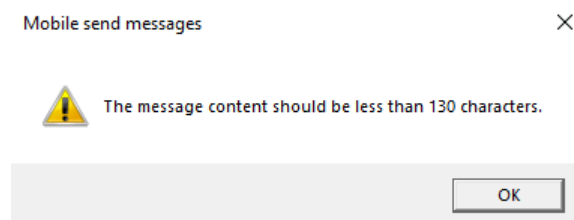
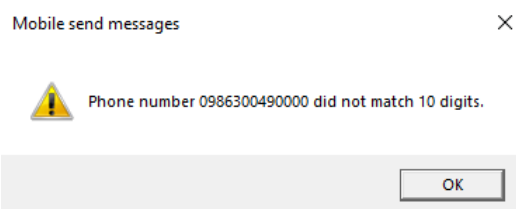
B2: Nhập liệu: Số điện thoại, Nội dung tin nhắn

 Mobile message tool		
Phone Number	Content	
0986300490	Panasonic cong B, KCN Bac Thang Long tuyen Nu cong nhan.Lien he Zalo 0986300490 de dang ki	90
0961428590	Panasonic cong B, KCN Bac Thang Long tuyen Nu cong nhan.Lien he Zalo 0986300490 de dang ki	90

B3: Nhấn nút Send

Lưu ý:

- **Kiểm tra đúng SĐT**
- **Độ dài 1 tin nhắn là 130 kí tự**
- **Không sử dụng có dấu, không sử dụng phím Enter trong tin nhắn**



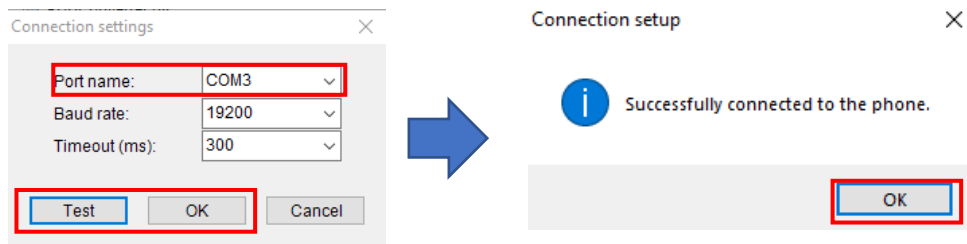
4.2. Trình tự gửi tin nhắn tự động

B1: Chuẩn bị nội dung trong Tool Excel: Mobile Send Message và Nhấn Send

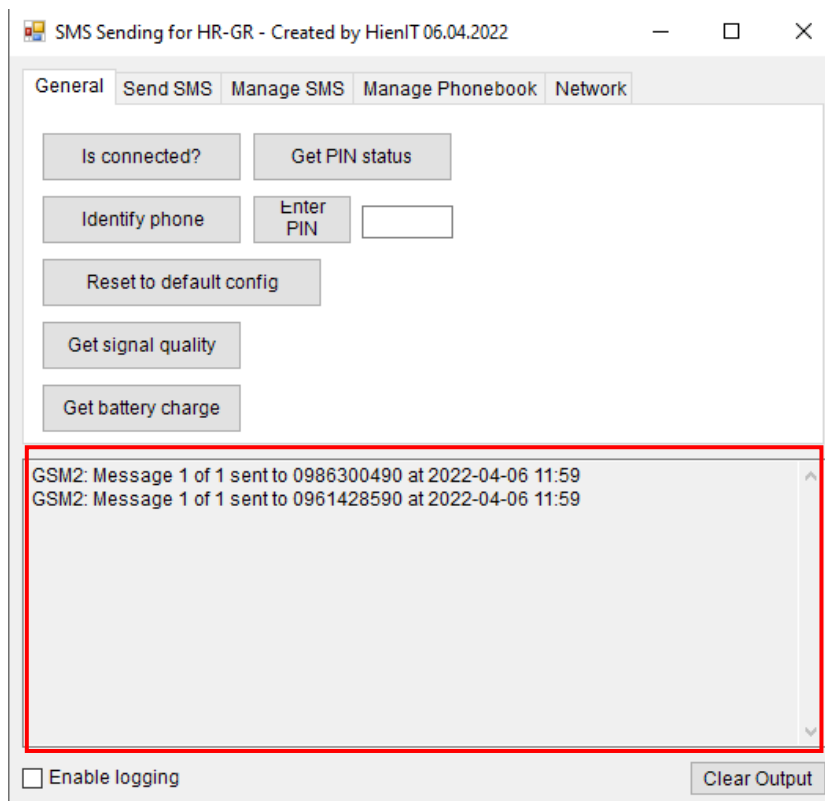
B2: Mở DCOM có gắn sim

B3: Mở GSMOther  GSMOther.exe

B4: Chọn cổng COM -> Nhấn Test. Nếu kết nối thành công thì nhấn OK



B5: Theo dõi phần mềm gửi tự động cho đến khi gửi hoàn thành



Lưu ý:

- **HR-GA tự quản lý việc sử dụng phần mềm và chi phí liên quan đến SMS**
- **Kiểm tra trạng thái SIM và chặn SPAM nếu gửi với danh sách nhiều (Thường >70 người 1 lần gửi và nội dung tin nhắn mang tính quảng cáo)**