

# **Kreslenie elektrotechnických schém pomocou aplikácie QElektroTech**

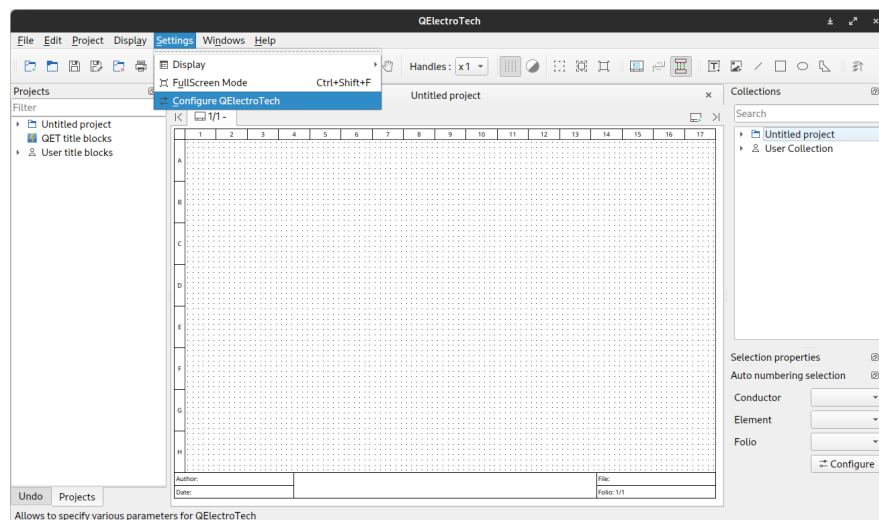
Posledná úprava  
9. októbra 2023

# Obsah

<b>1</b>	<b>Nastavenie aplikácie QElektroTech</b>	<b>2</b>
1.1	Nastavenie prostredia . . . . .	2
1.1.1	Nastavenie jazyka . . . . .	2
1.1.2	Nastavenie pre HDPI displeje . . . . .	3
1.2	Nastavenie projektu . . . . .	3

# 1 Nastavenie aplikácie QElektroTech

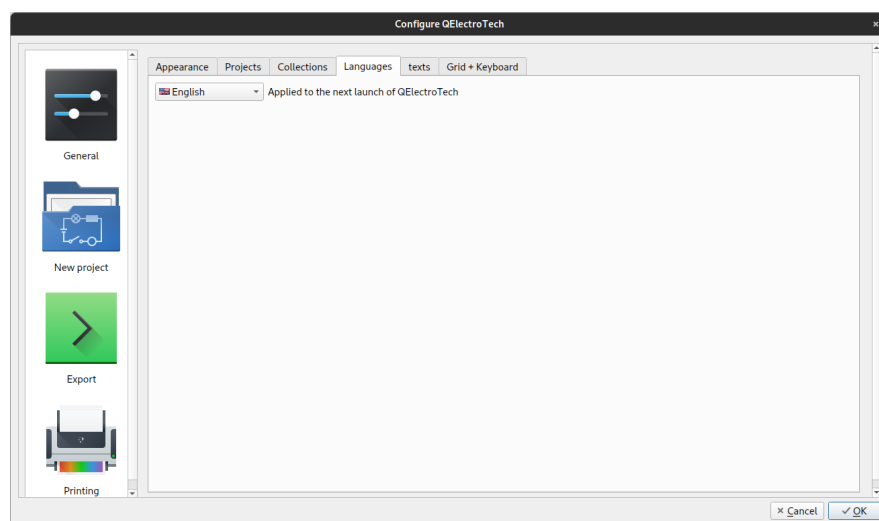
Pred vytvorením projektu a samotným kreslením je potrebné venovať chvíľu času nastaveniam aplikácie. Globálne nastavenia pre aplikáciu nájdeme v hornej lište aplikácie, v záložke **Settings** → **Configure QElektroTech**, tak ako to je zobrazené na Obr. 3.



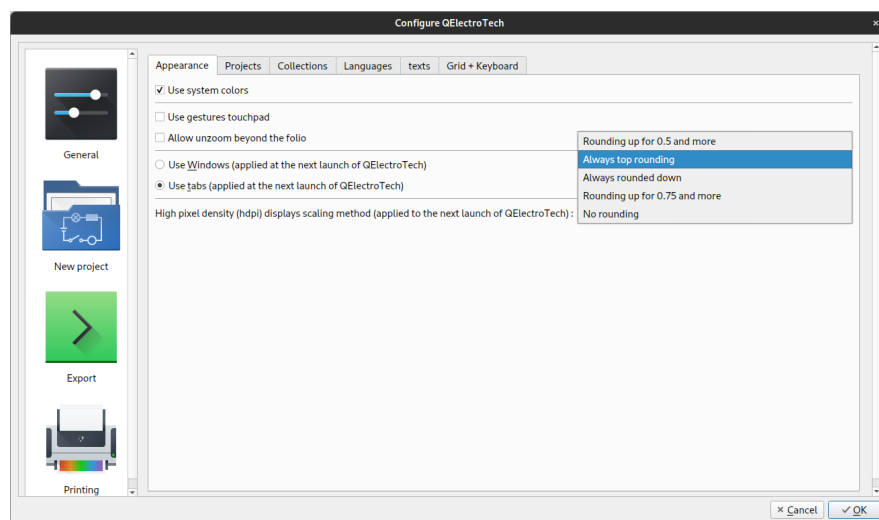
Obr. 1: Nastavenia aplikácie

## 1.1 Nastavenie prostredia

### 1.1.1 Nastavenie jazyka



Obr. 2: Nastavenie jazyka



Obr. 3: Vyhľadovanie pre HDPI displeje

### 1.1.2 Nastavenie pre HDPI displeje

## 1.2 Nastavenie projektu