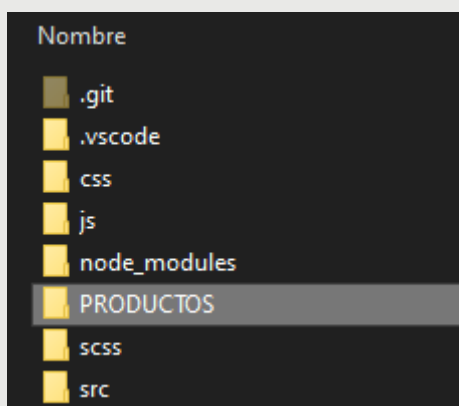


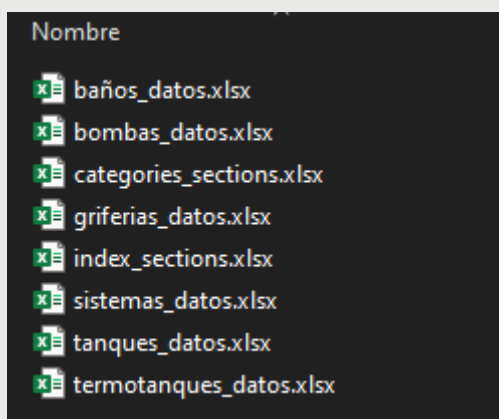
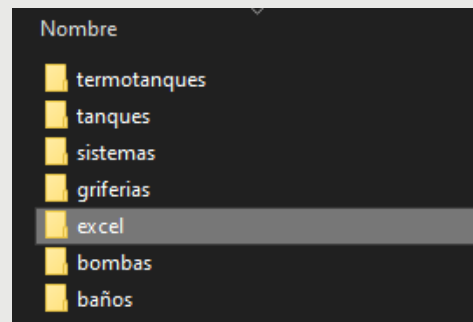
INSTRUCTIVO PARA MODIFICAR DATOS

- AGREGAR UN PRODUCTO



1: Ingresar a la carpeta “PRODUCTOS” en los archivos de la web.

2: Abrir la carpeta “excel”.



3: Elegir la categoría en donde agregaremos el producto, éstas finalizan con “-----_datos.xlsx”.

4: Con las hojas de excel elegimos las subcategorías, el número en los nombres sirve para identificar a cada una.

	loza_0000	vanitorys_1000	lavatorios_2000	bañeras_3000	+

	A	
1	id	
2	3000	
3	3001	
4	3002	
5		
6		

ID: El primer número está indicado por la categoría, el resto dependerá de la cantidad de productos existentes.

Por ejemplo, el próximo ID en añadirse sería el 3003.

4: Ya podemos empezar a rellenar datos, cada línea representa un producto.

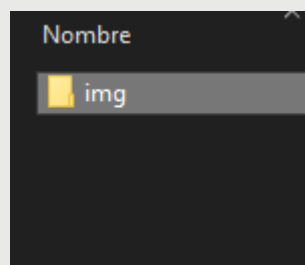
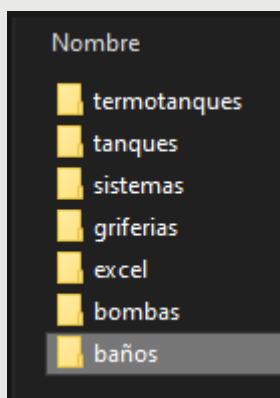
	A	B	C	D	E	F	
1	id	name	brand	line	model	img1	
2	3000	Bañera	Ferrum	Serena		PRODUCTOS\baños\img\3000_1.jpg	P
3	3001	Bañera	Ferrum	Atuel		PRODUCTOS\baños\img\3001_1.jpg	P
4	3002	Bañera	Ferrum	Enlozada		PRODUCTOS\baños\img\3002_1.jpg	P
5							
6							

- RELLENANDO DATOS:

IMAGEN:

F	G
img1	img2
<p>ID DEL PRODUCTO</p> <p>PRODUCTOS\baños\img\3000_1.jpg</p> <p>CATEGORÍA ELEGIDA</p>	<p>PRODUCTOS\baños\img\3000_2.jpg</p> <p>IMAGEN 1 O 2</p>

Al ingresar una imagen tenemos que respetar este formato, al final se encuentra el nombre que deberá tener la imagen en la carpeta \img de la categoría que seleccionemos.



IMPORTANTE: La categoría “griferías” no respeta este formato, basta con que el nombre en el excel coincida con el del archivo.

img1
0416_04 CR BELMOE.jpg
0428_39-CR-LIBBY.jpg
0416_02E CR MARCO
0428_07 CR ALEROE.jpg
0428_07E CR ALEROE



TABLAS:

Las columnas que comienzan con “t_” contienen datos que se muestran en la tabla de detalles técnicos.

K	L
t_material	t_color
Acrílico coestrudado	B Blanco

Marca	Ferrum
Linea	Serena
Material	Acrílico coestrudado

DESCRIPCIONES:

A las descripciones de los productos se les deberá agregar **
** cuando se quiera agregar un salto de línea.

H
description
Lavatorio Tori Cuadra Chica Cód: L320K Cód SAP: TOR-BH-053-BL

Lavatorio Ferrum Tori L324K

Bacha de Apoyar (3 agujeros)
Cód L324K | Cód SAP: TOR-BH-055-BL

AÑADIR AL CARRITO

LISTAS:

Las listas deberán cumplir este formato por ítem.

- Totalmente silencioso.

- No produce golpes de ariete.

Q
motor
<ul style="list-style-type: none">- Totalmente silencioso

- Bobinado protegido contra funcionamiento en seco, se apaga automáticamente.

- Posee protector térmico incorporado.

- No produce golpes de ariete.

Motor:

- Totalmente silencioso
- Bobinado protegido contra funcionamiento en seco, se apaga automáticamente.
- Posee protector térmico incorporado.
- No produce golpes de ariete.

