

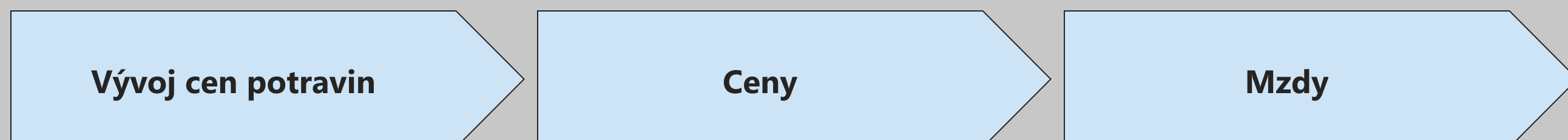
Dostupnost potravin v kontextu vývoje mezd

Tento report se zaměřuje na analýzu vývoje průměrných cen potravin a hrubých mezd v České republice v letech uvedených ve vizualizacích.

Porovnáním těchto ukazatelů je možné sledovat změny v dostupnosti potravin v závislosti na vývoji příjmů v jednotlivých odvětvích.

Report pracuje s časovými řadami a umožňuje interaktivní filtrování podle roku, komodity a typu zaměstnání.

Výsledky poskytují základní přehled o trendech cen a mezd a slouží jako podpůrný nástroj pro interpretaci ekonomického vývoje.



Zdroj dat: Engeto



engeto

© Tomáš Mourek
Discord:
snipe6141

Úvod

Porovnání mezd a cen potravin 2006-2018

Ceny



Komodita

Banány žluté

Rok

2006 2018

Zaměstnání

Stavebnictví

633

V jakém množství této potraviny lze koupit za průměrnou mzdu

26,97 Kč

Minimální cena potraviny

30,17 Kč

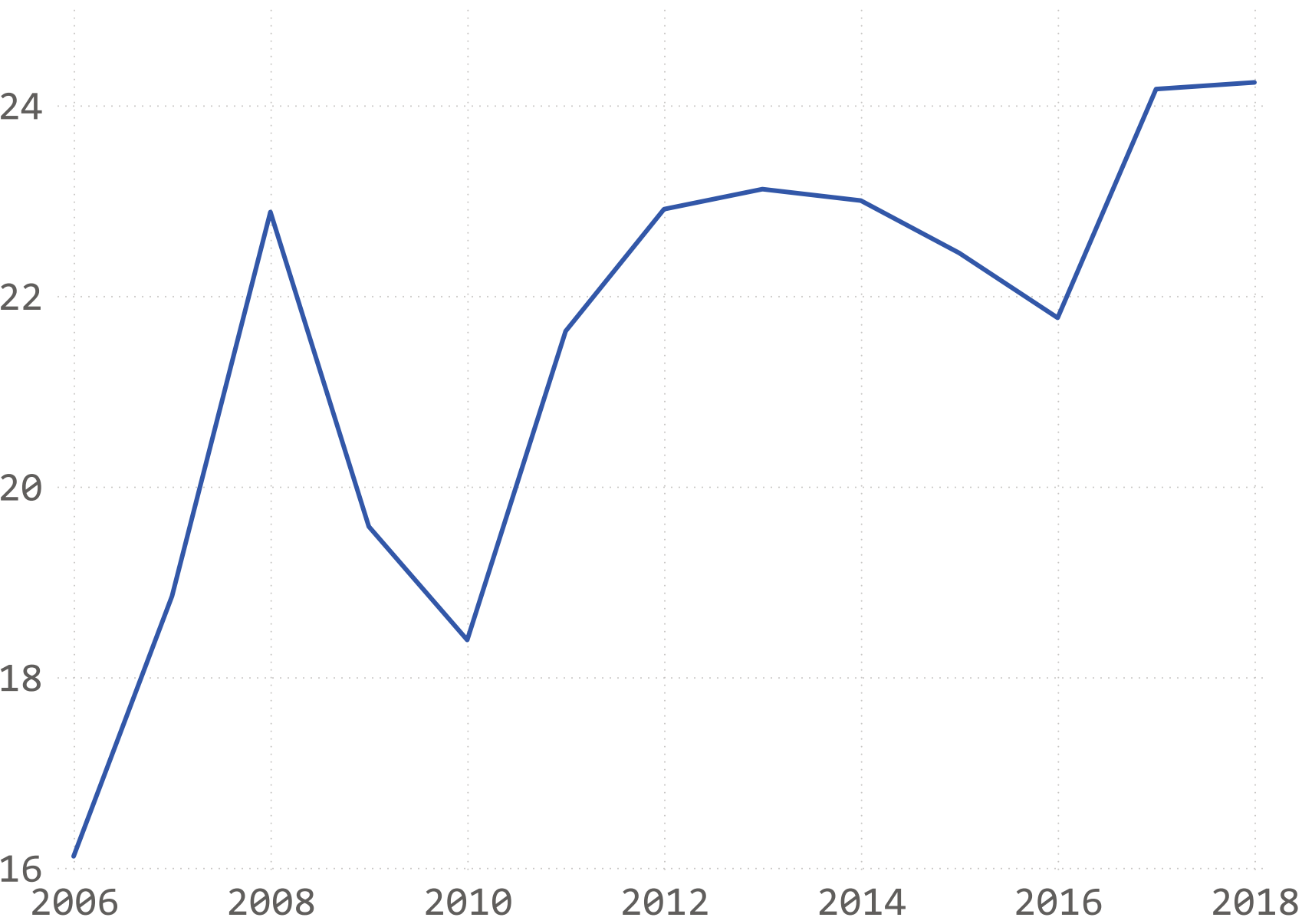
Průměrná cena potraviny

31,91 Kč

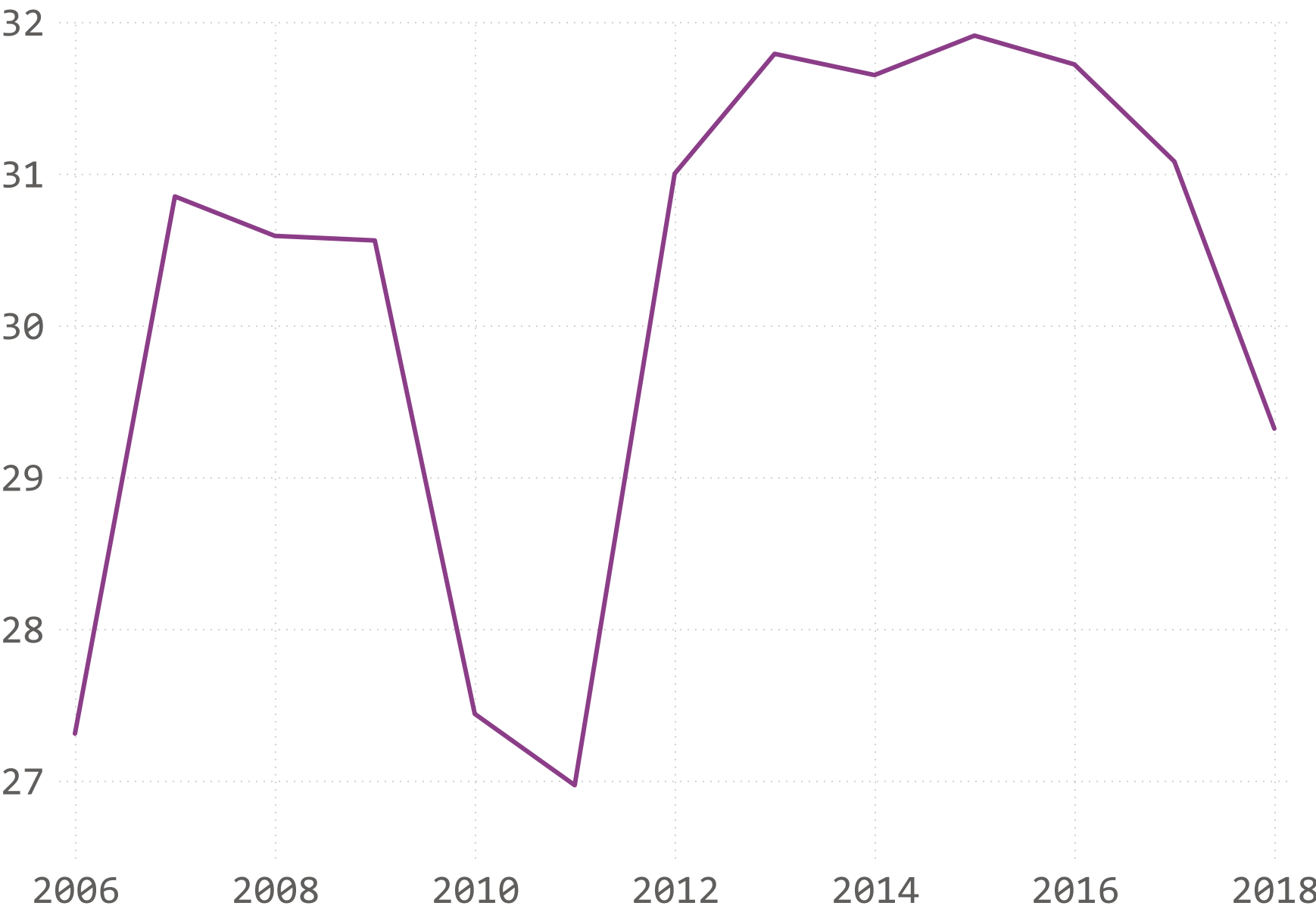
Maximální cena potraviny



● Chléb konzumní kmínový



● Banány žluté



Komodita Levého Grafu

Chléb konzumní kmínový

Komodita Pravého Grafu

Banány žluté

21,47 Kč

Průměrná cena levé potraviny

30,17 Kč

Průměrná cena pravé potraviny

16,12 Kč

Minimální cena levé potraviny

26,97 Kč

Minimální cena pravé potraviny

24,24 Kč

Maximální cena levé potraviny

31,91 Kč

Maximální cena pravé potraviny

Rok

2006

2018



40,5 %

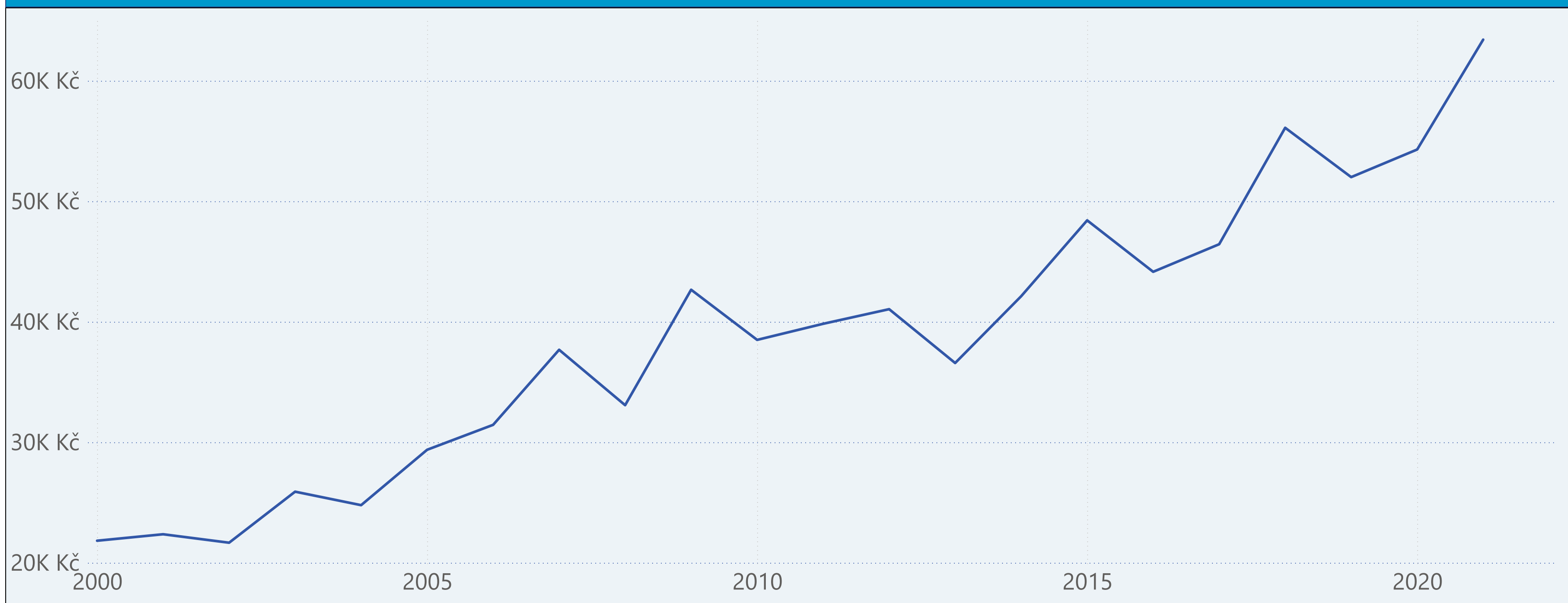
Rozdíl ceny (Pravá-Levá)

Pravá komodita je dražší o 8.70 Kč

Ceny

Průměrná hrubá mzda 2000-2021

Úvod



37,89K

Průměrná mzda

Rok ✓

2000

2021

66,09KKč

Maximální mzda

Zaměstnání ✓

Informační a komunikační činnosti ✓

Graf

Tabulka