



DASHBOARD ACCIDENTES AÉREOS


Total de accidentes registrados

3021


Personas fallecidas en accidentes

86 mil

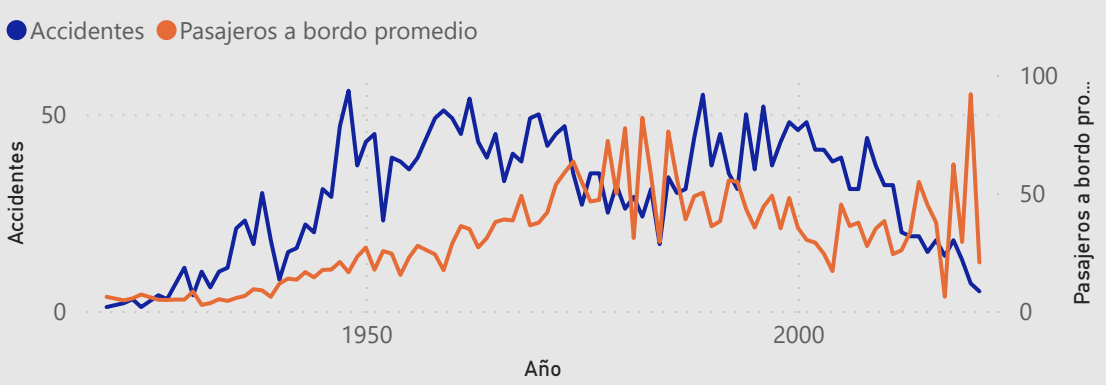
Accidentes Por Año



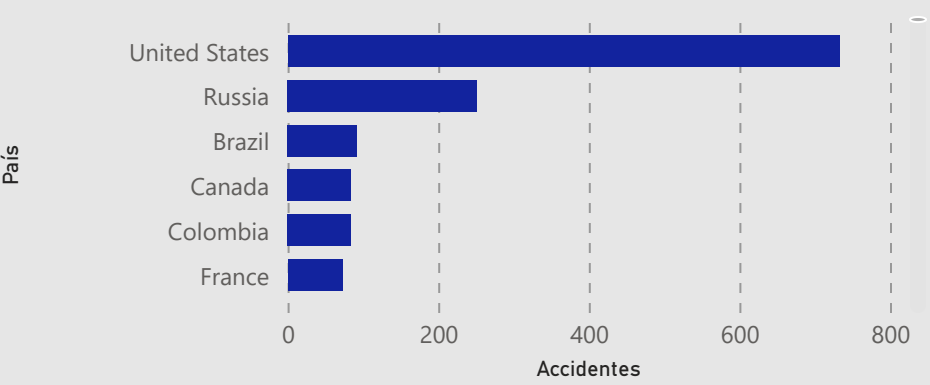
Muertes Por Año



Accidentes por año



Accidentes por país



Década

1920	1960	2000
1930	1970	2010
1940	1980	2020
1950	1990	

Top 10 operadores con más accidentes

Aeroflot	Air Fra...		Unite...	
	45		42	
	Pan...	Am...	KL...	
214	35	34	31	
Military - U.S. Air Fo...	Northw...			
	Eastern...			
	99			20

País	Fallecidos
United States	12733
Russia	9868
France	2346
Brazil	2304
India	2168
Colombia	2163
Iran	1994
Indonesia	1928
Japan	1862
China	1635
Italy	1619

Década	Fallecidos	TasaFatalidad	Variación %
1920	170	5,31	
1930	1132	7,55	42,05
1940	4934	17,56	132,67
1950	8657	21,27	21,14
1960	13911	31,98	50,35
1970	16039	43,00	34,46
1980	12630	39,35	-8,50
1990	12567	30,36	-22,85
2000	9777	24,69	-18,66
2010	5863	29,32	18,74
2020	454	37,83	29,06

Ubicación de accidentes

