

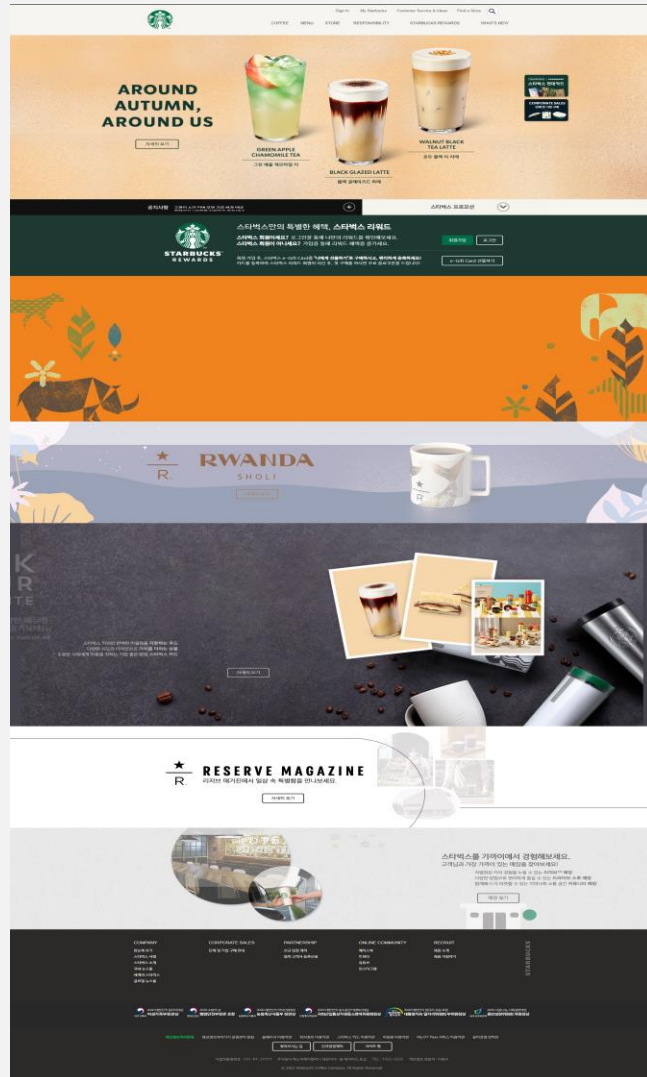


STARBUCKS®

스타벅스

Seung Hyun LEE

[사이트 분석 - PC]



□ 많은 배너들

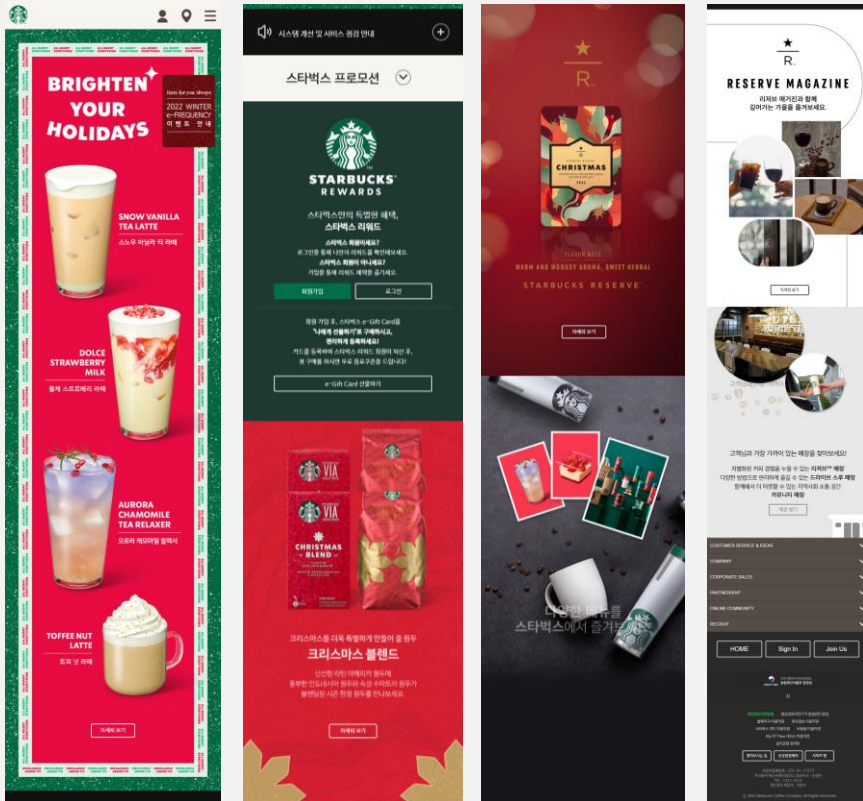
□ 여러 번 눌러야 하는 검색버튼

□ 몰려 있는 상단영역

[사이트 분석 - MOBILE]

□ 많은 배너들

□ 이벤트 상품 홍보 부족



[제작 기법]

HTML



CSS



JS




jQuery

[컬러 & 폰트]

Main




#f6f5ef




#2C2A29

Sub

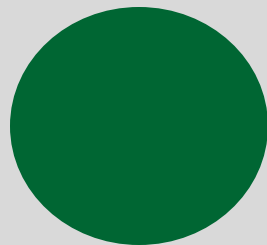


#000000

Point



#1e3932



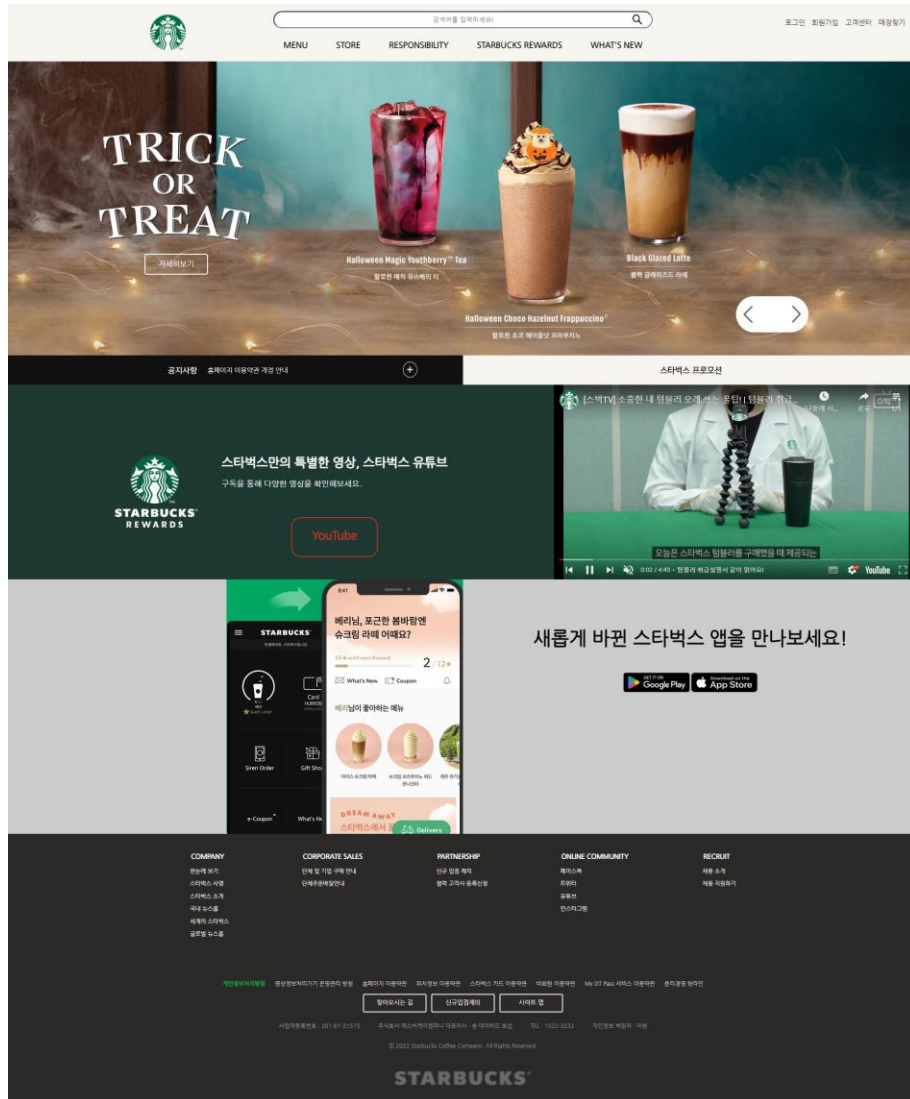
#006633

Font

한글 : 나눔고딕

영어 : 나눔고딕

[PC 메인 페이지 리뉴얼]

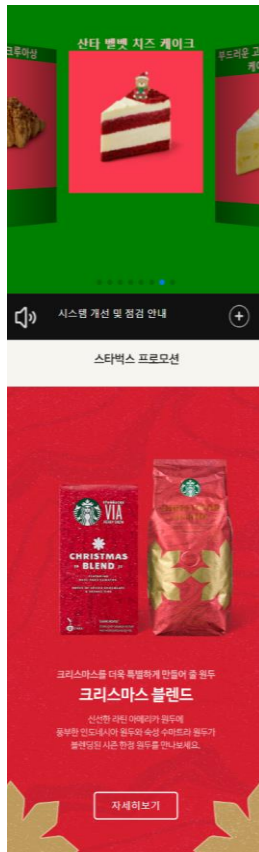


□ 많은 배너들을 슬라이드로 변경

□ 바로 검색할 수 있도록 변경

□ 몰려 있던 상단영역 구분

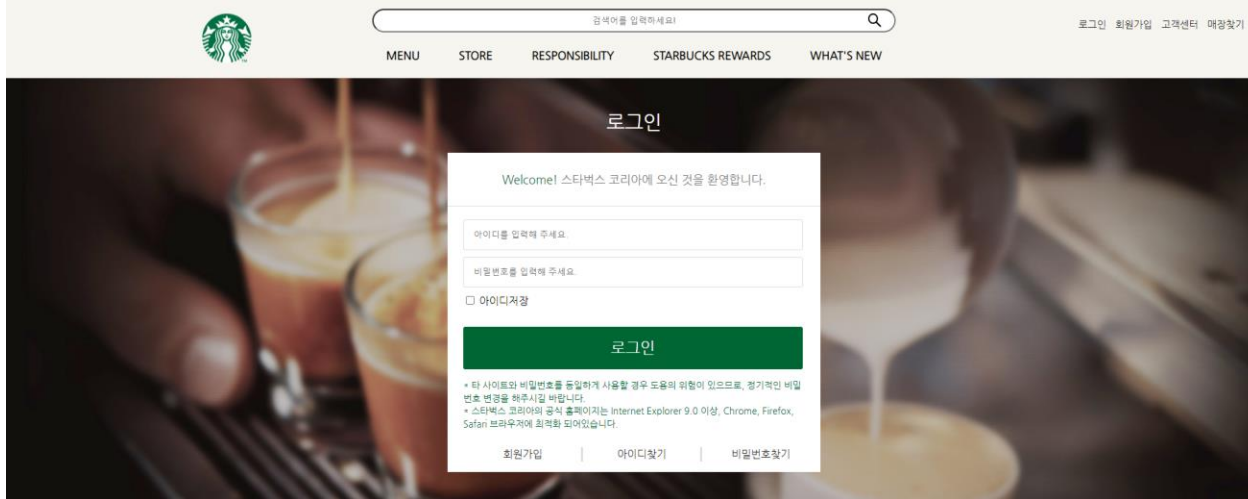
[MOBILE 메인 페이지 리뉴얼]



❑ 불필요한 배너 줄이기

❑ 이벤트 메뉴 소개 슬라이드 배너

[서버페이지(로그인) PC & MOBILE]



The image shows the Starbucks PC login page. At the top, there is a Starbucks logo on the left, a search bar in the center with the placeholder text "검색어를 입력하세요", and links for "로그인", "회원가입", "고객센터", and "매장찾기" on the right. Below the header is a navigation menu with "MENU", "STORE", "RESPONSIBILITY", "STARBUCKS REWARDS", and "WHAT'S NEW". The main content area has a background image of coffee being poured. In the center, there is a white login box with the title "로그인" and the text "Welcome! 스타벅스 코리아에 오신 것을 환영합니다." Below this are two input fields: "아이디를 입력해 주세요." and "비밀번호를 입력해 주세요.". There is a checkbox for "아이디저장" and a green "로그인" button. At the bottom of the box, there are links for "회원가입", "아이디찾기", and "비밀번호찾기".

로그인

Welcome! 스타벅스 코리아에 오신 것을 환영합니다.

아이디를 입력해 주세요.

비밀번호를 입력해 주세요.

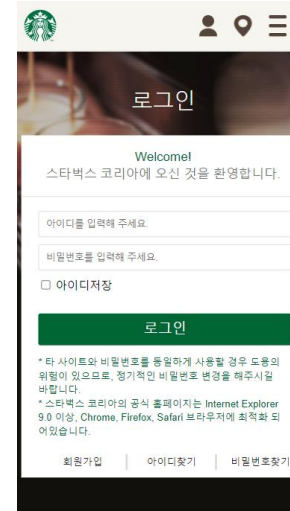
☐ 아이디저장

로그인

* 타 사이트와 비밀번호를 동일하게 사용할 경우 도용의 위험이 있으므로, 정기적인 비밀번호 변경을 해주시길 바랍니다.
* 스타벅스 코리아의 공식 홈페이지는 Internet Explorer 9.0 이상, Chrome, Firefox, Safari 브라우저에 최적화 되어있습니다.

회원가입 | 아이디찾기 | 비밀번호찾기

PC



The image shows the Starbucks Mobile login page. At the top, there is a Starbucks logo on the left and icons for a user profile, location, and a menu on the right. The main content area has a background image of coffee. In the center, there is a white login box with the title "로그인" and the text "Welcome! 스타벅스 코리아에 오신 것을 환영합니다." Below this are two input fields: "아이디를 입력해 주세요." and "비밀번호를 입력해 주세요.". There is a checkbox for "아이디저장" and a green "로그인" button. At the bottom of the box, there are links for "회원가입", "아이디찾기", and "비밀번호찾기".

로그인

Welcome! 스타벅스 코리아에 오신 것을 환영합니다.

아이디를 입력해 주세요.

비밀번호를 입력해 주세요.

☐ 아이디저장


로그인

* 타 사이트와 비밀번호를 동일하게 사용할 경우 도용의 위험이 있으므로, 정기적인 비밀번호 변경을 해주시길 바랍니다.
* 스타벅스 코리아의 공식 홈페이지는 Internet Explorer 9.0 이상, Chrome, Firefox, Safari 브라우저에 최적화 되어있습니다.

회원가입 | 아이디찾기 | 비밀번호찾기

MOBILE

[서브페이지(회원가입) PC & MOBILE]




검색어를 입력하세요

로그인 회원가입 고객센터 매장찾기

MENUSTORERESPONSIBILITYSTARBUCKS REWARDSWHAT'S NEW

회원가입



회원정보를 입력해주세요.

이름(필수)

남

여

휴대폰(필수)

* 선택항목은 입력하지 않거나 생략하지 않아도 회원 가입이 가능합니다.

가입하기

PC





회원가입



회원정보를 입력해주세요.

이름(필수)

남

여

휴대폰(필수)

* 선택항목은 입력하지 않거나 생략하지 않아도 회원 가입이 가능합니다.

가입하기

MOBILE

[웹 표준검사 인증]

메인 페이지

22. 12. 11. 오후 6:24 [Valid] Markup Validation of index.html - W3C Markup Validator

W3C Markup 검증 서비스
웹 문서의 마크업(HTML, XHTML, ...)을 검사하십시오

Jump To: [주의와 중요한 경고](#) [축하 · 아이콘](#)

이 문서는 HTML5 규약을 준수 합니다!

결과:	통과, 1 경고	
파일:	<input type="button" value="파일 선택"/> 선택된 파일 없음 <small>업로드 파일을 재검사하기를 원하면 상단의 파일 선택 박스를 이용하십시오. index.html</small>	
문자셋:	utf-8	<input type="button" value="(자동 감지)"/>
문서형식:	HTML5	<input type="button" value="(자동 감지)"/>
루트 요소:	html	

서브 페이지(로그인)

22. 12. 11. 오후 6:24 [Valid] Markup Validation of login.html - W3C Markup Validator

W3C Markup 검증 서비스
웹 문서의 마크업(HTML, XHTML, ...)을 검사하십시오

Jump To: [주의와 중요한 경고](#) [축하 · 아이콘](#)

이 문서는 HTML5 규약을 준수 합니다!

결과:	통과, 1 경고	
파일:	<input type="button" value="파일 선택"/> 선택된 파일 없음 <small>업로드 파일을 재검사하기를 원하면 상단의 파일 선택 박스를 이용하십시오. login.html</small>	
문자셋:	utf-8	<input type="button" value="(자동 감지)"/>
문서형식:	HTML5	<input type="button" value="(자동 감지)"/>
루트 요소:	html	

서브 페이지(회원가입)

22. 12. 11. 오후 6:25 [Valid] Markup Validation of member.html - W3C Markup Validator

W3C Markup 검증 서비스
웹 문서의 마크업(HTML, XHTML, ...)을 검사하십시오

Jump To: [주의와 중요한 경고](#) [축하 · 아이콘](#)

이 문서는 HTML5 규약을 준수 합니다!

결과:	통과, 1 경고	
파일:	<input type="button" value="파일 선택"/> 선택된 파일 없음 <small>업로드 파일을 재검사하기를 원하면 상단의 파일 선택 박스를 이용하십시오. member.html</small>	
문자셋:	utf-8	<input type="button" value="(자동 감지)"/>
문서형식:	HTML5	<input type="button" value="(자동 감지)"/>
루트 요소:	html	

감사합니다