

Disciplina: Fundamentos de Web Design I

Prof. Wilton de Paula Filho



Lista de Exercícios 02

1. Construa duas páginas web contendo as informações e configurações abaixo:

a) No cabeçalho das páginas 1 e 2 deverão ser utilizadas META TAGS para:

- Definir as palavras-chave do documento (mínimo de 3 palavras e máximo 5)
- Definir o autor e desenvolvedor da página
- Descreva o conteúdo da página
- Email do desenvolvedor da página
- Informar ao navegador que o documento é do tipo text/html e que a codificação de caracteres utilizada é a ISO-8859-1.
- Impedir que ferramentas de buscas da web acessem apenas a página inicial.

b) Configurações gerais da página 1:

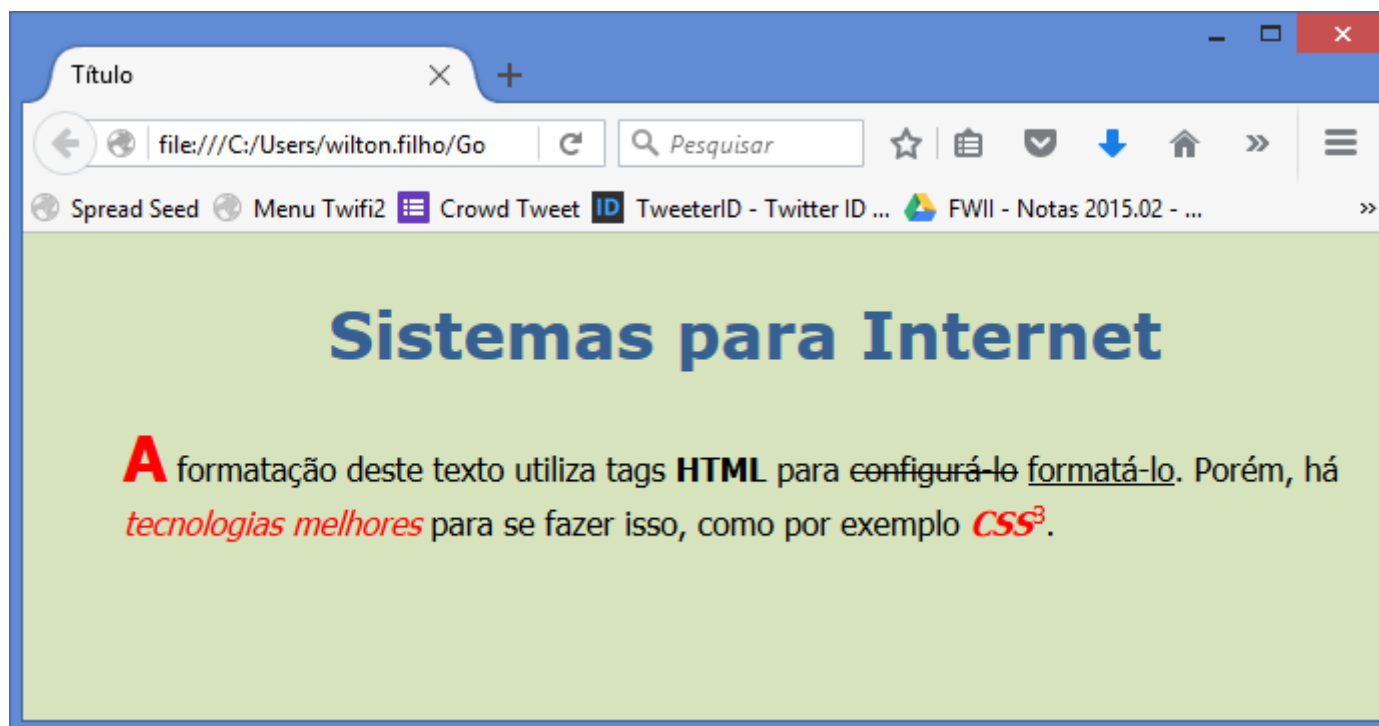
- Título da página: Página 1
- Cor de fundo da página: 
- Cor do texto da página: 
- Fonte do texto: Arial
- Direção do texto: da direita para a esquerda
- Texto contido no corpo da página: “Este é o texto da página 1”

c) Configurações gerais da página 2:

- Título da página: Página 2
- Direção do texto: da esquerda para a direita
- Texto contido no corpo da página: “Este é o texto da página 2”

OBS: A página 1 deverá chamar a página 2 após 5 segundos do seu carregamento completo. Já a página 2 deverá chamar a página 1 após 7 segundos.

2. Construa uma página web contendo o mesmo texto e configurações apresentadas a seguir:



Observações:

- O título “**Sistemas para Internet**” deverá estar centralizado horizontalmente em relação à janela do navegador e possuir a mesma cor azul mostrada na figura. Utilize uma das tags de título (h1, h2, etc) disponíveis em HTML para formatação deste texto.
- Utilize a fonte “verdana” para o título (Sistemas para Internet) e “tahoma” para o restante do texto da página
- A cor da letra “A”, do início do parágrafo, deverá ser vermelha e estar em negrito, conforme mostrado na imagem, além de seu tamanho ser maior em relação ao restante das informações do parágrafo.
- A palavra “**HTML**” deverá estar em **negrito**
- O texto “**tecnologias melhores**” deverá estar em **itálico e vermelho**
- A palavra “**CSS**”, ao término do parágrafo, deverá estar em **negrito e itálico**. Note que ao término desta palavra há o número **3** que deverá estar no formato **sobrescrito**. **CSS3** deverá estar em **vermelho**.
- A **cor de fundo** da página web deverá ter a mesma cor de fundo mostrada na imagem
- As palavras “**configurá-lo**” e “**formata-lo**” deverão ter as mesmas configurações mostradas na imagem: tachado e sublinhado. Utilize as TAG’s: “del” e “ins”
- Além destas configurações, observe que o título e o parágrafo estão afastados da janela do navegador em 30 e 50 pixels, em relação ao topo e à margem a esquerda, respectivamente.

LEMBRE-SE, a página web a ser construída deverá conter apenas as informações descritas anteriormente e o resultado final (configurações) deverá ser o mais próximo do mostrado na imagem.