

Introducción al multithreading con pthreads

Sistemas Operativos · DC · FCEyN · UBA

Segundo cuatrimestre de 2011



Breve repaso

¿Qué era un proceso?

- Un programa en ejecución.
- Una *instancia* de cierto programa en ejecución.
- Algo elemental en un SO, necesario hasta para poder imprimir "Hola, mundo".

¿Qué era un *thread*?

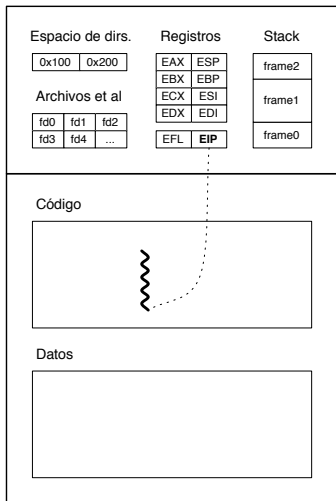
- Un proceso "light".
- Un "mini-proceso" dentro de un proceso clásico.
- Algo opcional, que nunca nos hizo falta para poder imprimir "Hola, mundo".

Información asociada con un proceso

Sigamos repasando:

- PID y PPID.
- Prioridad (scheduling).
- Privilegios (seguridad).
- Espacio de memoria.
- Archivos y sockets abiertos.
- Dispositivos y otros recursos.
- Estado de los registros.
- Pila de llamados a función.

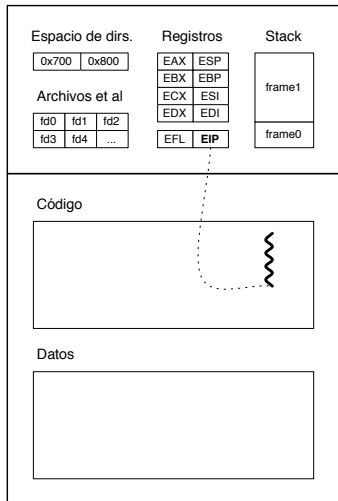
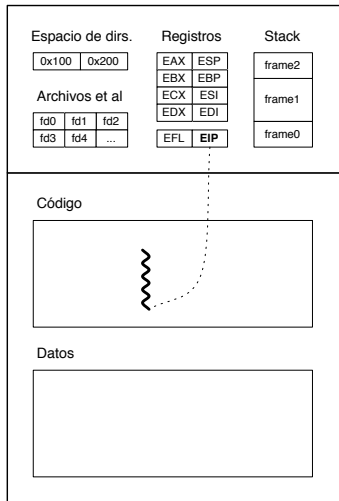
⇒ **Un único flujo de control.**



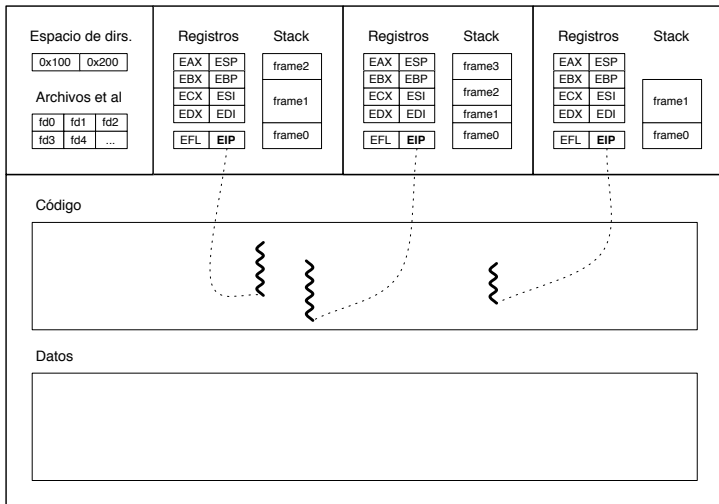
Pero a veces eso no alcanza. . .

- “Un único flujo de control” implica que nuestro programa, en todo momento, está haciendo **tal** (y ninguna otra) cosa.
- ¿Y si queremos poder hacer dos o más cosas a la vez?
(Teórica: ese “a la vez” puede leerse de varias maneras.)
- Ya vimos una manera de lograrlo:
 - **Multitasking**: `fork()`ear uno o más procesos adicionales.
 - Usar algún mecanismo de IPC adecuado para coordinarlos.
- Ahora veremos otra alternativa:
 - **Multithreading**: lanzar uno o más threads adicionales.
 - Hace falta una biblioteca de threads (usaremos `pthread`s).

Concurrencia usando `fork()` (N procesos distintos con 1 “hilo” c/u)



Concurrencia usando threads (N hilos dentro de un mismo proceso)



¿Por qué querríamos usar concurrencia?

Algunos ejemplos de proyectos que podrían “necesitarla” o aprovecharla:

Servidores como `httpd`

que deben poder atender pedidos simultáneos de miles de clientes

Frameworks p/GUI como Swing

que permiten crear múltiples ventanas manejando actualizaciones y eventos

Clientes como `pidgin`

capaces de mantener varias conexiones simultáneas a distintos servidores

Programas como `make`

que aprovechan los multiprocesadores compilando varios archivos a la vez

Shells como `bash`

que permiten lanzar diversas tareas en background y monitorear su ejecución

Programas como Photoshop

capaces de aprovechar tales equipos incluso al procesar un único archivo

¿Por qué queríamos usar threads y no procesos?

Por razones de performance

- Un `fork()` es bastante más costoso que un `pthread_create()`.
- Un cambio de contexto también es más pesado entre procesos.
- El overhead total difiere en aprox. 1 orden de magnitud (teórica).

Porque expresan con naturalidad una arquitectura

- ¿Un “early adopter” de pthreads a mediados de los '90 fue...?
- Netscape Navigator. Con éxito considerable. ¿Por qué?
- ¿Qué se comparte? ¿Qué se replica? ¿Como sería con procesos?



¿Por qué queríamos **evitar** la concurrencia?

“A definition of insanity:

doing the same thing over and over again and expecting different results.”

¿Einstein? ¿Franklin? ¿Brown?

- El comportamiento de un programa solía ser función de la entrada.
- Procesos interactuando en paralelo \Rightarrow adiós determinismo.
- Threads interactuando en paralelo \Rightarrow adiós determinismo.
- La entrada, la carga del sistema, el scheduling, la humedad. . .
- ¡Bienvenidos al club del programador orate!

Delicias de la vida concurrente

“How to shoot yourself in both feet simultaneously.”

- No-determinismo.
- Race conditions.
- Bugs esquivos.
- Deadlock y livelock.
- Inversión de prioridad.
- Inanición.
- Leer código y deducir “qué hace” se vuelve mucho más difícil.
- Reproducir un bug se vuelve un problema complejo *per se*.

Y si además la memoria es compartida, las cosas se complican ...

Delicias de la vida concurrente *y promiscua*

Usar threads ofrece una gran ventaja:

todos comparten los mismos datos

Pero también tiene un grave problema:

todos comparten los mismos datos

- Cuando la ventaja suena atractiva, ojo con subestimar el problema.
 - Cada dato compartido multiplica los riesgos.
 - Sincronizar correctamente no es fácil.
 - Correcta y eficientemente, menos.
 - Bibliotecas: 1 var. global/estática \Rightarrow *thread-unsafe*.
- Si nuestros threads son cuasi-independientes (ej.: `httpd`), el problema no es grave, pero la ventaja tampoco es significativa.
- A mayor nivel de interacción necesario entre nuestros threads, las ventajas aumentan. . . y los problemas también.

Sugerencias para evitar sudor y lágrimas

- Ahora más que nunca: programación defensivo-paranoica.
 - Teorema: todo lo que “no puede pasar” sí puede pasar.
 - Ante la menor duda, poner un `assert()`.
- Evitar variables compartidas innecesarias.
- Usar nombres precisos. La ambigüedad se paga caro.
- Si la concurrencia es bonus, lujo o capricho, prescindir de ella.
- Considerar bibliotecas que encapsulen parte de la complejidad.
- Hacer los deberes antes de meterse con interacciones entre dos mecanismos complejos: el todo es mucho más feo que sus partes.

Por ejemplo: threads y *signal handlers*, threads que hacen `fork()`, threads y message-passing, etc.



La única verdad es la realidad

Siglo XX: Cambalache en el mundo UNIX

2005	PT	Protothreads	Adam Dunkels
2006	PM2 Marcel	User-Level Threads	LaBRI/INRIA Futurs
2000	ST	SGI State Threads Library	Silicon Graphics
1984-2000	CMU LWP	CMU Lightweight Processes	Larry Raper et al
1999-2006	Pth	GNU Portable Threads	Ralf S. Engelschall
1998-2005	NSPR	Netscape Portable Runtime	Netscape Corporation
1997-1998	pmp	Patched MIT Pthreads	Humanfactor
1997-1999	PTL	Portable Thread Library	Kota Abe
1998-1999	uthread	FreeBSD User-Land Threads	John Birrell
1991-1997	Cthreads	A parallel programming library	Greg S. Eisenhauer
1996-1997	OpenThreads	Open Lightweight Threads	Matthew D. Haines
1996-1997	RT++	Higher Order Threads for C++	Wolfgang Schreiner
1996	rsthreads	Really Simple Threads	Robert S. Thau
1996	bb_threads	Bare-Bones Threads	Christopher Neufeld
1998	jkthread	Simple Kernel Threads for Linux	Jeff Koftinoff
1997	NThreads	Threads for Numerical Applications	Thomas Radke
1993	RexThreads	Light-weight Processes for Rex	Stephen Crane
 y muchos más

Siglo XXI: “Portability” se escribe con P de POSIX

- En 1995, la IEEE logró incorporar los threads al standard.

Versión vigente: IEEE POSIX 1003.1c (2004).

- `pthread` fue un paso crucial hacia la inter-compatibilidad.

GNU/Linux, *BSD, OS X, AIX, IRIX, Solaris, Cygwin, Symbian . . .

- `pthread` es una **especificación**, no una implementación.

Una API común. Semántica (casi) clara. Implementaciones (casi) intercambiables.

- En 2003, NPTL se afianzó como “la” implementación en Linux.

Native POSIX Threads Library (“native” implica soporte a nivel del kernel).

⇒ El uso de threads se volvió aceptable en muchos más proyectos.

¿Cómo define “thread” el standard vigente?

De la sección *Base Definitions* de IEEE POSIX 1003.1c:

Thread (3.393) **A single flow of control within a process.**

Each thread has its own thread ID, scheduling priority and policy, errno value, thread-specific key/value bindings, and the required system resources to support a flow of control.

Anything whose address may be determined by a thread, including but not limited to static variables, storage obtained via `malloc()`, directly addressable storage obtained through implementation-defined functions, and automatic variables, are accessible to all threads in the same process.

Thread ID (3.394) Each thread in a process is uniquely identified during its lifetime by a value of type `pthread_t` called a thread ID.

¡La memoria es mía, mía, mía!

Resumen del modelo de memoria compartida de pthreads:

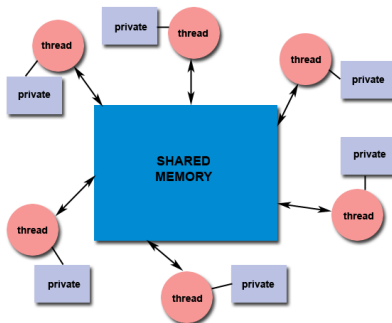
A priori, todo dato alcanzable por un thread es legalmente accesible.

Cualquier dato visible por dos threads se considera compartido.

El arbitraje de tales accesos es responsabilidad **del programador**.

La API de pthreads permite que cada thread mantenga sus datos privados en un diccionario.

Para más detalles buscar info sobre TLS (*thread-local storage*).





Introducción a la API

La API es grande pero el *core*-azón es chico

tipo de datos (tid) `pthread_t`

crear thread `pthread_create(thread, attr, startfn, arg)`

terminar thread `pthread_exit(status)`

esperar exit `pthread_join(thread, valptr)`

crear atributos `pthread_attr_init(attr)`

destruir atributos `pthread_attr_destroy(attr)`

Por concisión hemos omitido aquí las demás primitivas (unas 90) y abstraído bastante los tipos de los parámetros (casi todos son punteros-a-eso, etc). Para los detalles escabrosos de cada tipo y función, véase `man 3 pthread`.

Cómo pasar parámetros y usar atributos

crear atributos `pthread_attr_init(attr)`

crear nuevo thread `pthread_create(&thread, attr, startfun, arg)`

attr Atributos. NULL \Rightarrow todos los attrs en valores por defecto.

startfun Puntero a una función que reciba 1 puntero a void.
No puede ser NULL. (¡Se necesita un punto de entrada!)

arg(s) Instancia de void* que recibirá `startfun(void* arg)`.
Puede ser NULL si `startfun()` no lo utiliza.

Para pasar estructuras más complejas ...

- 1 definimos una struct con campos a gusto
- 2 al crear un thread, le pasamos un puntero-a-eso
- 3 el nuevo thread recibe ese puntero y ... lo castea a lo macho.

Cómo compilar código que usa pthreads

Basta con agregar en el Makefile:

```
CFLAGS=-pthread
```

Es decir que los comandos pasarán a incluir el flag:

```
gcc -pthread -o test test.c
```

```
g++ -pthread -o test test.cpp
```

Eso agrega a los caminos de búsqueda de GCC:

- los `-I` necesarios para hallar los headers (y así poder compilar).
- los `-L` necesarios para hallar el código objeto (y así poder linkear).



Pasemos a los bifes. ¡Aloha honua!

Emoción casi maternal: ¡mi primer thread!

holamundo1.c

```
#include<pthread.h>
#include<stdio.h>

void *aloha_honua(void *vargp)
{
    printf("Aloha honua!\n");
    return NULL;
}

int main() {
    pthread_t tid;

    pthread_create(&tid, NULL, aloha_honua, NULL);
    pthread_join(tid, NULL);

    return 0;
}
```

Funciona, pero con un único thread, esto no resulta muy espectacular, ¿no?

Hilos de baba: ¡mi primer programa con n threads!

holamundo2.c

```
#include<pthread.h>
#include<stdio.h>

#define CANT_THREADS 5

void *aloha_honua(void *p_minumero)
{
    int minumero = *((int *) p_minumero);
    printf("Aloha honua! Soy el thread nro. %d.\n", minumero);
    return NULL;
}

int main(int argc, char **argv)
{
    pthread_t thread[CANT_THREADS]; int tid;

    for (tid = 0; tid < CANT_THREADS; ++tid)
        pthread_create(&thread[tid], NULL, aloha_honua, &tid);

    for (tid = 0; tid < CANT_THREADS; ++tid)
        pthread_join(thread[tid], NULL);

    return 0;
}
```

Pánico y desilusión: ¡mi primera race condition!

- ¿Era tan complicado imprimir `hola mundo` cinco veces?
- ¿El no-determinismo nos pasó el trapo tan velozmente?
- ¿Dónde está el problema?
- ¿Cómo lo reparamos?



Nociones básicas de sincronización

API básica para exclusión mutua

tipo de datos `pthread_mutex_t`

crear mutex `pthread_mutex_init(&mutex, attr)`

destruir mutex `pthread_mutex_destroy(&mutex)`

espera bloqueante `pthread_mutex_lock(&mutex)`

intento no bloqueante `pthread_mutex_trylock(&mutex)`

liberación (signal) `pthread_mutex_unlock(&mutex)`

Acá no hay nada demasiado sorprendente.

API básica para variables de condición

tipo de datos `pthread_cond_t`
crear VC `pthread_cond_init(cond, attr)`
destruir VC `pthread_cond_destroy(mutex)`

wait `pthread_cond_wait(cond, mutex)`
signal `pthread_cond_signal(cond)`
broadcast `pthread_cond_broadcast(cond)`

Acá sí hay unas cuántas sorpresas. ¡Leer la documentación!

Variables de condición

- Una VC siempre se usa en conjunto con un mutex.
- Cuando un thread **—que debe tener el mutex ya tomado—** llama a `wait()`, suelta el mutex y entra en espera bloqueante.
- Cuando un thread llama a `signal()`, *otro* thread en espera, de haberlo, se despierta de su `wait()` **con el mutex ya adquirido**.
- Si no hay ningún thread esperando en esa VC, tanto `signal()` como `broadcast()` se ignoran: no tienen efecto ni se acumulan.

Despertares espúrios y/o programadores dormidos

Pitfall #1: las variables de condición no son semáforos.

Pensarlo hasta entenderlo. ¿Cuál es la diferencia fundamental?

Pitfall #2: el standard nos aclara que ...

Spurious wakeups from `pthread_cond_wait()` [...] may occur.

- Los errores por hábito “semaforil” son muy frecuentes.
- Los despertares espúrios son raros pero no imposibles.
- Podemos cubrirnos matando ambos pájaros de un tiro.

Cómo evitar problemas frecuentes

- Se llaman vars. “de condición” porque siempre van asociadas con una.
 - Toda VC define un predicado (eso que estamos esperando que suceda).
- ⇒ Retornar de un `wait()` **no implica** que el predicado valga `true`.
- ⇒ El predicado debe ser **reevaluado** tras cada retorno.

Peligroso

```
pthread_mutex_lock(&m)
pthread_cond_wait(&vc, &m)
pthread_mutex_unlock(&m)
usar_paquebote(...);
```

Inseguro

```
pthread_mutex_lock(&m)
if(!hay_paquebote)
    pthread_cond_wait(&vc, &m)
pthread_mutex_unlock(&m)
usar_paquebote(...);
```

Correcto

```
pthread_mutex_lock(&m)
while(!hay_paquebote)
    pthread_cond_wait(&vc, &m)
pthread_mutex_unlock(&m)
usar_paquebote(...);
```


- Tutorial del LLNL (muy recomendable).
<https://computing.llnl.gov/tutorials/pthreads/>
- David R. Buthof, *Programming with POSIX threads*.
Addison-Wesley Professional Computing series
- IEEE Online Standards: POSIX.
http://standards.ieee.org/catalog/olis/arch_posix.html
http://www.unix.org/version3/ieee_std.html
- Edward A. Lee., *The Problem with Threads*.
Technical report, EECS Dept., University of California, Berkeley
<http://www.eecs.berkeley.edu/Pubs/TechRpts/2006/EECS-2006-1.pdf>



Eso es todo por hoy. ¿Preguntas...?