


## Backlog da Sprint – Aplicativo HOMEostase


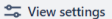
Sobre o projeto do Backlog:

Organizar Tarefas, Recursos, Responsabilidades e Contas de uma residência Compartilhada.



Projects / HOMEostase

### Backlog







 Epic ▼

 Insights  View settings

☐ **MSA Sprint 1** 26 Apr – 10 May (3 issues)

7   Complete sprint ⋮


Criar o MVP para o aplicativo HOMEostase























 HOME-1 Dividir a conta com um ou mais usuários sem Login	GERENCIAMENTO DE C...	TO DO	5	
 HOME-2 Lista de Tarefas com Responsável sem Login	GERENCIAMENTO DE T...	TO DO	1	
 HOME-3 Lista de Recursos sem Login	GERENCIAMENTO DE R...	TO DO	1	

+ Create issue

Projects / HOMEostase

### Timeline

 Status category ▼ Epic ▼

	APR	MAY	JUN
<b>Sprints</b>		<b>MSA Sprint 1</b>	
<div> HOME-12 Gerenciamento de Contas</div>		<div></div>	
<div> HOME-1 Dividir a conta com...</div>		<div></div>	
<div> HOME-11 COMO usuário, Q...</div>			
<div> HOME-13 Gerenciamento de Tarefas</div>		<div></div>	
<div> HOME-2 Lista de Tarefas co...</div>		<div></div>	
<div> HOME-8 COMO usuário, QU...</div>			
<div> HOME-10 COMO usuário, Q...</div>			
<div> HOME-14 Gerenciamento de Recursos</div>		<div></div>	
<div> HOME-3 Lista de Recursos s...</div>		<div></div>	
<div> HOME-15 Calendário e Notificações</div>			
<div> HOME-4 COMO usuário, QU...</div>			
<div> HOME-5 COMO usuário, QU...</div>			
<div> HOME-7 COMO usuário, QU...</div>			
<div> HOME-16 Visualização e Layout da Casa</div>			
<div> HOME-6 COMO usuário, QU...</div>			
<div> HOME-9 COMO usuário, QU...</div>			
<div>+ Create Epic</div>			



## Lista de Recursos sem Login

 Attach

 Add a child issue

 Link issue



Create ▾



### Description

Lista de recursos criada pelo usuário, em que é possível adicionar um check que esse recurso está com estoque, ou retirar o check para indicar que é possível comprá-lo. Essa lista pode ser editada por qualquer pessoa que possua acesso.

### User Story

COMO usuário, QUERO criar listas de recursos para minha casa.

COMO usuário, QUERO marcar e desmarcar um recurso.

COMO usuário quero deletar o recurso adicionado.

### Acceptance Criteria

DADO QUE desejo criar uma lista com recursos QUANDO entro na página , ENTÃO

consigo adicionar itens na lista.

DADO QUE desejo deletar um recurso, QUANDO clico no botão ,ENTÃO este recurso é removido da minha lista.

DADO QUE desejo adicionar uma categoria a um recurso, QUANDO o adiciono, ENTÃO posso atribuí-lo a um grupo.

### Definition Of Ready (DoR)

- ☐ História de usuário escrita utilizando o modelo INVEST.
- ☐ Todas as dependências estão identificadas.
- ☐ Ambiente de desenvolvimento pronto e devs com acesso.
- ☐ Os recursos necessários estão disponíveis.

### Definition of Done (DoD)

- ☐ Requisitos não funcionais:
  - ☐ A lista de recursos é carregada em menos de 3 segundos.
  - ☐ A lista de recursos é responsiva e pode ser visualizada em dispositivos móveis.
- ☐ Todos os critérios de aceitação foram atendidos.
- ☐ Os testes foram realizados.
- ☐ A tarefa foi aprovada pelo Product Owner.

## Lista de Recursos sem Login

 Attach

 Add a child issue

 Link issue



Create ▾



### Description

Lista de recursos criada pelo usuário, em que é possível adicionar um check que esse recurso está com estoque, ou retirar o check para indicar que é possível comprá-lo. Essa lista pode ser editada por qualquer pessoa que possua acesso.

### User Story

COMO usuário, QUERO criar listas de recursos para minha casa.

COMO usuário, QUERO marcar e desmarcar um recurso.

COMO usuário quero deletar o recurso adicionado.

### Acceptance Criteria

DADO QUE desejo criar uma lista com recursos QUANDO entro na página , ENTÃO

consigo adicionar itens na lista.

DADO QUE desejo deletar um recurso, QUANDO clico no botão ,ENTÃO este recurso é removido da minha lista.

DADO QUE desejo adicionar uma categoria a um recurso, QUANDO o adiciono, ENTÃO posso atribuí-lo a um grupo.

### Definition Of Ready (DoR)

- ☐ História de usuário escrita utilizando o modelo INVEST.
- ☐ Todas as dependências estão identificadas.
- ☐ Ambiente de desenvolvimento pronto e devs com acesso.
- ☐ Os recursos necessários estão disponíveis.

### Definition of Done (DoD)

- ☐ Requisitos não funcionais:
  - ☐ A lista de recursos é carregada em menos de 3 segundos.
  - ☐ A lista de recursos é responsiva e pode ser visualizada em dispositivos móveis.
- ☐ Todos os critérios de aceitação foram atendidos.
- ☐ Os testes foram realizados.
- ☐ A tarefa foi aprovada pelo Product Owner.