



# XXL - общее положение

В целом для данного размера окна хотелось бы уменьшить «поле» с контентом. Лично мне, трудно ухватиться глазом за нужную информацию и сосредоточиться на ней, потому что область с контентом слишком широкая. Скорее всего это связано с тем, что в макете я задал ширину этой полосы 1200px, я сделал для примера главную страницу, с шириной полосы 1000px. Ниже представлен ряд других правок.




Масштаб 100% в окне браузера

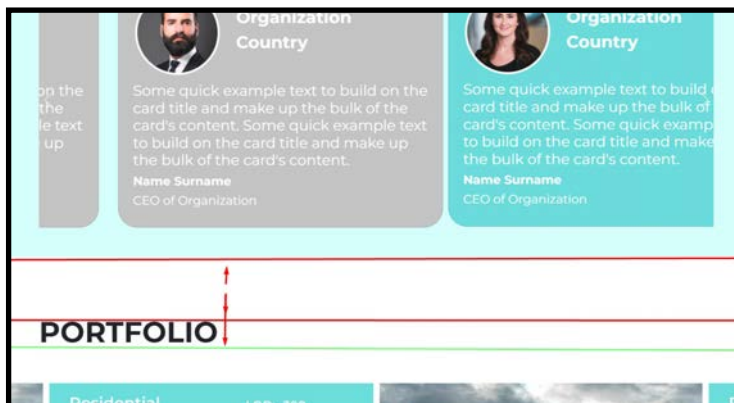


Масштаб 75% в окне браузера

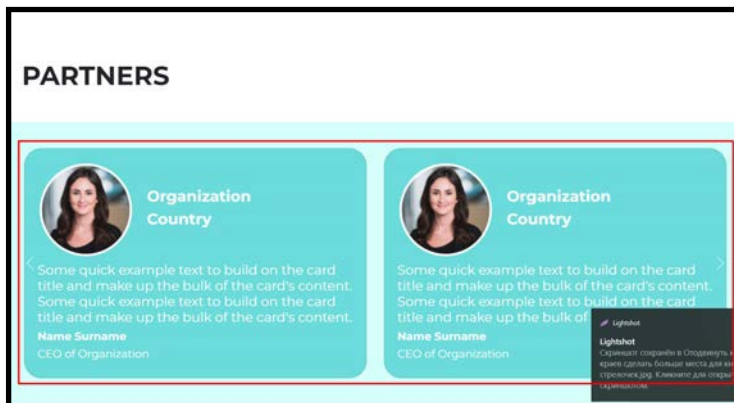
# XXL - правки



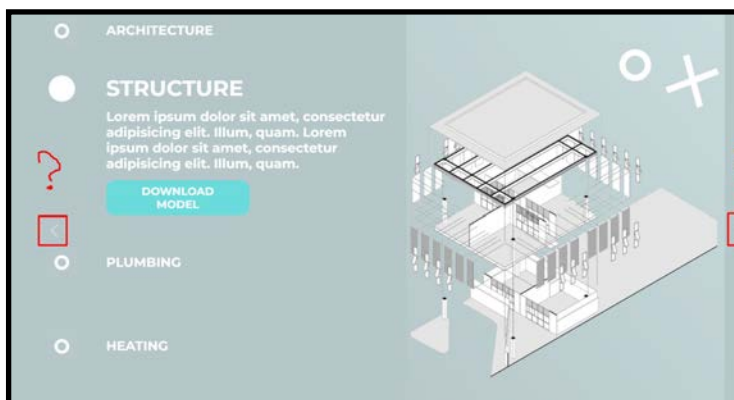
В данном размере окна, интерфейс сайта получился слишком крупным, в целом хочется его визуально сузить – соответственно отмасштабировать элементы. В Figma, предложен вариант главной страницы для этого размера экрана с измененными размерами.



Увеличить расстояние между блоками в половину раз.




Вынести кнопки перелистывания за границы карточек, сместить контент в середине карты от краев внутрь. Убрать обводку.




Перелистывание не справа – налево, сверху – вниз. Обсудить работу этого блока еще раз. В общем уменьшить размер контента блока. Кнопка «скачать модель» – убрать. (см. макет в Фигма)

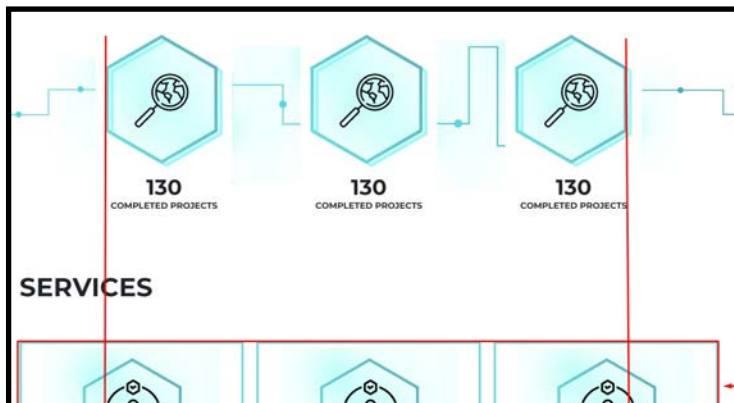
# XXL - правки



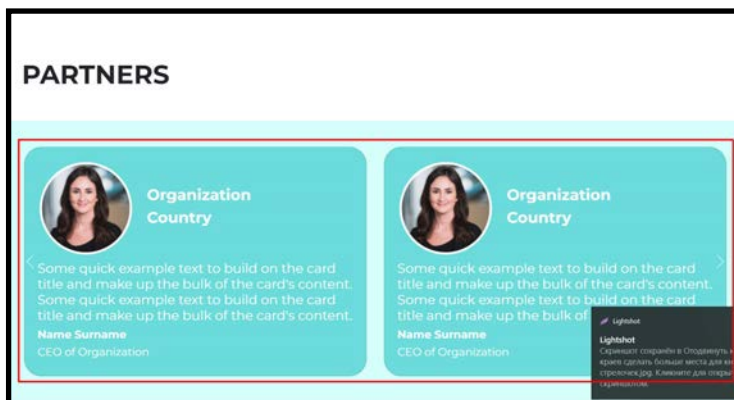
Добавить кнопки для перелистывания



Нарушено расстояние между блоками.

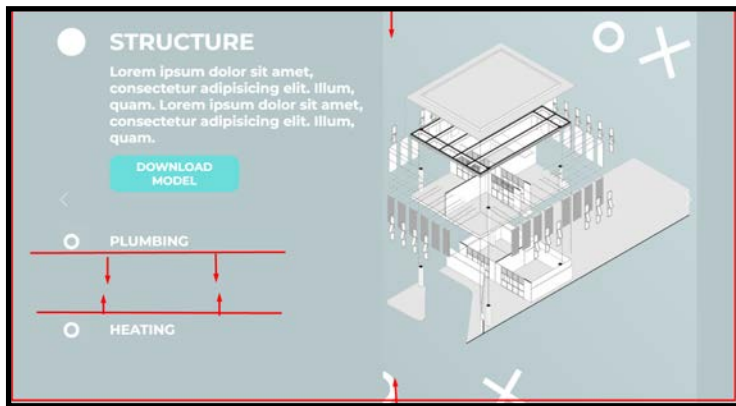


Подогнать размеры блоков к друг другу.



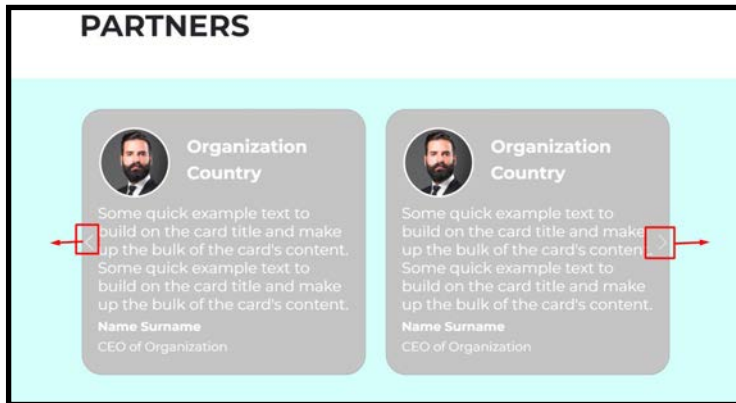
Чередование цветов карточек. Серый – бирюзовый.

# XL - правки

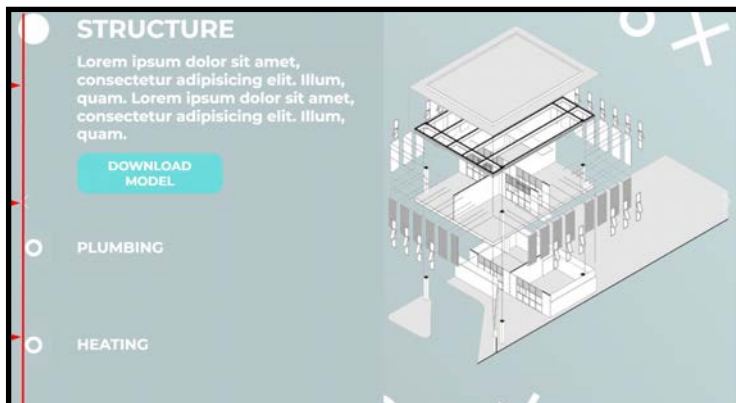


Уменьшить расстояние между текстом.  
Уменьшить область контента внутри блока.


# LG - правки



Вынести кнопки за границы карточки.  
Убрать обводку.




Отодвинуть контент от края.



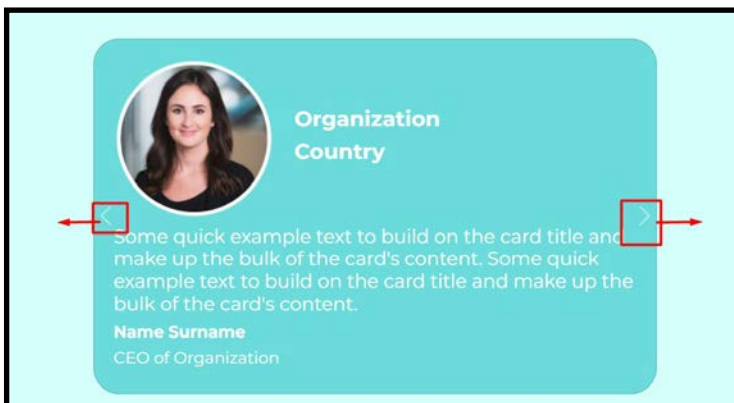
Убрать нижние ряды, доавить кнопки для перелистывания.

# LG - правки



Уменьшить кегль шрифта

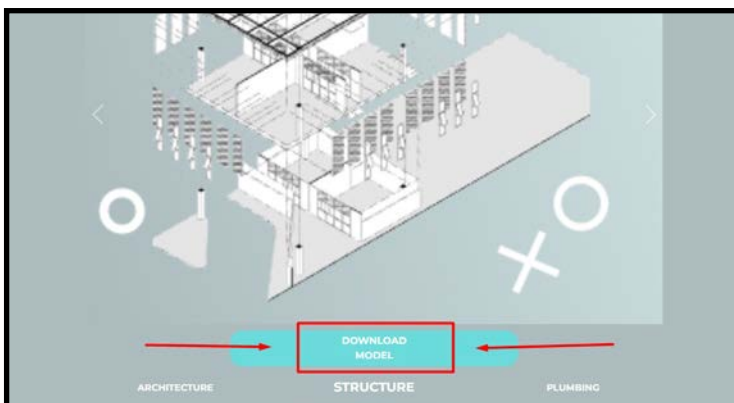
# MD - правки



Вынести кнопки за пределы карточки (нужны ли в этой размере экрана кнопки?)



Отмасштабировать блок преимуществ.



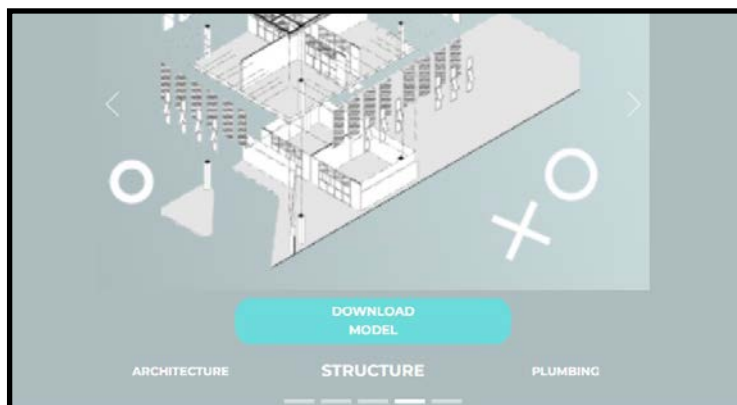
Ужать кнопку (уточнить про кнопку, нужна ли она)



# SM - правки



Вынести кнопки за пределы карточки (нужны ли в этом размере экрана кнопки?)



Сделать кнопку статичной при прелистовании просмотрщика моделей. (если кнопка еще нужна)



Переместить область с контактами в один ряд возле области социальных сетей.