



# PORTFOLIO

Web + Mobile



# CONTENTS

01 기획의도

02 제작기법

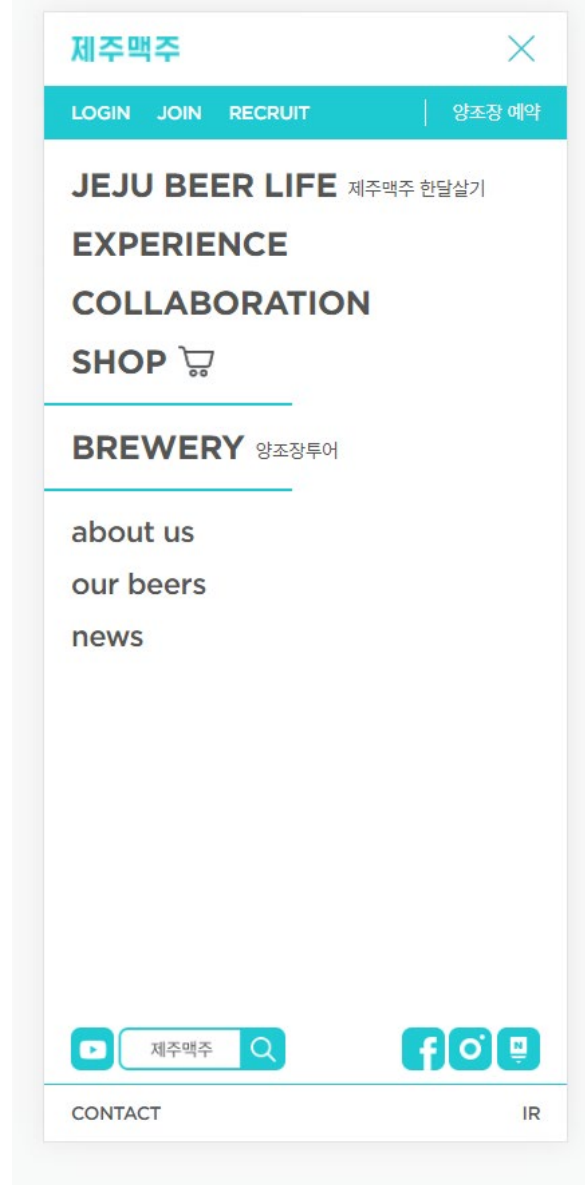
03 레이아웃

04 세부디자인

05 검사

## 1-1 사이트 분석

1. 크래프트 맥주 제조회사를 넘어  
제주의 문화를 만들어가는 기업의  
제품홍보 사이트
2. 단조로운 레이아웃
3. 새로그침시 마다 열리는 팝업창



## 1-2 SITE RENEWAL

1. 참여도 : 100%
2. 제작기간 : 디자인+코딩 약 4주
3. 제작목표 :
  - 컨셉에 부합한 디자인
  - 웹표준성 준수
  - 크로스 브라우징
  - 논리적 구조의 마크업

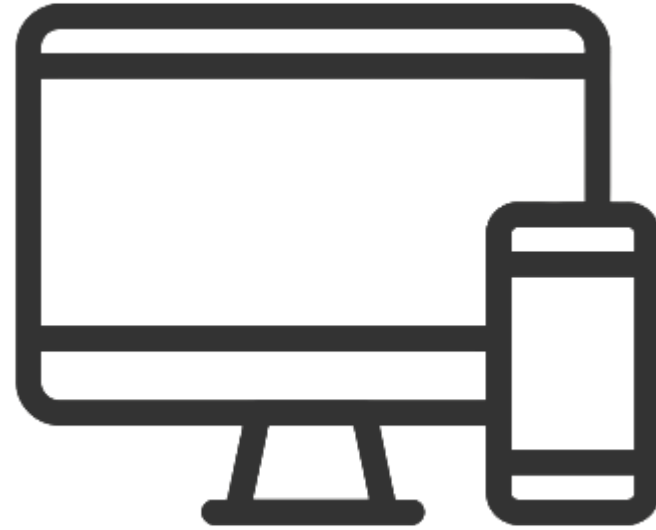
## 2-1 WEB / MOBILE

html5

css3

Javascript

jQuery



## 2-2 FONT

### [ 한글폰트 ]

1. IBM Plex Sans KR
2. Do Hyeon

가나다라마바사아자차카타파하

**가나다라마바사아자차카타파하**


### [ 영문폰트 ]

1. Baloo Da 2
2. Nunito

ABCDEFGHIJKLMNOPQRSTUVWXYZ  
abcdefghijklmnopqrstuvwxyz

ABCDEFGHIJKLMNOPQRSTUVWXYZ  
abcdefghijklmnopqrstuvwxyz

## 2-3 COLOR




### Main

#FFFFFF

R : 255

G : 255

B : 255




### Sub

#888888

R : 136

G : 136

B : 136




### Sub

#55585B

R : 85

G : 88

B : 91



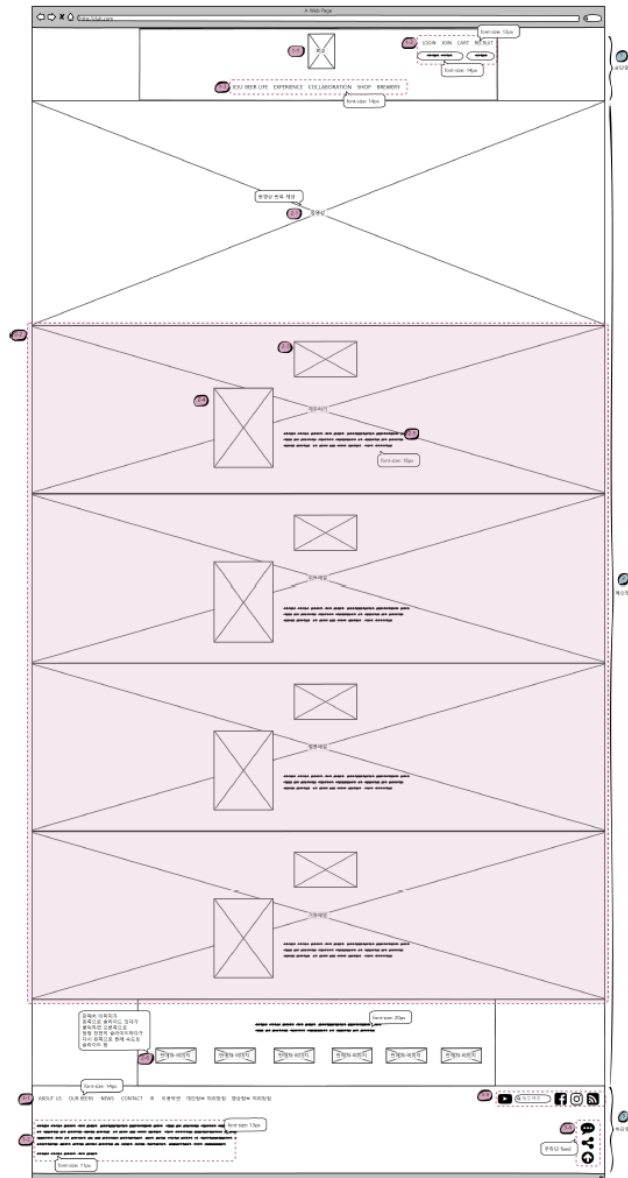
### Point

#1ECAD3

R : 30

G : 202

B : 211



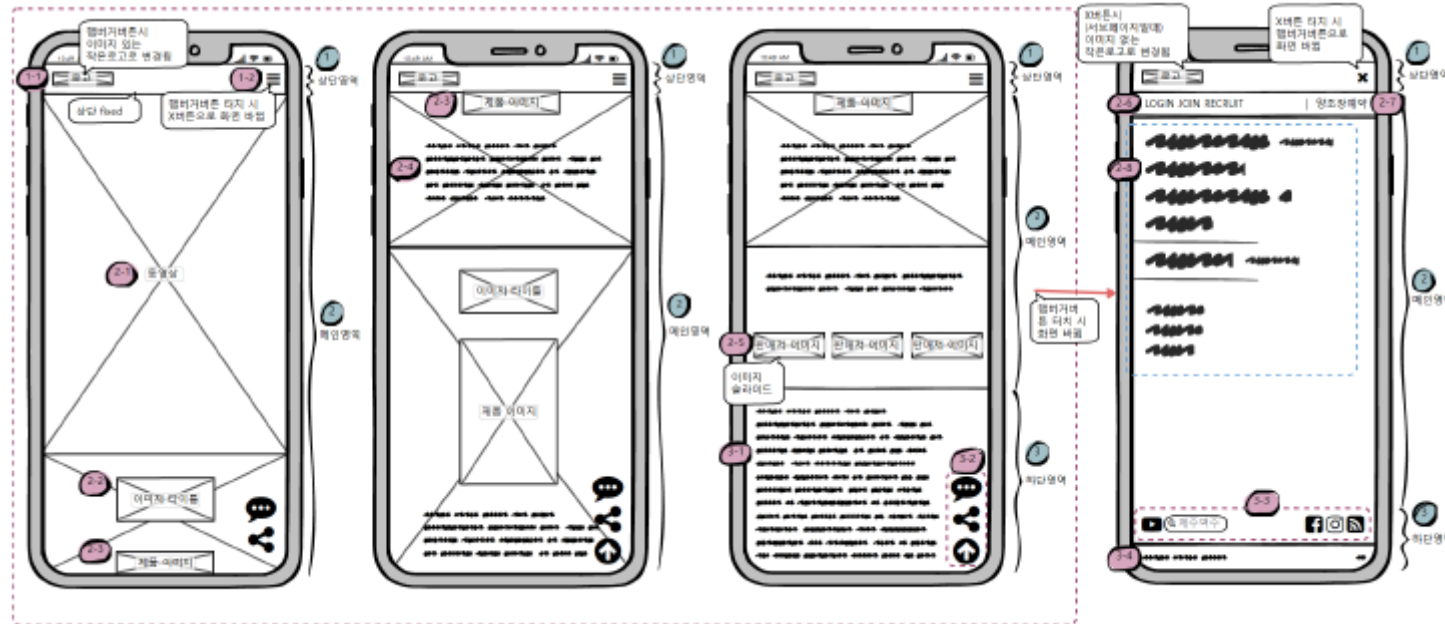
## [ DESKTOP ]

- Header / Contents / Footer  
가로 3단 구성
- 원페이지 레이아웃을 이용하여  
콘텐츠를 구분한 디자인
- LOGIN 메뉴 클릭 시  
로그인 페이지로 연결



## [ MOBILE ]

- 햄버거 버튼 터치 시  
서브페이지 연결
- 서브페이지 LOGIN 터치 시  
로그인 페이지로 연결





## 4-1 INTRO

### Main Visual

- <img> 태그 이용해 gif 이미지 삽입
- Filter 명도를 조절하여  
원본보다 어두워 보이게 함
- 중앙 로고 이미지 클릭 시 메인페이지 연결

### 들어가기 버튼

- 로고 이미지 마우스 오버 시  
이미지 1.5배 확대 및 360도 회전
- 텍스트 크기 2배, 색상 변경,  
transition 적용하여  
이미지 변경보다 0.2초 지연


## 4-1 MAIN PAGE (1/4)

### Main Visual

- jQuery를 이용한 부드러운 스크롤 이동
- Javascript : for문 내부 switch case문  
+ if문 이용하여 a태그 링크 연결
- txt가 ect이면 alert 창으로 문구 띄움

### 탐메뉴1,2

- <ul>, <li> 구성
- LOGIN 버튼 클릭하여 연결된  
로그인 페이지로 이동
- css를 이용한 hover 시 색상변경



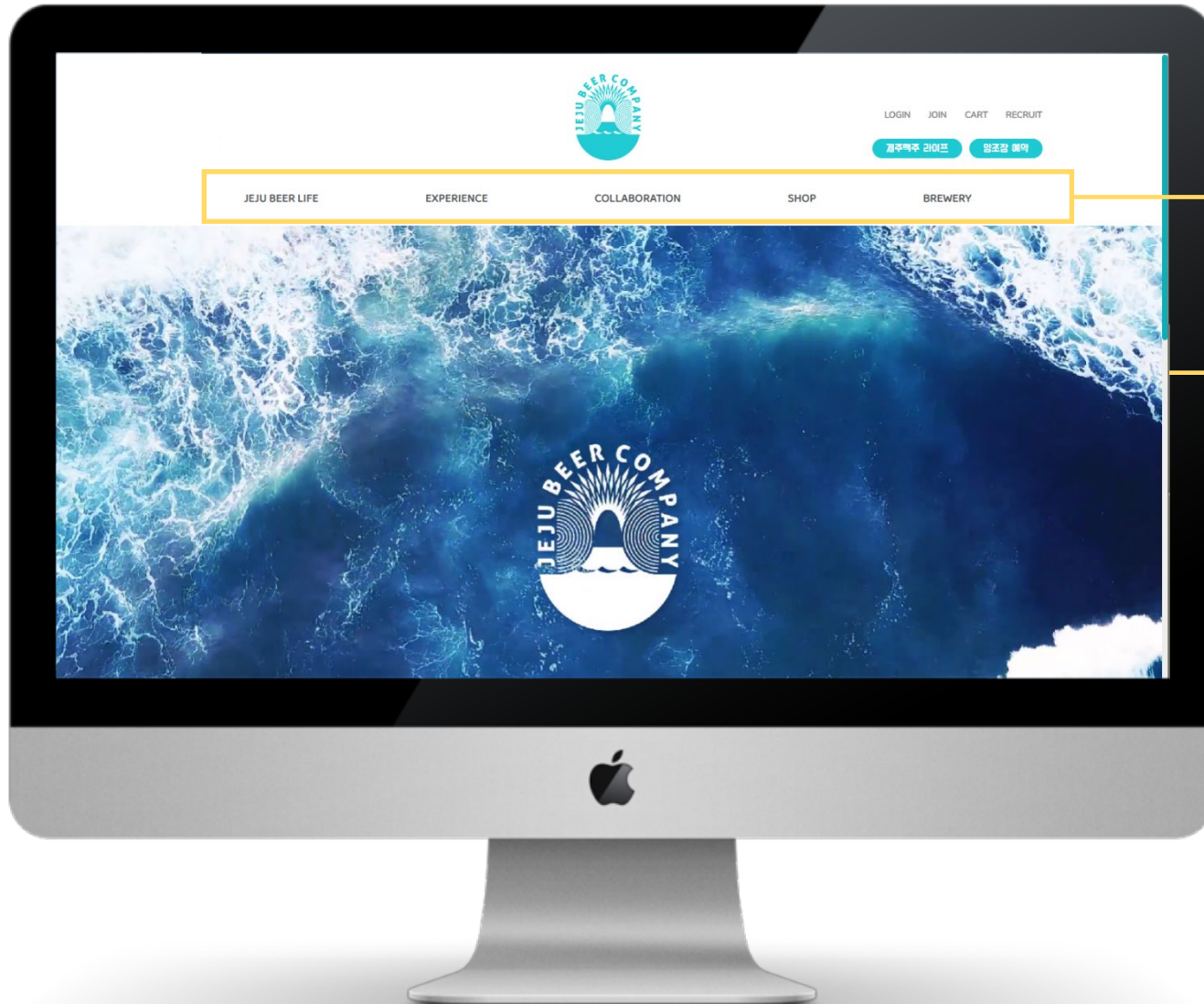
## 4-1 MAIN PAGE (2/4)

### ● 글로벌 네비게이션

- <ul>, <li> 구성
- css를 이용한 hover 시 색상변경

### ● 제주라거 홍보영상

- <iframe> 태그 사용
- object-fit : cover 이용해  
가로세로 비율을 유지하면서  
container에 이미지를 꽉 채움





## 4-1 MAIN PAGE (3/4)

### 제품소개

- 제품 타이틀, 이미지, 설명이 스크롤 위치값에 따라 나타남
- Javascript : if문으로 구간별 클래스 준 스크롤 등장액션

### fixed 버튼

- Javascript: if else문 이용하여 스크롤 위치값에 따라 마지막 위로가기 버튼 나타남/숨김



## 4-1 MAIN PAGE (4/4)

### 판매처 소개 슬라이드

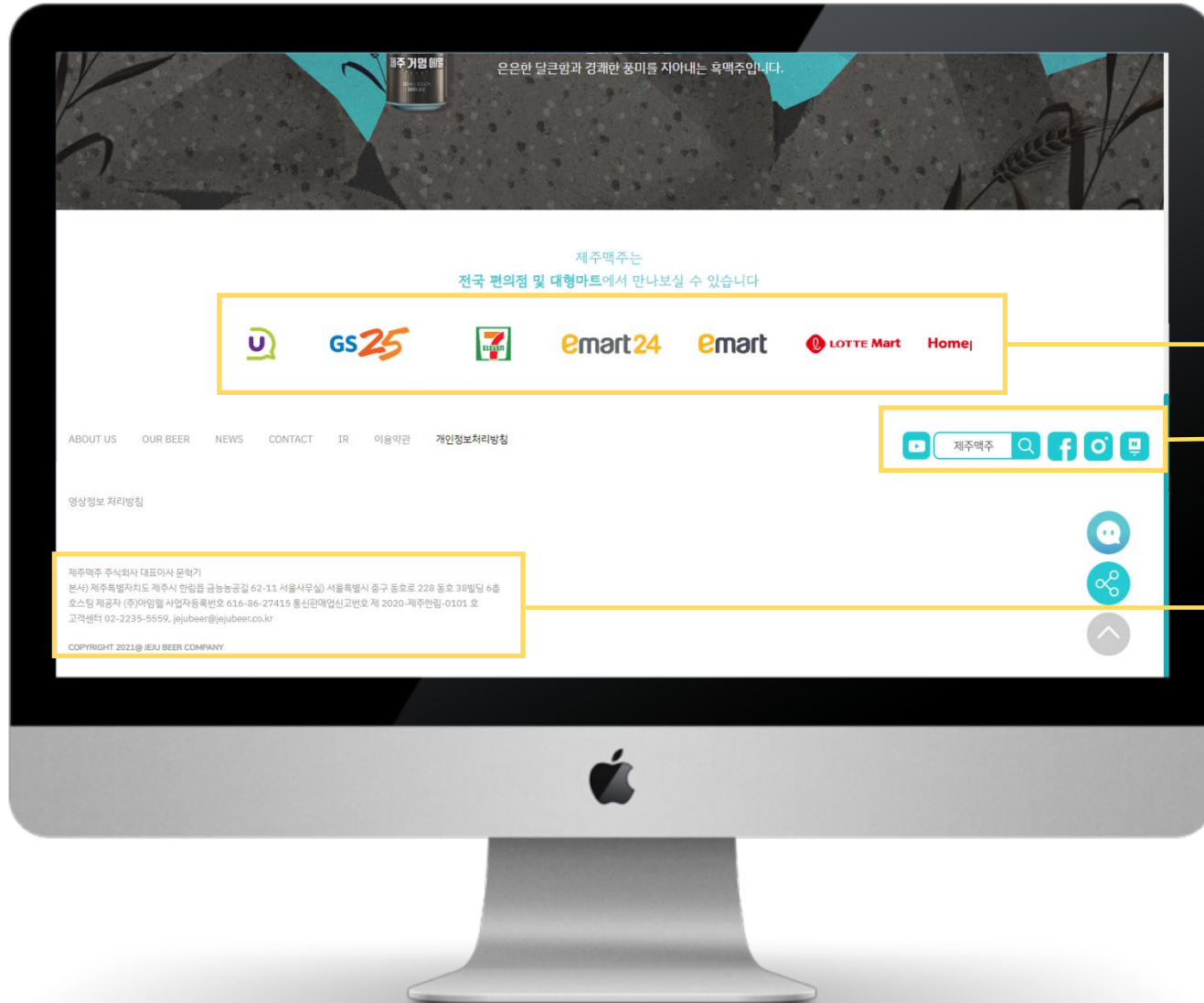
- 60초 동안 등속도로 좌측으로 흘러가는 css animation
- 마우스 오버 시 애니메이션 재생 멈춤

### SNS메뉴

- Javascript : for문 내부 switch case문 + if문으로 a태그 링크 연결

### 회사정보

- <p>태그 내부에 클래스를 준 <br>태그 사용하여 모바일 화면에서 문단 줄바꿈 되도록 디자인



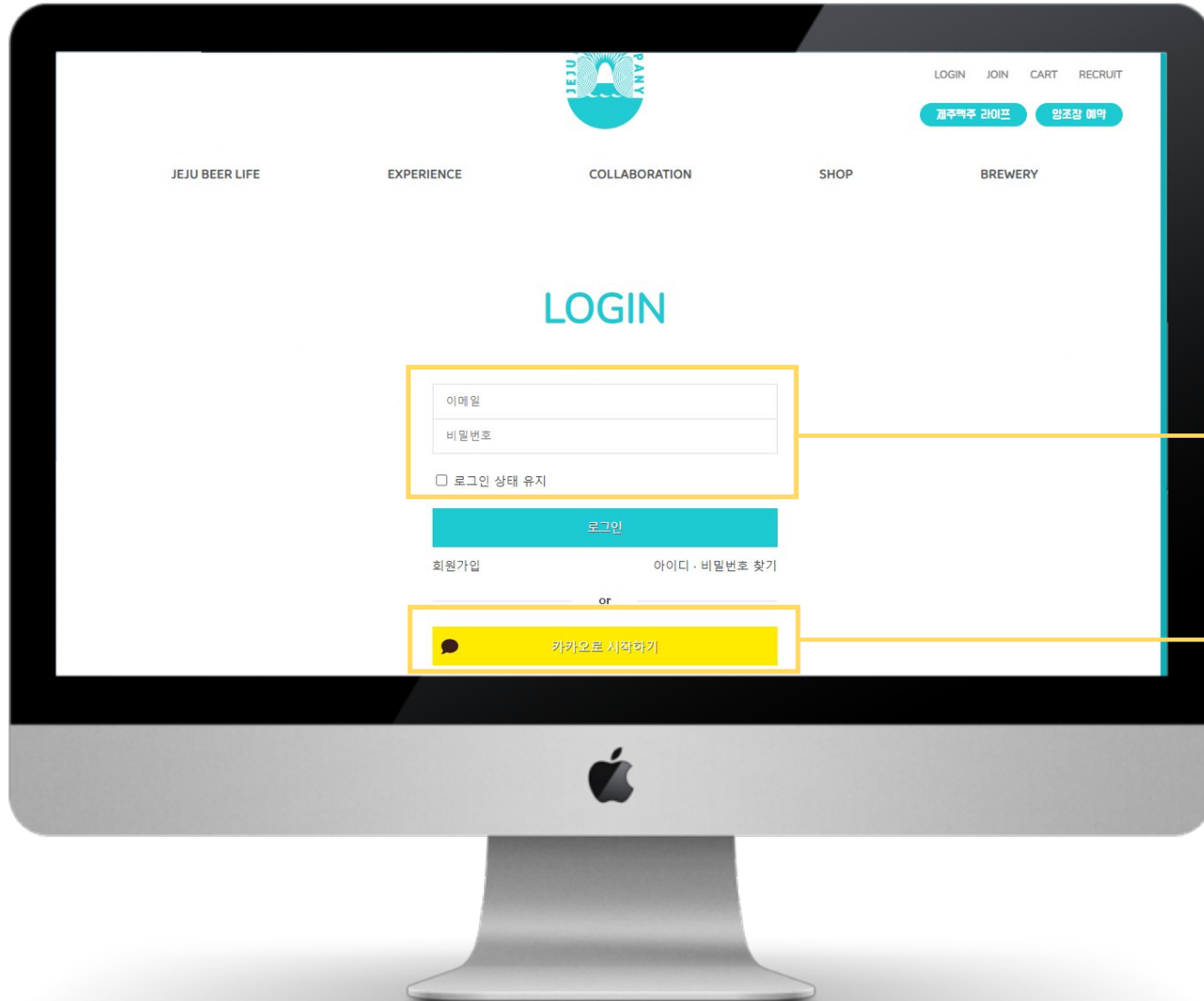
## 4-2 LOGIN PAGE

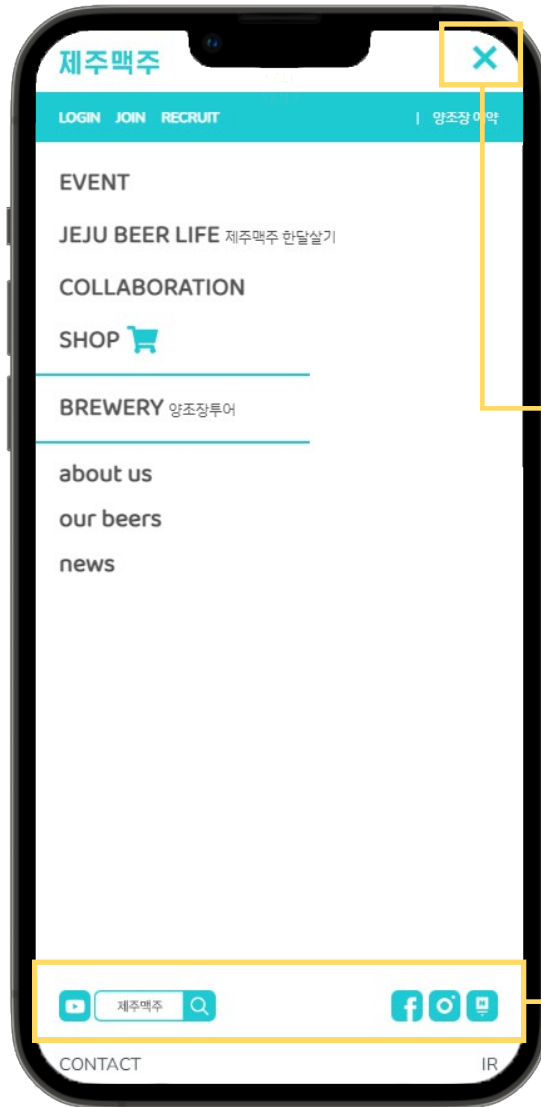

### 이메일/비밀번호

- <input> 태그 사용
- 브라우저 포커스 아웃라인 제거

### 로그인버튼

- 카카오톡 시작하기 텍스트 앞  
가상요소로 말풍선 이미지 삽입





## 4-3 MOBILE\_MAIN/SUB PAGE

### Main Visual

- rem, % 단위 사용

### 햄버거 메뉴 버튼

- Javascript를 이용해 css 설정변경
- 서브페이지를 보였다 숨기기 위해 `classList.toggle("on")` 사용

### SNS메뉴

- Javascript : for문 내부 switch case문
- + if문 이용하여 a태그 링크 연결



## 5-1 웹표준 검사



### Markup 검증 서비스

웹 문서의 마크업(HTML, XHTML, ...)을 검사 하십시오

Jump To: 주의와 중요한 경고 검사 결과 축하 · 아이콘

이 문서는 HTML5 규약을 준수 합니다!

결과:	통과, 8 경고	
파일:	<input type="text" value="파일 선택"/> 선택된 파일 없음 <small>업로드 파일을 재검사하기를 원하면 상단의 파일 선택 박스를 이용하십시오. m</small>	
문자셋:	utf-8	(자동 감지) ▼
문서형식:	HTML5	(자동 감지) ▼
루트 요소:	html	



Interested in "developing" your developer skills? In W3C's hands-on Professional Certificate Program, learn how to code the right way by creating Web sites and apps that use the latest Web standards. [Find out more!](#)

[Donate](#) and help us build better tools for a better web.

#### 옵션

- ☐ 소스 보기
 ☐ 개요 보기
 ☒ 연속된 메시지 리스트
 ☐ 타입별로 에러 메시지 묶음
 ☐ 에러 페이지 검사
 ☐ 상세한 출력
 ☐ HTML-Tidy 로 마크업 수정

사용 가능한 옵션에 대한 [도움말](#) 을 이용 할 수 있습니다.

재 검사



### Markup 검증 서비스

웹 문서의 마크업(HTML, XHTML, ...)을 검사 하십시오

Jump To: 주의와 중요한 경고 검사 결과 축하 · 아이콘

이 문서는 HTML5 규약을 준수 합니다!

결과:	통과, 7 경고	
파일:	<input type="text" value="파일 선택"/> 선택된 파일 없음 <small>업로드 파일을 재검사하기를 원하면 상단의 파일 선택 박스를 이용하십시오. login.html</small>	
문자셋:	utf-8	(자동 감지) ▼
문서형식:	HTML5	(자동 감지) ▼
루트 요소:	html	



Interested in "developing" your developer skills? In W3C's hands-on Professional Certificate Program, learn how to code the right way by creating Web sites and apps that use the latest Web standards. [Find out more!](#)

[Donate](#) and help us build better tools for a better web.

#### 옵션


- ☐ 소스 보기
 ☐ 개요 보기
 ☒ 연속된 메시지 리스트
 ☐ 타입별로 에러 메시지 묶음
 ☐ 에러 페이지 검사
 ☐ 상세한 출력
 ☐ HTML-Tidy 로 마크업 수정

사용 가능한 옵션에 대한 [도움말](#) 을 이용 할 수 있습니다.

재 검사

웹표준 검사  
통과

## 5-2 css 유효성 검사

**W3C CSS 검사 서비스**  
W3C CSS 검사 결과 common.css (CSS 레벨 3 + SVG)


이동: 경고 (4)    검사된 CSS

### W3C CSS 검사 결과 common.css (CSS 레벨 3 + SVG)


**축하합니다! 발견된 오류가 없습니다.**

이 문서는 다음 형식으로 검사되었습니다: **CSS 레벨 3 + SVG** !


방문자들에게 상호 호환성이 있는 웹 페이지를 고려한 웹 페이지를 작성한 것을 알리기 위해, 검증된 웹 페이지에서 이 아이콘을 표시할 수 있습니다. 아래 XHTML 코드를 이용하여 아이콘을 웹 페이지에 추가할 수 있습니다:



```
<p>  
<a href="http://css-validator.kldp.org/check/referer">  
  
</a>  
</p>
```



```
<p>  
<a href="http://css-validator.kldp.org/check/referer">  
  
</a>  
</p>
```

**W3C CSS 검사 서비스**  
W3C CSS 검사 결과 main.css (CSS 레벨 3 + SVG)


이동: 경고 (3)    검사된 CSS

### W3C CSS 검사 결과 main.css (CSS 레벨 3 + SVG)


**축하합니다! 발견된 오류가 없습니다.**

이 문서는 다음 형식으로 검사되었습니다: **CSS 레벨 3 + SVG** !

방문자들에게 상호 호환성이 있는 웹 페이지를 고려한 웹 페이지를 작성한 것을 알리기 위해, 검증된 웹 페이지에서 이 아이콘을 표시할 수 있습니다. 아래 XHTML 코드를 이용하여 아이콘을 웹 페이지에 추가할 수 있습니다:



```
<p>  
<a href="http://css-validator.kldp.org/check/referer">  
  
</a>  
</p>
```



```
<p>  
<a href="http://css-validator.kldp.org/check/referer">  
  
</a>  
</p>
```

Css유효성검사  
통과



감사합니다