



ACCIDENTES AÉREOS

En el mundo



Nombre:

Juan Carlos

Tasa de fatalidad tripulantes

Año

▼

Década

▼

Tipo aeronave

▼

Categoría vuelo

▼

OperadOR

▼

Ruta

▼

All

▼

2012

2021

All

▼

All

▼

All

▼

All

▼

174

Total accidentes

803

Tripulación a bordo

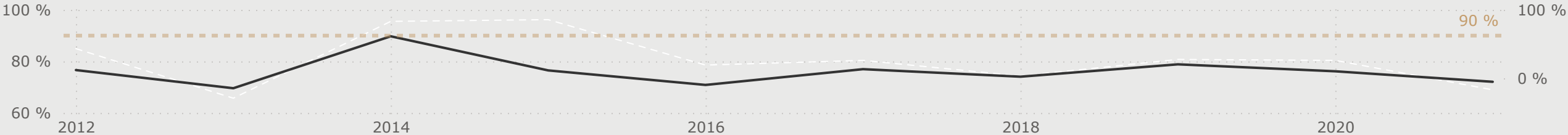
653

Fatalidades tripulación

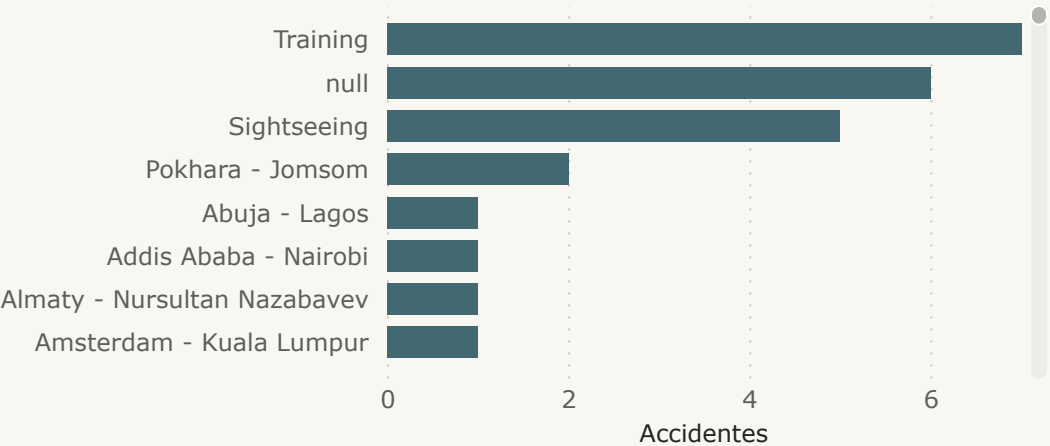
81 %

Tasa fatalidad tripulación (TFT)

Evolución tasa anual de fatalidad tripulación (TFT) respecto año anterior -10%



Accidentes por ruta



Análisis por año: Tasa Fatalidad Tripulantes

Año	TFT actual	TFT anterior -0 10%	Disminución
2021	69 %	72 %	
2020	80 %	73 %	
2019	81 %	67 %	
2018	74 %	72 %	
2017	80 %	71 %	
2016	79 %	87 %	
2015	96 %	86 %	
2014	96 %	59 %	
2013	66 %	76 %	

Tasa de sobrevivencia pasajeros

Año

▼

Década

▼

Tipo aeronave

▼

Categoría vuelo

▼

OperadOR

▼

Ruta

▼

All

▼

2012

2021

All

▼

All

▼

All

▼

All

▼

163

Total operadores

6,372

Pasajeros a bordo

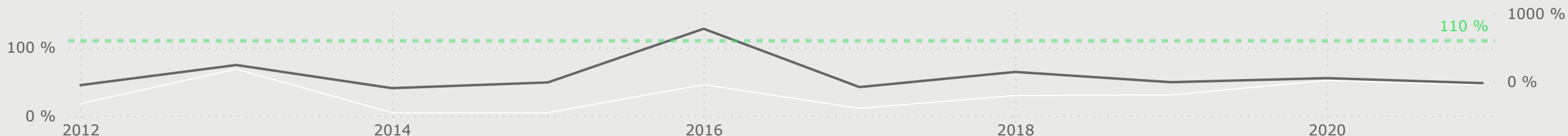
1,915

Sobrevivientes

30 %

Tasa supervivencia pasajeros (TSP)

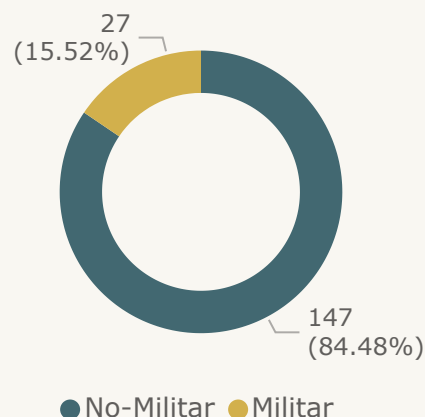
Evolución tasa anual de pasajeros sobrevivientes (TSP) respecto año anterior +10%



Accidentes por tipo aeronave

Tipo aeronave	Accidentes
Antonov An-26	27
Antonov An-12BK	147
Antonov An-26-100	147
Antonov AN-28	147
Bell 206L	147
Britten Norman BN-2A-27 Islander	147
Cessna 208B Grand Caravan	147
Convair CV-340	147

Accidentes por categoría de vuelo



Análisis por año: Tasa de sobrevivientes Pasajeros

Año	TSP actual	TSP anterior +10%	Aumento meta
2021	45 %	57 %	●
2020	52 %	34 %	●
2019	31 %	33 %	●
2018	30 %	12 %	●
2017	11 %	50 %	●
2016	46 %	5 %	●
2015	5 %	5 %	●
2014	5 %	75 %	●
2013	69 %	20 %	●