



Яндекс. Дзен

Анализ пользовательского взаимодействия с карточками статей по темам, источникам и возрастной категории пользователей.



Цели анализа:

- ▶ Определить количество взаимодействий пользователей с карточками происходит в системе с разбивкой по темам карточек.
- ▶ Оценить, как много карточек генерируют источники с разными темами.
- ▶ Выявить соотношение тем карточек с темами источников.

Временные рамки и источники данных для исследования

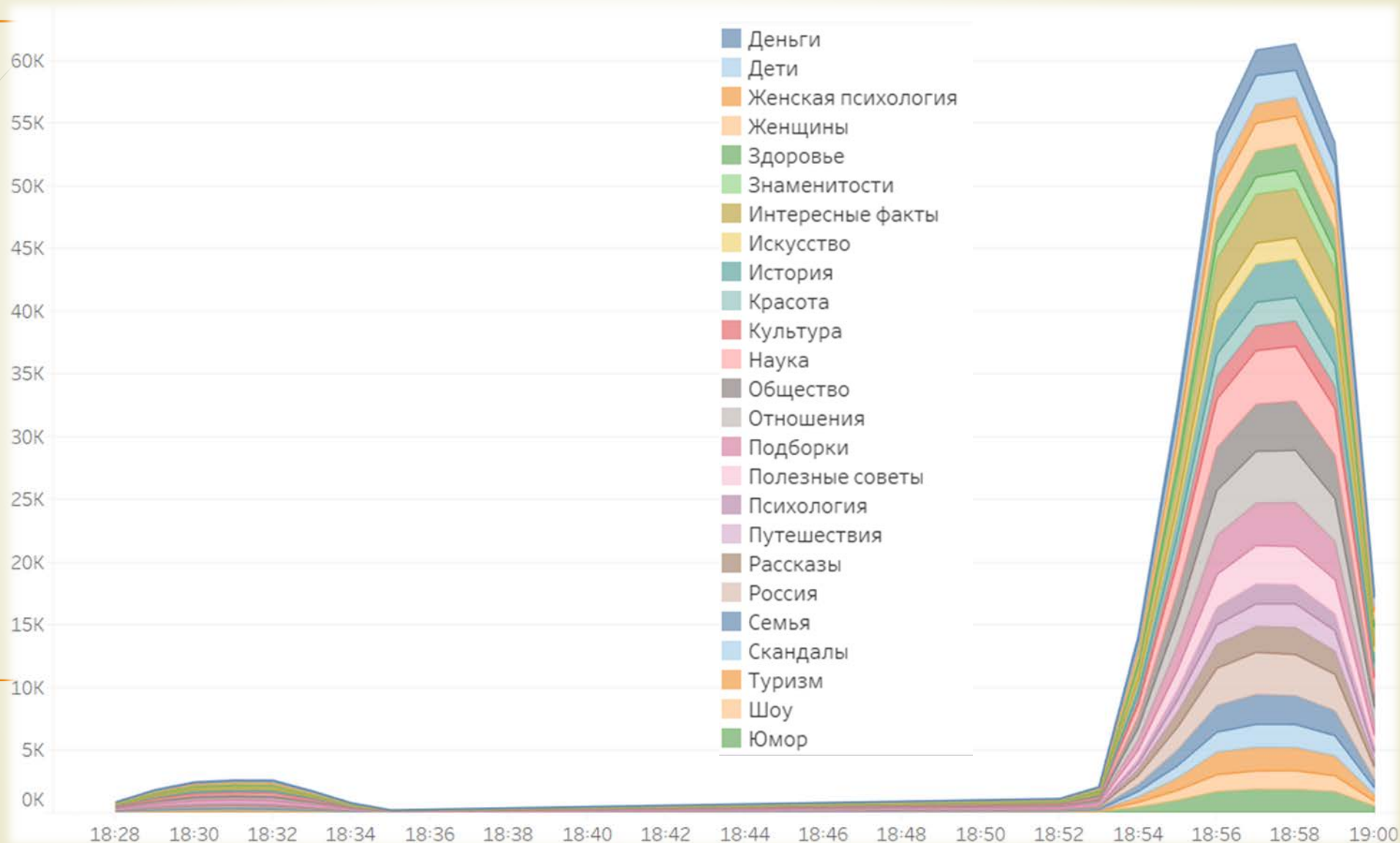
- ▶ Источником данных стала база данных Яндекс.Дзен «*data-analyst-zen-project-db*», таблица «*dash_visits*»
- ▶ Для исследования доступны данные за 24.09.2019 с 18:28 по 19:00 часов.

Количество взаимодействий пользователей с карточками с разбивкой по темам карточек

Основная активность с 18:53 до 19:00

Самые популярные карточки:

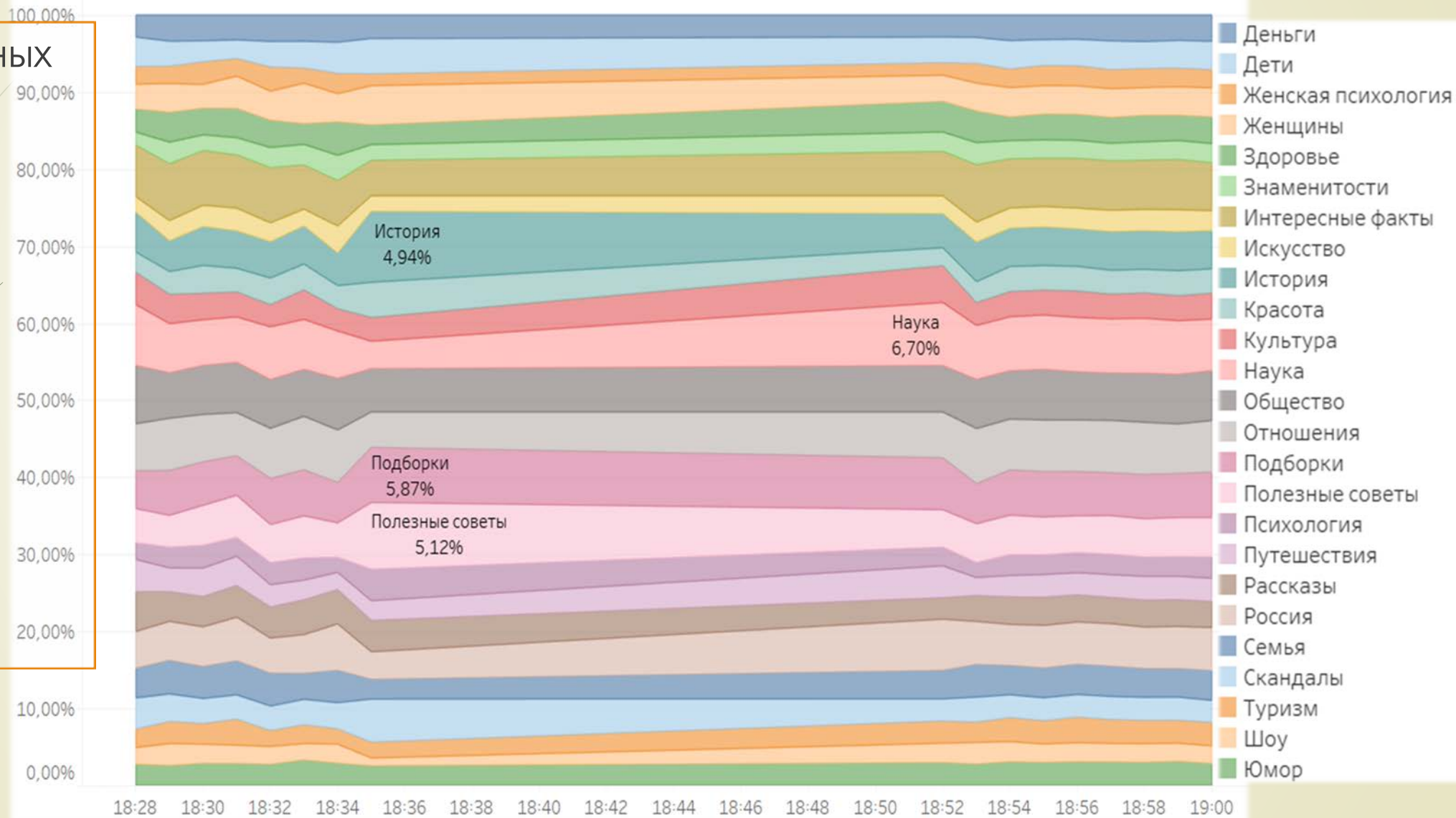
- Деньги
- Дети
- Женская психология
- Женщины



Процент событий пользователей с разбивкой по темам карточек

В относительных величинах лидеры:

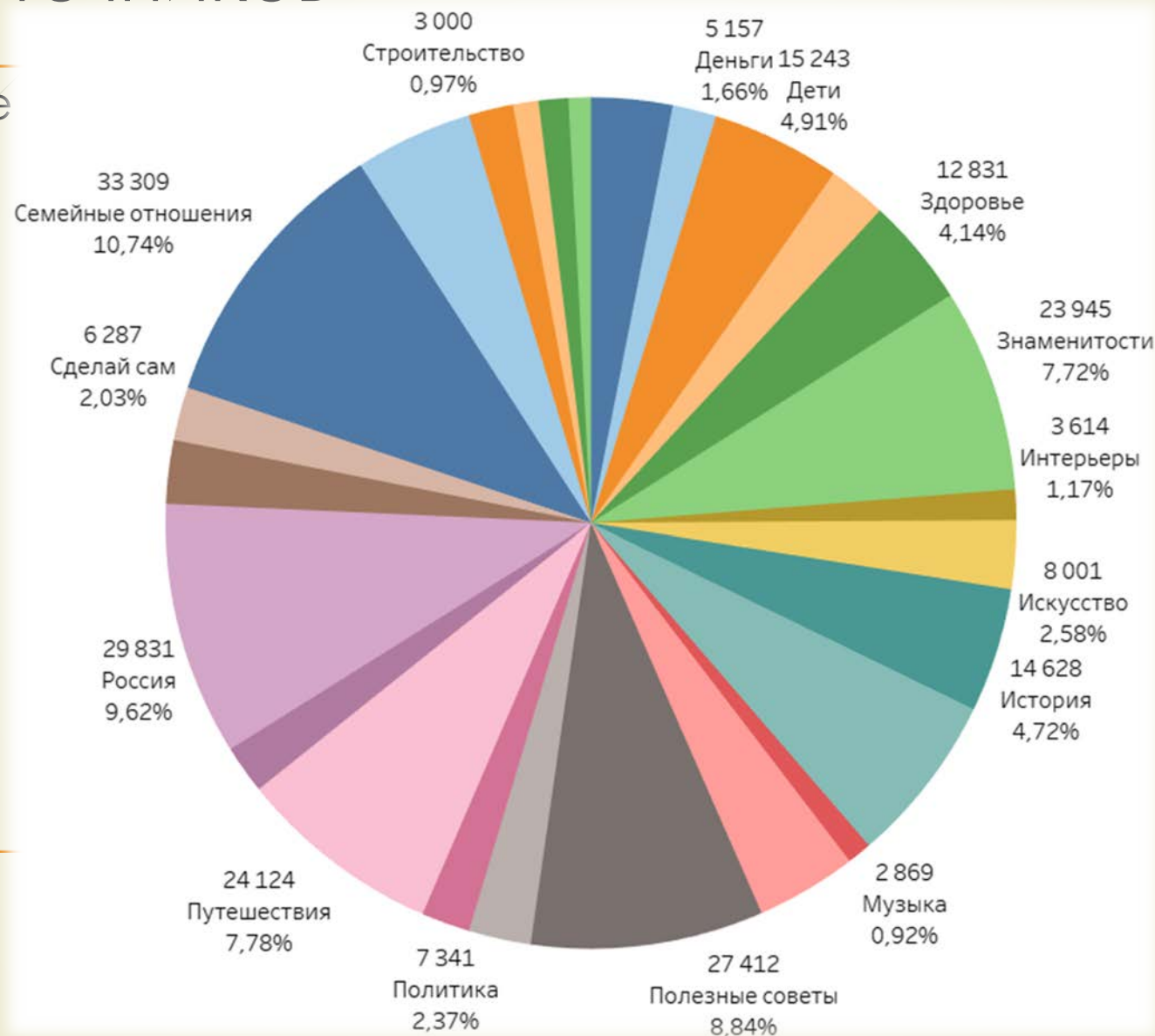
- Наука
- Отношения
- Интересные факты
- Общество



Количество событий пользователей по темам источников

Самые популярные темы источников:

- Семейные отношения
- Россия
- Полезные советы
- Путешествия
- Знаменитости
- Кино



- Авто
- Деньги
- Дети
- Еда
- Здоровье
- Знаменитости
- Интерьеры
- Искусство
- История
- Кино
- Музыка
- Одежда
- Полезные советы
- Политика
- Психология
- Путешествия
- Ремонт
- Россия
- Сад и дача
- Сделай сам
- Семейные отношения
- Семья
- Спорт
- Строительство
- Технологии
- Финансы

Соотношение тем карточек и тем источников (топ-10 источников)

	Семейные отно..	Россия	Полезные советы	Путешествия	Знаменитости	Кино	Дети	История	Семья	Здоровье
Наука	1 711	1 782	1 865	1 823	1 554	3 279	930	1 102	809	629
Общество	2 727	3 471	1 313	891	829	578	1 007	1 116	1 416	1 181
Интересны..	1 323	2 567	2 023	1 448	720	1 033	327	1 273	611	2 090
Отношения	1 030	2 278	2 716	1 269	2 040	672	242	679	194	1 173
Россия	1 962	2 847	730	1 079	1 579	919	493	1 104	608	282
История	1 344	1 491	859	2 643	921	1 091	1 047	636	696	771
Подборки	1 386	877	2 795	1 491	1 353	1 403	319	597	424	396
Полезные с..	1 781	403	1 413	2 088	271	143	707	437	811	1 346
Рассказы	875	421	358	4 587	615	357	286	568	539	248
Женщины	2 270	397	986	192	967	340	875	560	988	1 022
Культура	892	1 474	231	430	1 508	1 543	578	636	482	41
Дети	1 184	547	1 541	431	1 444	474	621	455	558	346
Скандалы	952	1 560	54	284	1 992	707	844	410	386	43
Юмор	1 887	621	1 150	636	334	502	404	715	584	124
Здоровье	814	712	2 335	393	962	156	798	68	247	404
Семья	1 489	519	1 293	340	689	486	361	266	1 131	275
Красота	748	269	1 227	781	1 313	472	703	177	274	736
Деньги	696	1 132	1 087	536	591	1 042	859	271	345	65
Психология	855	936	862	261	582	219	1 233	286	656	583
Искусство	754	632	331	664	1 083	1 254	639	596	404	70
Женская пс..	2 073	660	418	321	546	264	613	181	759	349
Шоу	1 503	505	38	113	829	2 201	297	215	151	20
Туризм	1 580	867	721	483	269	252	406	618	283	311
Путешеств..	709	588	888	641	509	289	509	1 018	306	187
Знаменито..	764	2 275	178	299	445	408	145	644	234	139

По соотношению тем карточек и тем источников с большим отрывом лидируют карточки Рассказы источника Путешествия

Общие выводы:

- Основная активность пользователей в промежутке между 18:53 и 19:00
- Больше всего пользователей интересуют темы Деньги, Дети, Женская психология, Женщины (в абсолютном значении)
- В относительных величинах (долях) пользователей в среднем больше всего интересуют темы Наука, Отношения, Интересные факты, Общество.
- По источникам самые популярные - Семейные отношения, Россия, Полезные советы, Путешествия, Знаменитости, Кино.
- По соотношению тем карточек и тем источников с большим отрывом лидируют карточки Рассказы источника Путешествия, затем:
 - по источникам: Семейные отношения, Россия, Полезные советы;
 - по карточкам: Наука, Общество, Интересные факты, Отношения, Россия.

Ссылка на дашборд: <https://clck.ru/sWn3g>

