

# 1 Περιβάλλον Υπηρεσίας

Το Περιβάλλον Εργασίας (ή αλλιώς διεπαφή) του συστήματος αποτελείται από ένα σύνολο ιστοσελίδων (web pages) σχεδιασμένων κατά τρόπο τέτοιο ώστε το τελικό αποτέλεσμα να παραπέμπει σε περιβάλλοντα εργασίας επιχειρησιακών εφαρμογών διαδικτύου με τα οποία οι περισσότεροι χρήστες σήμερα έχουν ένα ικανοποιητικό βαθμό εξοικείωσης. Τα βασικά του χαρακτηριστικά επικεντρώνονται στα ακόλουθα:

- «φορτώνει» πολύ γρήγορα στον web browser του χρήστη,
- απαιτεί ελάχιστη υπολογιστική ισχύ, δεδομένου ότι δεν χρησιμοποιεί άλλο λογισμικό πέρα από έναν web browser,
- δεν χρησιμοποιεί κανένα τρίτο Web UI frameworks εκτός του ZK και λειτουργεί με απομακρυσμένες βιβλιοθήκες οι οποίες βρίσκονται στον server.

Το περιβάλλον εργασίας του συστήματος αποτελείται από ένα σύνολο διακριτών περιοχών όπως φαίνεται στην εικόνα που ακολουθεί. Η πλοήγηση μεταξύ των διαφορετικών περιοχών του Περιβάλλοντος Εργασίας γίνεται από πάνω όπως κάτω (κάθετη πλοήγηση).

The screenshot shows a web application interface with the following elements:

- 1**: Logo of the organization in the top left corner.
- 2**: Navigation menu at the top with links: "Οι αγγελίες μου", "Αναζήτηση", "Εκδηλώσεις ενδιαφέροντος", "Ιστορικό", "Ειδοποιήσεις", "Προφίλ", and a power icon.
- 3**: User information in the top right: "Γιάννης Παπαδόπουλος".
- 4**: Title "Οι αγγελίες μου" (My ads).
- 5**: Subtitle "Πατήστε εδώ για εμφάνιση των αγγελιών αναζήτησης" (Click here to display search ads).
- 6**: Filter buttons: "+ Δημιουργία", "Τροποποίηση", "Επισκόπηση", "Διαγραφή", "Εκδηλώσεις ενδιαφέροντος", "Δημοσίευση", "Δημιουργία Αιτήματος", and "Εκτύπωση".
- 7**: Table of ads with columns: "Φωτογραφία", "Κατηγορία προϊόντος", "Όνομα προϊόντος", "Τύπος συναλλαγής", "Κατάσταση Προϊόντος", "Τιμή", "Εκδηλώσεις ενδιαφέροντος", and "Κατάσταση".
- 8**: Table content showing three ads: "Έπιπλα Κουζίνας" (Γωνιακό ντουλάπι), "Έπιπλα Γραφείου" (Βιβλιοθήκη), and "Ρουχισμός" (Ανδρικό Jacket).
- 9**: Pagination controls: "Prev", "1", "2", "3", "4", "5", "6", "7", "8", "9", "10", "Next", "Last", and "[ 7 / 33 ]".
- 10**: Footer area with logos (Ευρωπαϊκή Ένωση, ΕΣΠΑ), copyright information ("Copyright © 2013 : Τ.Ε.Ι. Αθήνας"), and social media links (Facebook, Google+).

1.	<b>Περιοχή Κειμένων – Λογοτύπων (Header)</b>	Περιοχή για την απεικόνιση του ονόματος – λογοτύπου του Κυρίως Φορέα του έργου και του ονόματος – λογοτύπου του πληροφοριακού συστήματος. Εμφανίζονται σε κάθε σελίδα
2.	<b>Μενυ Λειτουργιών Συστήματος</b>	Μενυ με όπως βασικές λειτουργίες του συστήματος. Οι βασικές λειτουργίες διαρθρώνονται σε ιεραρχικά επίπεδα
3.	<b>Χαρακτηριστικά Σύνδεσης</b>	Το όνομα του συνδεδεμένου χρήστη.
4.	<b>Περιοχή Αναζήτησης</b>	Φίλτρα αναζήτησης ανάλογα με την τρέχουσα λειτουργία. Δυνατότητα απόκρυψης φίλτρων
5.	<b>Ενέργειες Χρήστη</b>	Οι βασικές ενέργειες που μπορεί να εκτελέσει ο χρήστης για την συγκεκριμένη λειτουργία στην οποία βρίσκεται
6.	<b>Λίστα Αποτελεσμάτων</b>	Λίστα όλων των αποτελεσμάτων που ικανοποιούν τα κριτήρια αναζήτησης του χρήστη
7.	<b>Σελιδοποίηση</b>	Ένδειξη τρέχουσας σελίδας των αποτελεσμάτων όπως αναζήτησης. Δυνατότητα πρόσβασης στην επόμενη ή προηγούμενη σελίδα, καθώς και στην αρχική ή τελική σελίδα
8.	<b>Όροι χρήσης , Web services</b>	Περιοχή για την για την προβολή των όρων χρήσης που διαθέτει η υπηρεσία και προβολή των διαδικτυακών πόρων που μπορούν να χρησιμοποιηθούν ώστε να αξιοποιηθούν οι υπηρεσίες διαλειτουργικότητας (web services ) που προσφέρει η υπηρεσία.
9.	<b>Πρόσβαση σε κοινωνικά δίκτυα</b>	Πρόσβαση σε κοινωνικά δίκτυα δικτύωσης όπως είναι το facebook, google +. Εμφανίζονται σε κάθε σελίδα
10.	<b>Περιοχή Κειμένων – Λογοτύπων (Footer)</b>	Περιοχή για την παράθεση λοιπών οριζόντιων κειμένων και λογοτύπων. Ένδειξη ονόματος Φορέα, χρηματοδότησης και λογοτύπων. Εμφανίζονται σε κάθε σελίδα



*Το Περιβάλλον Εργασίας του συστήματος είναι ένα δυναμικά ελεγχόμενο περιβάλλον με περιοχές και τμήματα που προσαρμόζονται ανάλογα με την ομάδα του εκάστοτε χρήστη.*

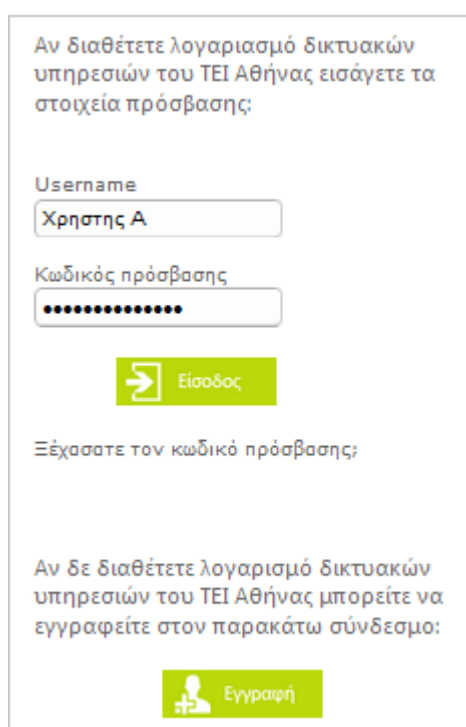
## 2 Σύνδεση / Αποσύνδεση Χρήστη

### 2.1 Σύνδεση Χρήστη

Μπορείτε να επιλέξετε την σύνδεση στο σύστημα από την σχετική φόρμα εισαγωγής χρηστών στο σύστημα συμπληρώνοντας τα στοιχεία πρόσβασης (username / password) .

Για να επιτευχθεί η σύνδεση στο σύστημα (και κατ' επέκταση στις υπηρεσίες που αυτό προσφέρει) απαιτείται η ύπαρξη ενός έγκυρου χρήστη (user account). Ο λογαριασμός αυτός είναι μοναδικός για κάθε χρήστη. Ο Μηχανισμός Αυθεντικοποίησης (authentication mechanism) του συστήματος ελέγχει την ύπαρξη του χρήστη στο σύστημα και αποδίδει σε αυτόν το πλήθος των υπηρεσιών στις οποίες αυτός έχει πρόσβαση.


Είσοδος χρήστη από την σχετική φόρμα εισαγωγής χρηστών στο σύστημα:



Αν διαθέτετε λογαριασμό δικτυακών υπηρεσιών του ΤΕΙ Αθήνας εισάγετε τα στοιχεία πρόσβασης:


Username  
Χρηστης Α

Κωδικός πρόσβασης  
.....

 Είσοδος

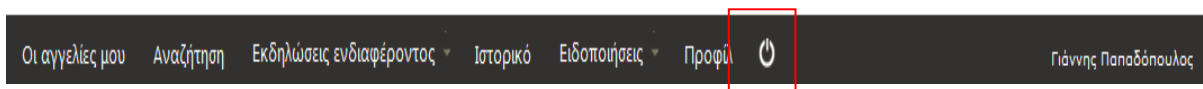
Ξέχαστε τον κωδικό πρόσβασης;

Αν δε διαθέτετε λογαριασμό δικτυακών υπηρεσιών του ΤΕΙ Αθήνας μπορείτε να εγγραφείτε στον παρακάτω σύνδεσμο:

 Εγγραφή

### 2.2 Αποσύνδεση Χρήστη

Επιλέξτε από το κεντρικό μενού το εικονίδιο που είναι για την <<Αποσύνδεση>>.



Το σύστημα εμφανίζει πλαίσιο διαλόγου για την επικύρωση της πρόθεσης σας.

- Αν επιλέξετε «Yes» (στο πλαίσιο διαλόγου επικύρωσης), τότε αποσυνδέεστε από το σύστημα.
- Αν επιλέξετε «No» (στο πλαίσιο διαλόγου επικύρωσης), το σύστημα παραμένει στην ίδια σελίδα.

The screenshot shows a web application interface with a header bar containing the logo of the University of Athens and navigation links. Below the header is a navigation bar with links for 'Οι αγγελίες μου', 'Αναζήτηση', 'Εκδηλώσεις ενδιαφέροντος', 'Ιστορικό', 'Ειδοποιήσεις', 'Προφίλ', and a power icon. The main content area is titled 'Οι αγγελίες μου' and includes a sub-header 'Πατήστε εδώ για εμφάνιση των κριτηρίων αναζήτησης'. A confirmation dialog box titled 'Αποσύνδεση' is displayed in the center, asking 'Επιβεβαίωση αποσύνδεσης:' with 'Yes' and 'No' buttons. The background shows a table of products with columns for 'Φωτογραφία', 'Κατηγορία προϊόντος', 'Κατάσταση Προϊόντος', 'Τιμή', 'Εκδηλώσεις ενδιαφέροντος', and 'Κατάσταση'. The table lists two items: 'Software Engineering' and 'Έπιπλα Καθιστικού'. The footer contains logos for the European Union, the Ministry of Education, and the ESRP, along with text indicating the project is funded by the ESRP and is a joint project of T.E.I. Athens. It also includes social media links for Facebook and Google+, and a 'Powered by Cyberce S.A.' logo.

Φωτογραφία	Κατηγορία προϊόντος	Κατάσταση Προϊόντος	Τιμή	Εκδηλώσεις ενδιαφέροντος	Κατάσταση
	Ακαδημαϊκά Βιβλία <a href="#">Software Engineering</a>	Πώληση Καλή	20,00 EUR	0	Ενεργή
	Έπιπλα Καθιστικού <a href="#">Τραπεζι καθιστικού</a>	Πώληση Καλή	100,00 EUR	0	Ανενεργή

### 3 Διαχείριση Αγγελιών

Η διαχείριση των αγγελιών συνίσταται στα ακόλουθα επιμέρους σύνολα ενεργειών:

- Εμφάνιση Λίστας Αγγελιών(Αναζήτηση, Ταξινόμηση)
- Δημιουργία Νέας Αγγελίας
- Τροποποίηση Υφιστάμενης Αγγελίας
- Επισκόπηση Υφιστάμενης Αγγελίας
- Διαγραφή Υφιστάμενης Αγγελίας
- Εκδηλώσεις Ενδιαφέροντος(Επισκόπηση, Αποδοχή, Απόρριψη)
- Δημοσίευση Αγγελίας σε Κοινωνικά Δίκτυα
- Δημιουργία Αντιγράφου
- Εκτύπωση

Επιλέξτε «Οι Αγγελίες μου » από το κεντρικό μενού.

#### 3.1 Εμφάνιση Λίστας Αγγελιών(Αναζήτηση, Ταξινόμηση)

Οι αγγελίες μου Αναζήτηση Εκδηλώσεις ενδιαφέροντος Ιστορικό Ειδοποιήσεις Προφίλ Γιάννης Παπαδόπουλος

### Οι αγγελίες μου

Πατήστε εδώ για εμφάνιση των κριτηρίων αναζήτησης

+ Δημιουργία Τροποποίηση Επισκόπηση Διαγραφή Εκδηλώσεις ενδιαφέροντος Δημοσίευση Δημιουργία Αντιγράφου Εκτύπωση

Φωτογραφία	Κατηγορία προϊόντος	Όνομα προϊόντος	Τύπος συναλλαγής	Κατάσταση Προϊόντος	Τιμή	Εκδηλώσεις ενδιαφέροντος	Κατάσταση
	Ακαδημαϊκά Βιβλία	<a href="#">Software Engineering</a>	Πώληση	Καλή	20,00 EUR	0	Ενεργή
	Έπιπλα Καθιστικού	<a href="#">Τραπεζίδι καθιστικού</a>	Πώληση	Καλή	100,00 EUR	0	Ανενεργή
	Ακαδημαϊκά Βιβλία	<a href="#">Εισαγωγή στη Δομή των Πρωτεϊνών</a>	Δωρεά	Καλή	0,00 EUR	1	Ενεργή

1 2 3 4 5 6 7 8 9 10 Next Last [ 1 / 98 ]

Το σύστημα εμφανίζει τις Αγγελίες με τη μορφή λίστας, όπου για κάθε αγγελία εμφανίζονται τα ακόλουθα πεδία (στήλες):

- Φωτογραφία
- Κατηγορία προϊόντος

- Όνομα προϊόντος
- Τύπος συναλλαγής
- Κατάσταση προϊόντος
- Τιμή
- Εκδηλώσεις ενδιαφέροντος
- Κατάσταση



On click δυνατότητα στο όνομα ενός προϊόντος από την λίστα και το σύστημα προβάλλει την πλήρη εικόνα με τα αναλυτικά στοιχεία της αγγελίας του επιλεγμένου προϊόντος.

On click στην αριθμητική τιμή υπόδειξης του αριθμού Εκδήλωσης ενδιαφέροντος και το σύστημα προβάλλει την λίστα με τις εκδηλώσεις ενδιαφέροντος τις επιλεγμένης αγγελίας.

Μπορείτε να αναζητήσετε από τις καταχωρημένες στο σύστημα αγγελίες, αυτές που σας ενδιαφέρουν επιλέγοντας τα κατάλληλα από ένα σύνολο κριτηρίων.

Εφόσον δε βρεθούν αγγελίες εμφανίζεται κατάλληλο μήνυμα.

## Οι αγγελίες μου

Παρακαλώ εισάγετε τα κριτήρια αναζήτησης

Κατηγορία προϊόντος Ηλεκτρονικός εξοπλισμός	Τύπος συναλλαγής Πώληση	Κωδικός αγγελίας <input type="text"/>
H/Y – Laptops		Λέξεις-κλειδιά <input type="text"/>
		Ταξινόμηση με: Συνάφεια κειμένου
		Αποτελέσματα ανά σελίδα: 10
<input type="button" value="Αναζήτηση"/> <input type="button" value="Επαναφορά"/>		

Τα κριτήρια που μπορείτε να επιλέξετε είναι τα ακόλουθα:

- Κατηγορία προϊόντος
- Τύπος συναλλαγής
- Κωδικός προϊόντος
- Λέξη – κλειδί (όνομα προϊόντος ή περιγραφή)
- Ταξινόμηση

- Αποτελέσματα ανά σελίδα



Μπορείτε να εκτελέσετε παράλληλα την λειτουργία της αναζήτησης με περισσότερα από ένα κριτήρια συνδυαστικά, συμπληρώνοντας τιμές στα φίλτρα αναζήτησης που επιθυμείτε

Οι λοιπές εμφανιζόμενες ενέργειες αφορούν τις ίδιες αγγελίες (δημιουργία, προβολή, τροποποίηση, διαφραγή, δημιουργία αντιγράφου) και περιγράφονται στις ενότητες που ακολουθούν.

### 3.2 Δημιουργία Νέας Αγγελίας


Μπορείτε να επιλέξετε την δημιουργία μιας νέας αγγελίας από την λίστα αποτελεσμάτων στην οποία βρίσκεστε επιλέγοντας την σχετική ένδειξη « Δημιουργία».

## Δημιουργία Αγγελίας



Στοιχεία

Φωτογραφίες



Η κύρια φωτογραφία της αγγελίας

↑ Ανίχνευση

🗑 Διαιρέση

Τύπος συναλλαγής\*

Πώληση

Στοιχεία Αγαθού προς διάθεση

Κατηγορία προϊόντος\*

Ηλεκτρονικός εξοπλισμός

H/Y - Laptops

Όνομα προϊόντος\*

Laptop

Μάρκα:

HP

HP Pavilion G6-2250ev - C5S74EA.  
Μνήμη RAM :4 GB - DDR3 SDRAM - 1333 MHz ( 1 x 4 GB )

Περιγραφή Προϊόντος\*

Άριστη

Κατάσταση Προϊόντος\*

8/10/2012

Χρονολογία Αγοράς\*

350

EUR

Τιμή:

☒

Αποστολή στο σπίτι:

☒

Ενεργή:

Σχόλια:

Επιλέξτε την καρτέλα «Φωτογραφίες» για να ανεβάσετε φωτογραφίες της αγγελίας σας να κάνετε επισκόπηση των φωτογραφιών ή να τις διαγράψετε.


## Δημιουργία Αγγελίας

Αποθήκευση Ακύρωση

Στοιχεία Φωτογραφίες

Ανέβασμα Διαγραφή Επισκόπηση

Προεπισκόπηση



Για την εισαγωγή των στοιχείων της νέας αγγελίας συμπληρώστε τα ακόλουθα:

- Κύρια φωτογραφία
- Τύπος συναλλαγής
- Κατηγορία προϊόντος
- Όνομα προϊόντος
- Περιγραφή προϊόντος
- Κατάσταση προϊόντος
- Χρονολογία Αγοράς
- Τιμή (εφόσον απαιτούνται χρήματα για τη συναλλαγή)
- Αποστολή στο σπίτι
- Ενεργή
- Σχόλια – Παρατηρήσεις
- Επιπλέον φωτογραφίες

Αν ο τύπος συναλλαγής είναι ανταλλαγή τότε εμφανίζετε επιλογή για την καταχώριση των επιθυμητών προϊόντων που είναι για ανταλλαγή :

Τύπος συναλλαγής\*:

Ανταλλαγή

Επιθυμητό προϊόν:

+ Προσθήκη

Διαγραφή

### Επιθυμητά προϊόντα

Smartphone

Notebook

iPad





Δυνατότητα απόκρυψης του πεδίου τιμή όταν ο τύπος συναλλαγής είναι δωρεά.

### 3.3 Τροποποίηση Υφιστάμενης Αγγελίας

Μπορείτε να επιλέξετε την τροποποίηση μιας υφιστάμενης αγγελίας από την λίστα αποτελεσμάτων στην οποία βρίσκεστε επιλέγοντας την σχετική ένδειξη «Τροποποίηση». Για την τροποποίηση των στοιχείων της αγγελίας τροποποιείτε τα στοιχεία της σχετικής ηλεκτρονικής φόρμας, όπως αυτά παρουσιάστηκαν στην αμέσως προηγούμενη ενότητα.

### 3.4 Επισκόπηση Υφιστάμενης Αγγελίας

Μπορείτε να επιλέξετε μια συγκεκριμένη αγγελία, επιλέγοντάς την από την λίστα των αποτελεσμάτων αναζήτησης και επιλέγοντας την ενέργεια «Επισκόπηση».

Το σύστημα εμφανίζει ηλεκτρονική φόρμα με όλα τα πεδία της επιλεγόμενης αγγελίας.

#### Επισκόπηση Αγγελίας

[← Επιστροφή](#)

#### Laptop

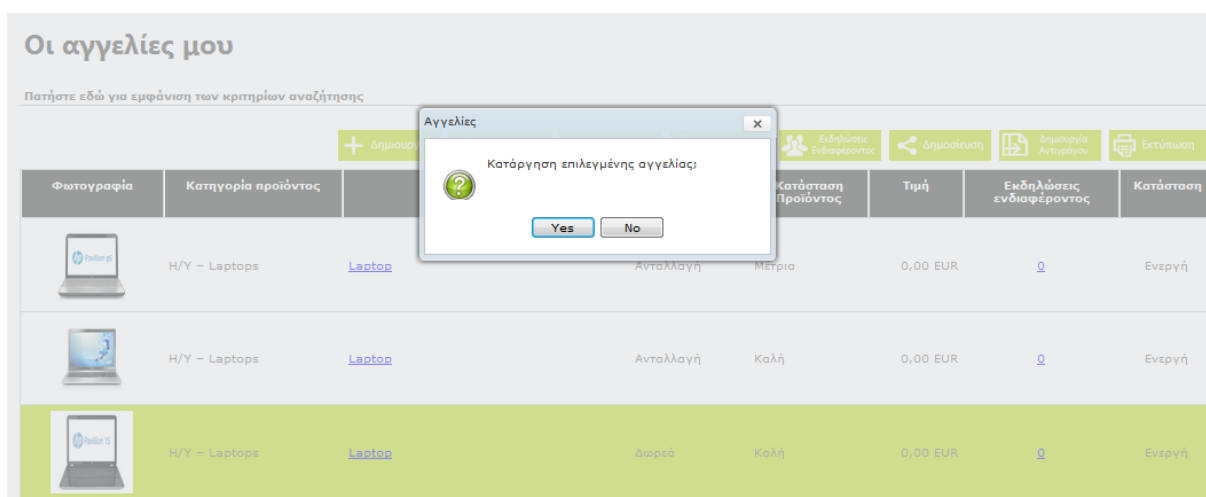
Κωδικός αγγελίας:	IBTLXIFQYTEQNOL
Τύπος συναλλαγής:	Δωρεά
Κατηγορία προϊόντος:	H/Y - Laptops
Όνομα προϊόντος:	Laptop
Μάρκα:	HP
Περιγραφή Προϊόντος:	HP Pavilion 15-e008 - Ασημί. Μνήμη RAM :4 GB - DDR3 SDRAM. Σκληρός δίσκος :500 GB - 5400 rpm
Κατάσταση Προϊόντος:	Καλή
Ημερομηνία Αγοράς:	20/05/2009
Τιμή:	0,00
Αποστολή στο σπίτι:	Όχι
Σχόλια:	
Εκδηλώσεις ενδιαφέροντος:	0

### 3.5 Διαγραφή Υφιστάμενης Αγγελίας

Μπορείτε να επιλέξετε μια συγκεκριμένη αγγελία, επιλέγοντας την από την λίστα αποτελεσμάτων αναζήτησης και επιλέγοντας την ενέργεια « Διαγραφή ». Το σύστημα εμφανίζει πλαίσιο διαλόγου για την επικύρωση της πρόθεσης σας.

- Αν επιλέξετε « *Ναι*» ( στο πλαίσιο διαλόγου επικύρωσης), το σύστημα διαγράφει την επιλεγμένη αγγελία από τη Βάση Δεδομένων. Στην συνέχεια το σύστημα εμφανίζει μήνυμα επιβεβαίωσης και επιστρέφει στην οθόνη « *Οι αγγελίες μου*».

Αν επιλέξετε « *Όχι*» ( στο πλαίσιο διαλόγου επικύρωσης), το σύστημα παραμένει στην οθόνη « *Οι αγγελίες μου*».



### 3.6 Εκδηλώσεις Ενδιαφέροντος

Μπορείτε να επιλέξετε μια συγκεκριμένη αγγελία, επιλέγοντας την από την λίστα αποτελεσμάτων αναζήτησης και επιλέγοντας την ενέργεια « Εκδηλώσεις Ενδιαφέροντος» για να δείτε ποιος έχει εκδηλώσει το ενδιαφέρον του για την συγκεκριμένη αγγελία σας.

Οι Εκδηλώσεις Ενδιαφέροντος συνίσταται στα ακόλουθα επιμέρους σύνολα ενεργειών:

- Εμφάνιση Λίστας Εκδηλώσεων Ενδιαφέροντος (Ταξινόμηση)
- Επισκόπηση Εκδήλωσης Ενδιαφέροντος
- Αποδοχή Εκδήλωσης Ενδιαφέροντος
- Απόρριψη Εκδήλωσης Ενδιαφέροντος
- Εκτύπωση Εκδήλωσης ενδιαφέροντος

#### 3.6.1 Εμφάνιση Λίστας Εκδηλώσεων Ενδιαφέροντος (Ταξινόμηση)

## Εκδηλώσεις ενδιαφέροντος

[← Επιστροφή](#)[🔍 Επισκόπηση](#)[✓ Αποδοχή](#)[🚫 Απόρριψη](#)[🖨 Εκτύπωση](#)

Ημερομηνία	Επώνυμο ενδιαφερόμενου	Όνομα ενδιαφερόμενου	Μέση Αξιολόγηση ενδιαφερόμενου	Κατάσταση
23/09/2013	Νικολάου	Μαρία	5,00	Εκκρεμής

1

[ 1 / 1 ]

Το σύστημα εμφανίζει τις Εκδηλώσεις Ενδιαφέροντος με τη μορφή λίστας, όπου για κάθε εκδήλωση ενδιαφέροντος εμφανίζονται τα ακόλουθα πεδία (στήλες):

- Ημερομηνία εκδήλωσης ενδιαφέροντος
- Επώνυμο ενδιαφερόμενου
- Όνομα ενδιαφερόμενου
- Μέση Αξιολόγηση ενδιαφερόμενου
- Κατάσταση

### 3.6.2 Επισκόπηση Εκδήλωσης Ενδιαφέροντος


Μπορείτε να επιλέξετε μια συγκεκριμένη εκδήλωση ενδιαφέροντος, επιλέγοντας την από την λίστα των εκδηλώσεων ενδιαφέροντος και επιλέγοντας την ενέργεια «Επισκόπηση».

Το σύστημα εμφανίζει ηλεκτρονική φόρμα με όλα τα πεδία της επιλεγμένης εκδήλωσης ενδιαφέροντος.

## Επισκόπηση εκδήλωσης ενδιαφέροντος

[← Επιστροφή](#)

Στοιχεία ενδιαφερόμενου



Φωτογραφία ενδιαφερόμενου

Επώνυμο ενδιαφερόμενου:

Νικολάου

Όνομα ενδιαφερόμενου:

Μαρία

Όνομα ενδιαφερόμενου:

Μαρία

Email:

k.efthymiou@cyberce.gr

Τηλέφωνο κινητό:

6978794585

Τηλέφωνο σταθερό:

2104555487

Άνεργος:

Ναι

ΑμΕΑ:

Όχι

Σχόλια ενδιαφερόμενου:

Μέση αξιολόγηση ενδιαφερόμενου:

★★★★★ ( 5,00 )

Σχόλια/Παρατηρήσεις

Χρήστης	Σχόλιο	Ημερομηνία καταχώρησης
Γιάννης Παπαδόπουλος	Άψογη συναλλαγή	05/09/2013
Γιάννης Παπαδόπουλος	Κανένα απολύτως πρόβλημα	05/09/2013
Γιάννης Παπαδόπουλος	Η συναλλαγή ολοκληρώθηκε χωρίς πρόβλημα	10/09/2013

Παλαιότερες συναλλαγές με χρήστη

Κωδικός αγγελίας	Κατηγορία προϊόντος	Όνομα προϊόντος	Τύπος συναλλαγής	Κατάσταση Προϊόντος
E1XQNQT2SYSNNZ	Ρουχισμός	Ανδρικό ρολόι	Πώληση	Καλή
F53HWF1VOYABFVT	Ακαδημαϊκά Βιβλία	ΕΓΧΕΙΡΙΔΙΟ ΓΕΝΙΚΗΣ ΙΑΤΡΙΚΗΣ	Δωρεά	Καινούργιο
7L42Q6EDGNGLJ5X	H/Y - Laptops	Macbook Air	Ανταλλαγή	Άριστη

### 3.6.3 Αποδοχή Εκδήλωσης Ενδιαφέροντος

Μπορείτε να επιλέξετε μια συγκεκριμένη εκδήλωση ενδιαφέροντος , επιλεγοντάς την από την λίστα αποτελεσμάτων αναζήτησης και επιλέγοντας την ενέργεια « Αποδοχή ». Το σύστημα εμφανίζει πλαίσιο διαλόγου για την επικύρωση της πράξεσής σας.

- Αν επιλέξετε « *Ναι* » ( στο πλαίσιο διαλόγου επικύρωσης), το σύστημα αποθηκεύει την επιλεγμένη εκδήλωση ενδιαφέροντος στη Βάση Δεδομένων ως « ολοκληρωμένη» και τις υπόλοιπες εκδηλώσεις ενδιαφέροντος για την επιλεγμένη αγγελία ως «απορριφθείσες». Στην συνέχεια το σύστημα εμφανίζει μήνυμα επιβεβαίωσης και επιστρέφει στην οθόνη « *Οι αγγελίες μου* ».
- Αν επιλέξετε « *Όχι* » ( στο πλαίσιο διαλόγου επικύρωσης), το σύστημα παραμένει στην οθόνη « *Εκδηλώσεις Ενδιαφέροντος* ».

Οι αγγελίες μου   Αναζήτηση   Εκδηλώσεις ενδιαφέροντος   Ιστορικό   Ειδοποιήσεις   Προφίλ   Γιάννης Παπαδόπουλος

Εκδηλώσεις ενδιαφέροντος

Αποδοχή

Αποδοχή επιλεγμένης εκδήλωσης ενδιαφέροντος;

Yes   No

Επισκόπηση

✓ Αποδοχή

✗ Απορριψη

🖨 Εκτύπωση

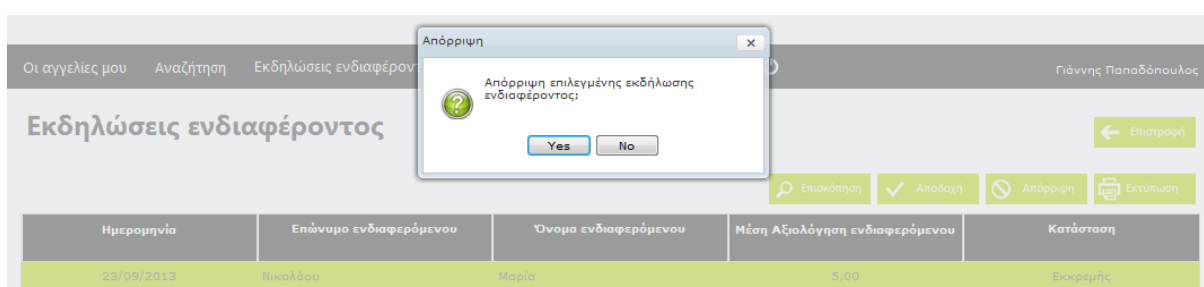
Ημερομηνία	Επώνυμο	Όνομα	Μέση Αξιολόγηση ενδιαφερόμενου	Κατάσταση
23/09/2013	Νικολάου	Μαρία	5,00	Εκκρεμής

1   [ 1 / 1 ]

### 3.6.4 Απόρριψη Εκδήλωσης Ενδιαφέροντος

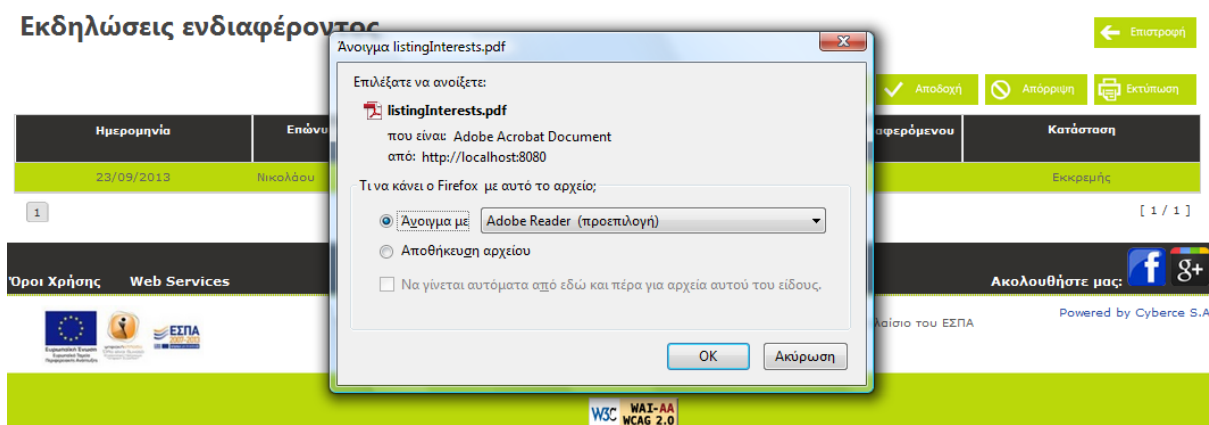
Μπορείτε να επιλέξετε μια συγκεκριμένη εκδήλωση ενδιαφέροντος, επιλέγοντας την από την λίστα αποτελεσμάτων αναζήτησης και επιλέγοντας την ενέργεια « Απόρριψη ». Το σύστημα εμφανίζει πλαίσιο διαλόγου για την επικύρωση της πρόθεσης σας.

- Αν επιλέξετε « *Ναι* » ( στο πλαίσιο διαλόγου επικύρωσης), το σύστημα αποθηκεύει την επιλεγμένη εκδήλωση ενδιαφέροντος στη Βάση Δεδομένων ως « απορριφθείσα». Στην συνέχεια το σύστημα εμφανίζει μήνυμα επιβεβαίωσης και επιστρέφει στην οθόνη « *Οι αγγελίες μου* ».
- Αν επιλέξετε « *Όχι* » ( στο πλαίσιο διαλόγου επικύρωσης), το σύστημα παραμένει στην οθόνη « *Εκδηλώσεις Ενδιαφέροντος* ».



### 3.6.5 Εκτύπωση Εκδηλώσεων Ενδιαφέροντος

Απο την λίστα εκδηλώσεων ενδιαφέροντος επιλέξετε την ενέργεια « Εκτύπωση ». Το σύστημα εμφανίζει πλαίσιο διαλόγου για την επικύρωση της πρόθεσης σας. στην συνέχεια μπορείτε να εκτυπώσετε την συγκεκριμένη λίστα εκδηλώσεων ενδιαφέροντος.



### 3.7 Δημοσίευση Αγγελίας σε Κοινωνικά Δίκτυα

Μπορείτε να επιλέξετε μια συγκεκριμένη αγγελία, επιλέγοντάς την από την λίστα των αποτελεσμάτων αναζήτησης και επιλέγοντας την ενέργεια «Δημοσίευση». Το σύστημα επιβεβαιώνει ότι είστε συνδεδεμένος στο επιλεγμένο κοινωνικό δίκτυο. Το σύστημα αντλεί τα στοιχεία της επιλεγμένης αγγελίας από τη Βάση Δεδομένων και εμφανίζει πλαίσιο διαλόγου στο οποίο περιλαμβάνεται προεπισκόπηση (preview) της δημοσίευσης, με δυνατότητα προσθήκης σχολίου και επιλογής ομάδας παραληπτών (προεπιλογή public). Συμπληρώστε το σχόλιο σας, επιλέξτε την ομάδα παραληπτών και στην συνέχεια επιλέξτε την ενεργεία «Δημοσίευση», το σύστημα δημοσιεύει την επιλεγμένη αγγελία στο επιλεγμένο κοινωνικό δίκτυο, επιπρόσθετα εμφανίζει μήνυμα επιβεβαίωσης της δημοσίευσης και επιστρέφει στην οθόνη «Οι αγγελίες μου».

Facebook

Συνδεθείτε για να χρησιμοποιήσετε το λογαριασμό σας στο Facebook με TestAppRoutes.

Email ή  
τηλέφωνο:

gmarkou@hotmail.com

Κωδικός  
πρόσβασης:

.....

☐ Να παραμείνω συνδεδεμένος

Σύνδεση

 ή 

Γραφτείτε στο Facebook

[Ξεχάσατε τον κωδικό σας;](#)

#### Δημοσίευση στο Facebook

Δημοσίευση

Ακύρωση

Μήνυμα τοίχου:

BoschWAK24160FF

Bosch WAK24160FF  
Πλυντήριο ρούχων WAK24160FF χωρητικότητας 8 κιλών, ενεργειακής κλάσης A+++,  
1200 στροφών και οθόνη με ενδείξεις πορείας του προγράμματος, υπόλοιπου χρόνου  
λειτουργίας και αριθμού στροφών.

399.0 €

### 3.8 Δημιουργία Αντιγράφου

Μπορείτε να επιλέξετε την δημιουργία αντιγράφου μιας υφιστάμενης αγγελίας από την λίστα αποτελεσμάτων των αγγελιών επιλέγοντας την σχετική ένδειξη «Δημιουργία αντιγράφου», προκειμένου να την επαναλάβετε χωρίς να χρειαστεί να ξαναγράψετε όλα


της τα στοιχεία . Για την αντιγραφή των στοιχείων της αγγελίας τροποποιείτε τα στοιχεία που επιθυμείτε της σχετικής ηλεκτρονικής φόρμας.

### Δημιουργία αντιγράφου αγγελίας

Αποθήκευση

Ακύρωση

Στοιχεία Φωτογραφίες



Η κύρια φωτογραφία της αγγελίας

Ανέβασμα Διαγραφή

Τύπος συναλλαγής: Δωρεά

Στοιχεία Αγαθού προς διάθεση

Κατηγορία προϊόντος: Ηλεκτρονικός εξοπλισμός  
H/Y - Laptops

Όνομα προϊόντος: Laptop

Μάρκα: VAIO

Περιγραφή Προϊόντος: VAIO Ασημί.  
Μνήμη RAM :4 GB - DDR3 SDRAM.  
Σκληρός δίσκος :500 GB - 5400 rpm

Κατάσταση Προϊόντος: Μέτρια

Χρονολογία Αγοράς: 4/5/2009

Αποστολή στο σπίτι: ☒

Ενεργή: ☒

Σχόλια:

### 3.9 Εκτύπωση Λίστας Αγγελιών

Μπορείτε να επιλέξετε την εκτύπωση λίστας αγγελιών από την λίστα αποτελεσμάτων αγγελιών επιλέγοντας την σχετική ένδειξη «Εκτύπωση». ». Το σύστημα εμφανίζει πλαίσιο διαλόγου για την επικύρωση της πρόθεσης σας, στην συνέχεια μπορείτε να εκτυπώσετε την συγκεκριμένη λίστα με τις αγγελίες .

+

 Δημιουργία

✎

 Τροποποίηση

🔍

 Επισκόπηση

🗑️

 Διαγραφή

👤

 Εκδηλώσεις Ενδιαφέροντος

↔️







 Δημοσίευση

📄

 Δημιουργία Αντιγράφου

🖨️

 Εκτύπωση

Φωτογραφία	Κατηγορία προϊόντος	Όνομα προϊόντος	Τύπος συναλλαγής	Κατάσταση Προϊόντος	Τιμή	Εκδηλώσεις ενδιαφέροντος	Κατάσταση
	H/Y - Laptops	Laptop	Ανταλλαγή	Μέτρια	0,00 EUR	0	Ενεργή
	H/Y - Laptops				0,00 EUR	0	Ενεργή
	H/Y - Laptops				0,00 EUR	1	Ενεργή
	H/Y - Laptops				0,00 EUR	0	Ενεργή
	H/Y - Laptops				450,00 EUR	0	Ενεργή
	H/Y - Laptops	Laptop	Πώληση	Καινούργιο	500,00 EUR	0	Ενεργή

Ανοίγματος listings.pdf

Επιλέξτε να ανοίξετε:

📄 listings.pdf

που είναι: Adobe Acrobat Document

από: http://localhost:8080

Τι να κάνει ο Firefox με αυτό το αρχείο;

☒ Ανοίγματος με

Adobe Reader (προεπιλογή)

☐ Αποθήκευση αρχείου

☐ Να γίνεται αυτόματα από εδώ και πέρα για αρχεία αυτού του είδους.

OK

Ακύρωση

Σελίδα 16 από 41



## 4 Εντοπισμός Αγαθών

### 4.1 Εντοπισμός Αγαθών



Επιλέξτε « **Αναζήτηση** » από το **κεντρικό μενού**.

Μπορείτε να αναζητήσετε από τις καταχωρημένες στο σύστημα αγγελίες, αυτές που σας ενδιαφέρουν επιλέγοντας τα κατάλληλα από ένα σύνολο κριτηρίων.

Εφόσον δε βρεθούν αγγελίες εμφανίζεται κατάλληλο μήνυμα.

#### Αναζήτηση Αγγελίας

Πατήστε εδώ για απόκρυψη των κριτηρίων αναζήτησης

Κατηγορία προϊόντος Ηλεκτρονικός εξοπλισμός	Τύπος συναλλαγής Πώληση	Κατάσταση Προϊόντος Καινούργιο	Κωδικός αγγελίας
H/Y – Laptops		Χρονολογία Αγοράς από: 5/3/2012 έως: 23/9/2013	Λέξεις-κλειδιά
			Ταξινόμηση με: Συνάφεια κειμένου
			Αποτελέσματα ανά σελίδα: 10
		 Αναζήτηση	 Επαναφορά

Τα κριτήρια που μπορείτε να επιλέξετε είναι τα ακόλουθα:

- Κατηγορία προϊόντος
- Τύπος συναλλαγής
- Κατάσταση προϊόντος
- Χρονολογία Αγοράς από – έως
- Κωδικός προϊόντος
- Λέξη – κλειδί (όνομα προϊόντος ή περιγραφή)
- Ταξινόμηση
- Αποτελέσματα ανά σελίδα

Ο εντοπισμός Αγαθών συνίσταται στα ακόλουθα επιμέρους σύνολα ενεργειών:

- Εμφάνιση Λίστας Αγγελιών
- Επισκόπηση Αναζήτησης Αγγελιών
- Εκδήλωση Ενδιαφέροντος για Αγγελία

#### 4.1.1 Εμφάνιση Λίστας Αγγελιών

Το σύστημα εμφανίζει τις Αγγελίες με τη μορφή λίστας, όπου για κάθε αγγελία εμφανίζονται τα ακόλουθα πεδία (στήλες):

- Φωτογραφία
- Κατηγορία προϊόντος
- Όνομα προϊόντος
- Τύπος συναλλαγής
- Κατάσταση προϊόντος
- Τιμή

<div>Επισκόπηση</div> <div>Ενθάρτυση Ενδιαφερόντος</div> <div>Εκτύπωση</div>					
Φωτογραφία	Κατηγορία προϊόντος	Όνομα προϊόντος	Τύπος συναλλαγής	Κατάσταση Προϊόντος	Τιμή
	H/Y - Laptops	<a href="#">Desktop</a>	Ανταλλαγή	Άριστη	0,00 EUR
	H/Y - Laptops	<a href="#">Laptop</a>	Ανταλλαγή	Μέτρια	0,00 EUR
	H/Y - Laptops	<a href="#">Laptop</a>	Ανταλλαγή	Καλή	0,00 EUR

1

[ 1 / 3 ]

#### 4.1.2 Επισκόπηση Αναζήτησης Αγγελιών

Μπορείτε να επιλέξετε μια συγκεκριμένη αγγελία , επιλέγοντας την από την λίστα αποτελεσμάτων αναζήτησης και επιλέγοντας την ενέργεια « Επισκόπηση».

## Επισκόπηση Αγγελίας

[← Επιστροφή](#)

### Laptop

Κωδικός αγγελίας:	YLUZ0HKH9HOZ0EG
Τύπος συναλλαγής:	Ανταλλαγή
Επιθυμητά προϊόντα:	Smartphone
Κατηγορία προϊόντος:	H/Y - Laptops
Μάρκα:	HP
Περιγραφή Προϊόντος:	HP Pavilion G6-2250ev - C5S74EA. Μνήμη RAM :4 GB - DDR3 SDRAM - 1333 MHz ( 1 x 4 GB )
Κατάσταση Προϊόντος:	Μέτρια
Ημερομηνία Αγοράς:	31/07/2011
Τιμή:	0,00
Αποστολή στο σπίτι:	Ναι
Σχόλια:	

### Πληροφορίες Ιδιοκτήτη


Ιδιοκτήτης:	Γιάννης Παπαδόπουλος
Email:	k.efthymiou@cyberce.gr
Τηλέφωνο κινητό:	
Τηλέφωνο σταθερό:	2104655678

## 4.1.3 Εκδήλωση Ενδιαφέροντος

Μπορείτε να επιλέξετε μόνο αγγελίες τις οποίες δεν τις έχετε δημιουργήσει εσείς, επιλέγοντας τες την από την λίστα αποτελεσμάτων αναζήτησης και επιλέγοντας την ενέργεια « Εκδήλωση ενδιαφέροντος ».

1. Αν ο τύπος συναλλαγής είναι ανταλλαγή τότε εμφανίζετε φόρμα για την συμπλήρωση των στοιχείων του προϊόντος με το οποίο θα γίνει η ανταλλαγή :






### Αποστολή εκδήλωσης ενδιαφέροντος

[+ Υποβολή](#) [✖ Ακύρωση](#)[↑ Ανέβασμα](#) [✖ Διαγραφή](#)

Προϊόν προς ανταλλαγή*:	Desktop
Μάρκα:	HP
Περιγραφή Προϊόντος:	CPU: Intel Core i3 RAM: 4GB ΛΕΙΤΟΥΡΓΙΚΟ: Windows 8
Κατάσταση Προϊόντος:	Άριστη
Χρονολογία Αγοράς:	4/3/2013
Σχόλια:	

2. Διαφορετικά το σύστημα εμφανίζει πλαίσιο διαλόγου για την επικύρωση της πρόθεσής σας.

- Αν επιλέξετε « *Ναι*» ( στο πλαίσιο διαλόγου επικύρωσης), το σύστημα αποθηκεύει το ενδιαφέρον σας για την επιλεγμένη αγγελία στην Βάση Δεδομένων. Στην συνέχεια το σύστημα εμφανίζει επιβεβαίωσης στην« *Αναζήτηση Αγγελίας*».
- Αν επιλέξετε « *Όχι*» (στο πλαίσιο διαλόγου επικύρωσης) , το σύστημα επιστρέφει στην οθόνη « *Αναζήτηση Αγγελίας*».

					Επισκόπηση	Εκδόσεις ενδιαφερόντων	Εκτύπωση
Φωτογραφία	Κατηγορία προϊόντος	Όνομα	Κατάσταση Προϊόντος		Τιμή		
	H/Y - Laptops	<a href="#">Laptop</a>			250,00 EUR		
	H/Y - Laptops	<a href="#">Laptop</a>	Πώληση	Άριστη	370,00 EUR		
	H/Y - Laptops	<a href="#">Laptop</a>	Πώληση	Άριστη	450,00 EUR		
	H/Y - Laptops	<a href="#">Laptop</a>	Πώληση	Καινούργιο	500,00 EUR		
	H/Y - Laptops	<a href="#">Turbo-X Leaf II 847-450</a>	Πώληση	Άριστη	200,00 EUR		
1					[ 1 / 5 ]		

## 5 Εκδηλώσεις ενδιαφέροντος

Οι εκδηλώσεις ενδιαφέροντος είναι διαχωρισμένες σε:

- Εισερχόμενες εκδηλώσεις ενδιαφέροντος
- Προσωπικές εκδηλώσεις ενδιαφέροντος

### 5.1 Εισερχόμενες εκδηλώσεις ενδιαφέροντος

Επιλέξτε «Εκδηλώσεις ενδιαφέροντος -> Εισερχόμενες» από το κεντρικό μενού.

Οι εισερχόμενες εκδηλώσεις ενδιαφέροντος σας συνίσταται στα ακόλουθα επιμέρους σύνολα ενεργειών:

- Εμφάνιση Λίστας Εισερχόμενων Εκδηλώσεων Ενδιαφέροντος
- Αποδοχή Εκδήλωσης Ενδιαφέροντος
- Απόρριψη Εκδήλωσης Ενδιαφέροντος
- Εκτύπωση

#### 5.1.1 Εμφάνιση Λίστα Εισερχόμενων Εκδηλώσεων Ενδιαφέροντος

##### Εισερχόμενες εκδηλώσεις ενδιαφέροντος

<div>🔍 Επισκόπηση ✓ Αποδοχή 🚫 Απόρριψη 🖨️ Εκτύπωση</div>					
Ημερομηνία	Κωδικός αγγελίας	Όνομα προϊόντος	Επώνυμο ενδιαφερόμενου	Όνομα ενδιαφερόμενου	Μέση Αξιολόγηση ενδιαφερόμενου
23/09/2013	P9E1FJOXZAJRDZS	Panda Internet Security	Παπαδόπουλος	Γιάννης	
23/09/2013	OR6UXG4DSNRCB8N	Laptop	Παπαδόπουλος	Γιάννης	
05/09/2013	DS6JGCNGRQMINGFO	Ποδήλατο	Παπαδόπουλος	Γιάννης	

1

[ 1 / 3 ]

Το σύστημα εμφανίζει τις εκδηλώσεις ενδιαφέροντος με τη μορφή λίστας, όπου για κάθε εκδήλωση ενδιαφέροντος εμφανίζονται τα ακόλουθα πεδία (στήλες):

- Ημερομηνία
- Κωδικός αγγελίας
- Όνομα προϊόντος
- Επώνυμο ενδιαφερόμενου

- Όνομα ενδιαφερόμενου
- Μέση Αξιολόγηση ενδιαφερόμενου

### 5.1.2 Επισκόπηση Εκδήλωσης Ενδιαφέροντος


Μπορείτε να επιλέξετε μια συγκεκριμένη εκδήλωση ενδιαφέροντος , επιλέγοντάς την από την λίστα των αποτελεσμάτων αναζήτησης και επιλέγοντας την ενέργεια «Επισκόπηση».

Το σύστημα εμφανίζει ηλεκτρονική φόρμα με όλα τα πεδία της επιλεγόμενης εκδήλωσης ενδιαφέροντος.

#### Επισκόπηση εκδήλωσης ενδιαφέροντος

← Επιστροφή

Στοιχεία ενδιαφερόμενου



Φωτογραφία ενδιαφερόμενου

Επώνυμο ενδιαφερόμενου:	Παπαδόπουλος
Όνομα ενδιαφερόμενου:	Γιάννης
Όνομα ενδιαφερόμενου:	Γιάννης
Email:	k.efthymiou@cyberce.gr
Τηλέφωνο κινητό:	
Τηλέφωνο σταθερό:	2104655678
Άνεργος:	Ναι
ΑμΕΑ:	Όχι
Σχόλια ενδιαφερόμενου:	
Μέση αξιολόγηση ενδιαφερόμενου:	★★★★★ ( 0,00 )
Αναλυτικά σχόλια χρήστη	Δεν υπάρχουν σχόλια

Παλαιότερες συναλλαγές με χρήστη				
Κωδικός αγγελίας	Κατηγορία προϊόντος	Όνομα προϊόντος	Τύπος συναλλαγής	Κατάσταση Προϊόντος
PWROHQUE9PRZXTY	Ρουχισμός	Μπουφάν	Πώληση	Καλή

1

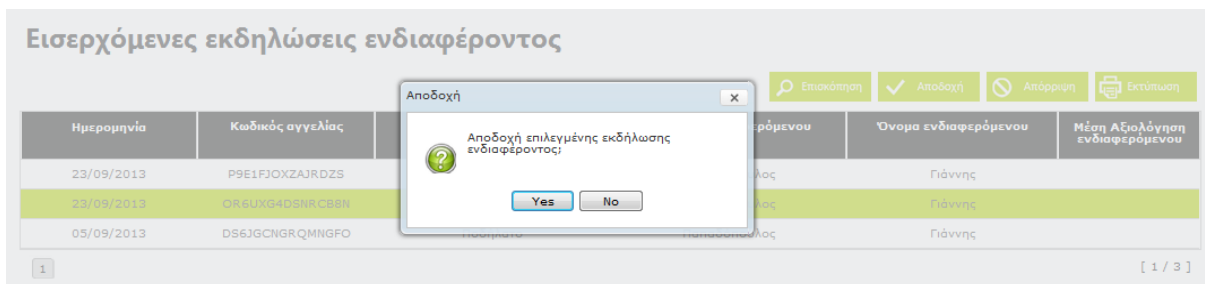
[ 1 / 1 ]

### 5.1.3 Αποδοχή Εκδήλωσης Ενδιαφέροντος

Μπορείτε να επιλέξετε μια συγκεκριμένη εκδήλωση ενδιαφέροντος , επιλεγοντάς την από την λίστα αποτελεσμάτων και επιλέγοντας την ενέργεια « Αποδοχή ». Το σύστημα εμφανίζει πλαίσιο διαλόγου για την επικύρωση της πράξης σας.

- Αν επιλέξετε « *Ναι* » ( στο πλαίσιο διαλόγου επικύρωσης), το σύστημα αποθηκεύει την επιλεγμένη εκδήλωση ενδιαφέροντος στη Βάση Δεδομένων ως « ολοκληρωμένη» Στην συνέχεια το σύστημα εμφανίζει μήνυμα επιβεβαίωσης και επιστρέφει στην οθόνη « *Εισερχόμενες εκδηλώσεις ενδιαφέροντος*».

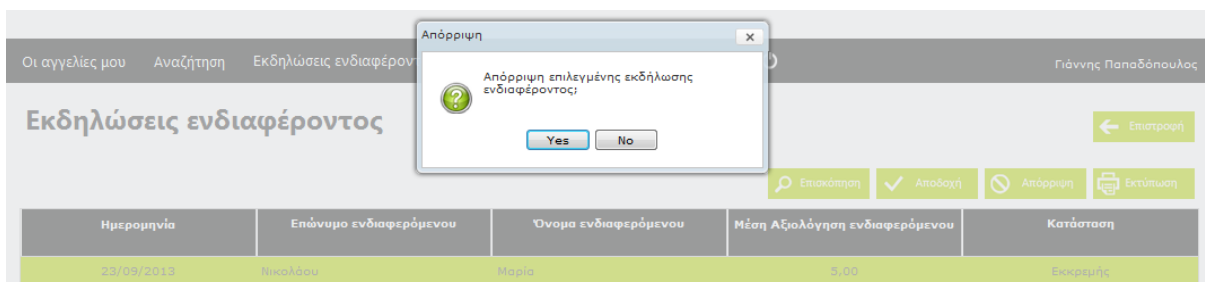
- Αν επιλέξετε « Όχι» ( στο πλαίσιο διαλόγου επικύρωσης), το σύστημα παραμένει στην οθόνη « Εισερχόμενες εκδηλώσεις ενδιαφέροντος».



#### 5.1.4 Απόρριψη Εκδήλωσης Ενδιαφέροντος

Μπορείτε να επιλέξετε μια συγκεκριμένη εκδήλωση ενδιαφέροντος , επιλέγοντας την από την λίστα αποτελεσμάτων αναζήτησης και επιλέγοντας την ενέργεια « Απόρριψη ». Το σύστημα εμφανίζει πλαίσιο διαλόγου για την επικύρωση της πρόθεσης σας.

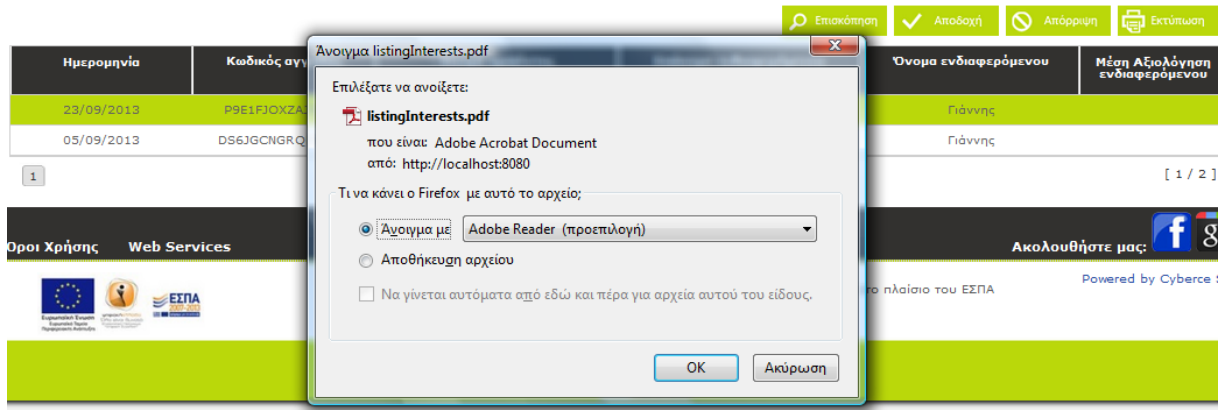
- Αν επιλέξετε « Ναι» ( στο πλαίσιο διαλόγου επικύρωσης), το σύστημα αποθηκεύει την επιλεγμένη εκδήλωση ενδιαφέροντος στη Βάση Δεδομένων ως « απορριφθείσα». Στην συνέχεια το σύστημα εμφανίζει μήνυμα επιβεβαίωσης και επιστρέφει στην οθόνη « Εισερχόμενες εκδηλώσεις ενδιαφέροντος».
- Αν επιλέξετε « Όχι» ( στο πλαίσιο διαλόγου επικύρωσης), το σύστημα παραμένει στην οθόνη « Εισερχόμενες εκδηλώσεις ενδιαφέροντος».



#### 5.1.5 Εκτύπωση Λίστας Εκδηλώσεων Ενδιαφέροντος

Απο την λίστα εκδηλώσεων ενδιαφέροντος επιλέξτε την ενέργεια « Εκτύπωση ». Το σύστημα εμφανίζει πλαίσιο διαλόγου για την επικύρωση της πρόθεσης σας. στην συνέχεια μπορείτε να εκτυπώσετε την συγκεκριμένη λίστα εκδηλώσεων ενδιαφέροντος.

## Εισερχόμενες εκδηλώσεις ενδιαφέροντος



## 5.2 Προσωπικές εκδηλώσεις ενδιαφέροντος

Επιλέξτε **«Εκδηλώσεις ενδιαφέροντος -> Προσωπικές»** από το κεντρικό μενού.

Οι προσωπικές εκδηλώσεις ενδιαφέροντος συνίσταται στα ακόλουθα επιμέρους σύνολα ενεργειών:




- Εμφάνιση Λίστας Προσωπικών Εκδηλώσεων Ενδιαφέροντος
- Επισκόπηση Προσωπικής Εκδήλωσης Ενδιαφέροντος
- Απόσυρση ενδιαφέροντος
- Εκτύπωση



## 5.2.1 Εμφάνιση Λίστα Προσωπικών Εκδηλώσεων Ενδιαφέροντος

### Προσωπικές εκδηλώσεις ενδιαφέροντος

Πατήστε εδώ για εμφάνιση των κριτηρίων αναζήτησης

<div>🔍 Αναζήτηση <div>🚫 Αποστροφή Ενδιαφέροντος</div> <div>🖨️ Εκτύπωση</div></div>					
Φωτογραφία	Κωδικός αγγελίας	Κατηγορία προϊόντος	Όνομα προϊόντος	Τύπος συναλλαγής	Κατάσταση Προϊόντος
	IBTLXIFQYTEQN0	H/Y - Laptops	Laptop	Δωρεά	Καλή
	DKWAZSOYH7OR	Πλυντήρια Πιάτων	Siemens SK25E210EU	Πώληση	Καινούργιο
	T4K87PQ2ILFHCX	Ρουχισμός	Μηλουζέκι πόλο ανδρικό	Ανταλλαγή	Καινούργιο

1

[ 1 / 3 ]

Το σύστημα εμφανίζει τις εκδηλώσεις ενδιαφέροντος με τη μορφή λίστας, όπου για κάθε εκδήλωση ενδιαφέροντος εμφανίζονται τα ακόλουθα πεδία (στήλες):

- Φωτογραφία
- Κωδικός αγγελίας
- Κατηγορία προϊόντος
- Όνομα προϊόντος
- Τύπος συναλλαγής
- Κατάσταση προϊόντος

Μπορείτε να αναζητήσετε από τις καταχωρημένες στο σύστημα, αυτές που σας ενδιαφέρουν επιλέγοντας τα κατάλληλα από ένα σύνολο κριτηρίων.

Εφόσον δε βρεθούν εκδηλώσεις ενδιαφέροντος εμφανίζεται κατάλληλο μήνυμα.

### Προσωπικές εκδηλώσεις ενδιαφέροντος

Παρακαλώ εισάγετε τα κριτήρια αναζήτησης

Κατηγορία προϊόντος Λευκές συσκευές	Τύπος συναλλαγής Ανταλλαγή	Κωδικός αγγελίας
Πλυντήρια Πιάτων		Λέξεις-κλειδιά
		Αποτελέσματα ανά σελίδα: 10
<div>🔍 Αναζήτηση <div>🔄 Επαναφορά</div></div>		

Τα κριτήρια που μπορείτε να επιλέξετε είναι τα ακόλουθα:

- Κατηγορία προϊόντος

- Τύπος συναλλαγής
- Κωδικός αγγελίας
- Λέξη – κλειδί (όνομα προϊόντος ή περιγραφή)
- Αποτελέσματα ανά σελίδα

### 5.2.2 Επισκόπηση Εκδήλωσης Ενδιαφέροντος

Μπορείτε να επιλέξετε μια συγκεκριμένη εκδήλωση ενδιαφέροντος , επιλέγοντάς την από την λίστα των αποτελεσμάτων αναζήτησης και επιλέγοντας την ενέργεια «Επισκόπηση».

Το σύστημα εμφανίζει ηλεκτρονική φόρμα με όλα τα πεδία της επιλεγόμενης εκδήλωσης ενδιαφέροντος.

#### Επισκόπηση Αγγελίας

← Επιστροφή



#### Μπλουζάκι πόλο ανδρικό

Κωδικός αγγελίας:	T4K87PQ21LFHCGQ
Τύπος συναλλαγής:	Ανταλλαγή
Επιθυμητά προϊόντα:	Ανδρικά Αθλητικά Ρούχα
Κατηγορία προϊόντος:	Ρουχισμός
Μάρκα:	Lacoste
Περιγραφή Προϊόντος:	Μπλουζάκι πόλο ανδρικό Lacoste. Είναι σε στενή γραμμή, και στο γιακά καθώς και στο τελείωμα των μανικιών έχει ρίγες σε μπλε , κόκκινο και άσπρο χρώμα.
Κατάσταση Προϊόντος:	Καινούργιο
Ημερομηνία Αγοράς:	27/08/2013
Τιμή:	70,00
Αποστολή στο σπίτι:	Όχι
Σχόλια:	

#### Πληροφορίες Ιδιοκτήτη

Ιδιοκτήτης:	Γιάννης Παπαδόπουλος
Email:	k.efthymiou@cyberce.gr
Τηλέφωνο κινητό:	
Τηλέφωνο σταθερό:	2104655678

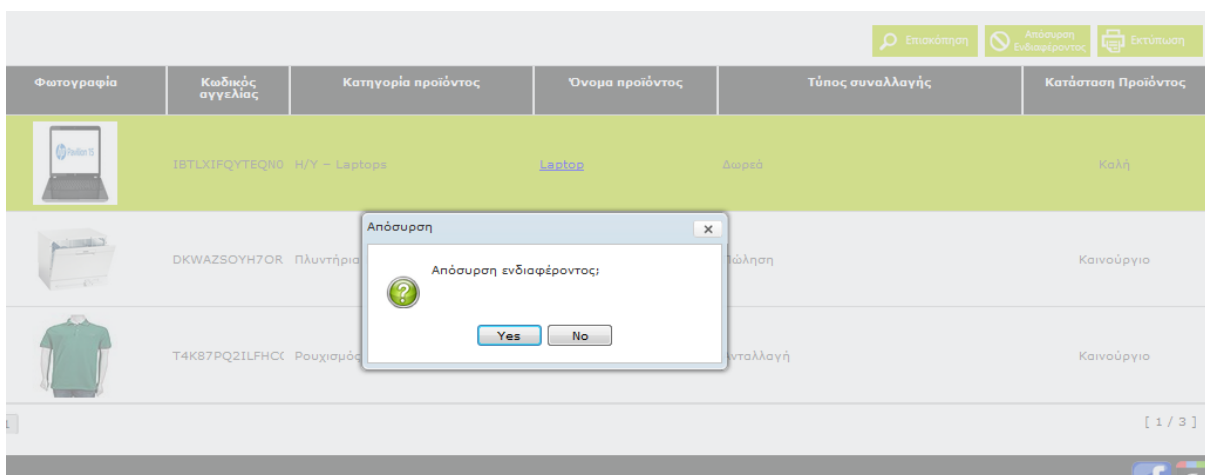
### 5.2.3 Απόσυρση Ενδιαφέροντος

Μπορείτε να επιλέξετε μια συγκεκριμένη εκδήλωση ενδιαφέροντος , επιλέγοντάς την από την λίστα των αποτελεσμάτων αναζήτησης και επιλέγοντας την ενέργεια «Απόσυρση Ενδιαφέροντος». Το σύστημα εμφανίζει πλαίσιο διαλόγου για την επικύρωση της πρόθεσης σας.

- Αν επιλέξετε «Ναι» (στο πλαίσιο διαλόγου επικύρωσης), το σύστημα αποσύρει το ενδιαφέρον σας για την επιλεγμένη αγγελία στην Βάση Δεδομένων. Στην συνέχεια

το σύστημα εμφανίζει μήνυμα επιβεβαίωσης και επιστρέφει στην οθόνη «Προσωπικές Εκδηλώσεις ενδιαφέροντος».

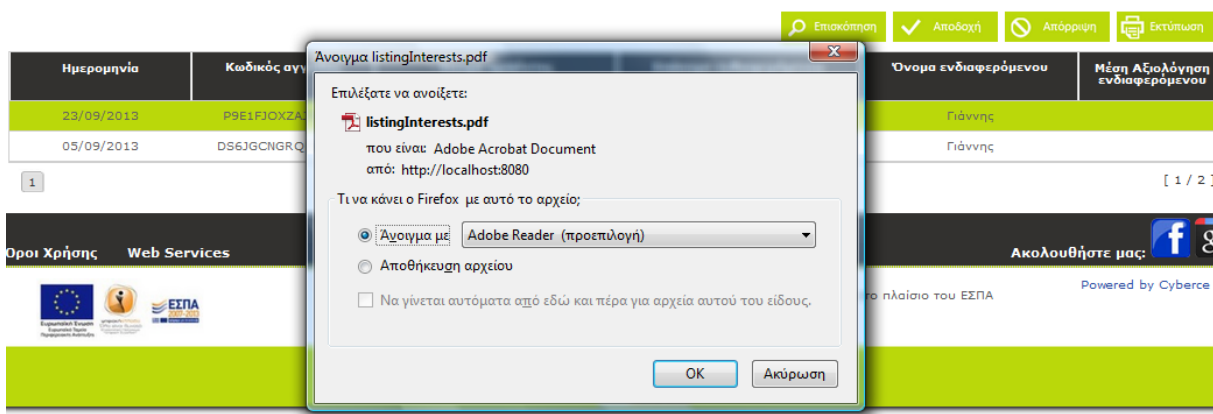
- Αν επιλέξετε «Όχι» (στο πλαίσιο διαλόγου επικύρωσης), το σύστημα επιστρέφει στην οθόνη «Προσωπικές Εκδηλώσεις ενδιαφέροντος».



## 5.2.4 Εκτύπωση Εκδήλωσης Ενδιαφέροντος

Απο την λίστα εκδηλώσεων ενδιαφέροντος επιλέξτε την ενέργεια « Εκτύπωση». Το σύστημα εμφανίζει πλαίσιο διαλόγου για την επικύρωση της πρόθεσης σας. στην συνέχεια μπορείτε να εκτυπώσετε την συγκεκριμένη λίστα εκδηλώσεων ενδιαφέροντος.

### Εισερχόμενες εκδηλώσεις ενδιαφέροντος



## 6 Παρακολούθηση Ιστορικού Συναλλαγών

Επιλέξτε «**Ιστορικό**» από το κεντρικό μενού.

Για το Ιστορικό συνίσταται τα ακόλουθα επιμέρους σύνολα ενεργειών:

- Επισκόπηση Αγγελίας
- Αξιολόγηση Συναλλασσόμενου
- Εκτύπωση

Μπορείτε να αναζητήσετε και να επιλέξετε την συναλλαγή που έχετε πραγματοποιήσει , αυτή που σας ενδιαφέρει επιλέγοντας την κατάλληλα από ένα σύνολο κριτηρίων.

Εφόσον δε βρεθεί ιστορικό αγγελίας εμφανίζεται κατάλληλο μήνυμα.



Τα κριτήρια που μπορείτε να επιλέξετε είναι τα ακόλουθα:

- Ημερομηνία Συναλλαγής από – έως
- Κατηγορία προϊόντος
- Τύπος Συναλλαγής
- Συναλλαγές
- Κωδικός προϊόντος
- Λέξη – κλειδί (όνομα προϊόντος ή περιγραφή)
- Αποτελέσματα ανα σελίδα

**Ιστορικό**

Παρακαλώ εισάγετε τα κριτήρια αναζήτησης






Ημερομηνία Συναλλαγής από: 26/8/2013	Κατηγορία προϊόντος Ηλεκτρονικός εξοπλισμός	Τύπος συναλλαγής Δωρεά	Κωδικός αγγελίας
έως: 30/9/2013	Η/Υ – Laptops	Συναλλαγές Όλες	Λέξεις-κλειδιά
			Αποτελέσματα ανά σελίδα 10

Το σύστημα εμφανίζει όλες τις συναλλαγές αγαθών που έχετε πραγματοποιήσει με τη μορφή λίστας, όπου για κάθε ιστορικό συναλλαγών εμφανίζονται τα ακόλουθα πεδία (στήλες):

- Φωτογραφία

- Ημερομηνία Συναλλαγής
- Κωδικός αγγελίας
- Ιδιοκτήτης
- Αγοραστής
- Κατηγορία προϊόντος
- Όνομα προϊόντος
- Τύπος συναλλαγής

<div> <div>Επισκόπηση</div> <div>Αξιολόγηση</div> <div>Εκτύπωση</div> </div>							
Φωτογραφία	Ημερομηνία συναλλαγής	Κωδικός αγγελίας	Ιδιοκτήτης	Αγοραστής	Κατηγορία προϊόντος	Όνομα προϊόντος	Τύπος συναλλαγής
		OR6UXG4DSNRCB8N	Μαρία Νικολάου		H/Y – Laptops	<a href="#">Laptop</a>	Δωρεά
		RBH3F0U1IDFVZ37	Μαρία Νικολάου		H/Y – Laptops	<a href="#">Laptop</a>	Πώληση
		QFOJPGN8UL1IFV7	Μαρία Νικολάου		H/Y – Laptops	<a href="#">Desktop</a>	Ανταλλαγή
	23/09/2013	OR6UXG4DSNRCB8N	Μαρία Νικολάου	Γιάννης Παπαδόπουλος	H/Y – Laptops	<a href="#">Laptop</a>	Δωρεά
	05/09/2013	7L42Q6EDGNGLJ5X	Γιάννης Παπαδόπουλος	Μαρία Νικολάου	H/Y – Laptops	<a href="#">Macbook Air</a>	Ανταλλαγή

1

[ 1 / 5 ]

## 6.1 Επισκόπηση Αγγελίας

Μπορείτε να επιλέξετε ένα συγκεκριμένο ιστορικό, επιλέγοντας το από την λίστα των αποτελεσμάτων και επιλέγοντας την ενέργεια « Επισκόπηση».

Το σύστημα εμφανίζει ηλεκτρονική φόρμα με όλα τα πεδία του επιλεγμένου ιστορικού.






## Laptop

Κωδικός αγγελίας:	OR6UXG4DSNRCB8N
Τύπος συναλλαγής:	Δωρεά
Κατηγορία προϊόντος:	H/Y – Laptops
Όνομα προϊόντος:	Laptop
Μάρκα:	Sony
Περιγραφή Προϊόντος:	Οθόνη: 14", CPU: Intel Pentium, RAM: 4GB, ΛΕΙΤΟΥΡΓΙΚΟ: Windows 8.
Κατάσταση Προϊόντος:	Μέτρια
Ημερομηνία Αγοράς:	16/06/2007
Τιμή:	0,00
Αποστολή στο σπίτι:	Ναι
Σχόλια:	
Εκδηλώσεις ενδιαφέροντος:	1

## 6.2 Αξιολόγηση Συναλλασσόμενου

Μπορείτε να επιλέξετε ένα συγκεκριμένο ιστορικό , επιλέγοντας το από την λίστα των αν η συναλλαγή είναι μη ολοκληρωμένη τότε εμφανίζετε κατάλληλο μήνυμα διαφορετικά.

- Αν η συναλλαγή είναι μη ολοκληρωμένη τότε εμφανίζετε κατάλληλο μήνυμα.
- Διαφορετικά εμφανίζετε φόρμα για την αξιολόγηση του συναλλασσόμενου :

### Αξιολόγηση Συναλλασσόμενου

Αποθήκευση

Ακύρωση

Όνομα προϊόντος: Macbook Air  
 Ημερομηνία συναλλαγής: 05/09/2013  
 Περιγραφή Προϊόντος: 13", retina display, SSD

Αξιολόγηση\*:

★

★

★

★

★

★






Σχόλια\*:

## 6.3 Εκτύπωση Ιστορικού

Μπορείτε να επιλέξετε την εκτύπωση από την λίστα αποτελεσμάτων με τα ιστορικά αγγελιών επιλέγοντας την σχετική ένδειξη «Εκτύπωση». ». Το σύστημα εμφανίζει πλαίσιο διαλόγου για την επικύρωση της πρόθεσης σας. στην συνέχεια μπορείτε να εκτυπώσετε την συγκεκριμένη λίστα με τα ιστορικά .

Αποτελέσματα ανά σελίδα  
10

ΕπισκόπησηΑξιολόγησηΕκτύπωση

Φωτογραφία	Ημερομηνία συναλλαγής	Όνομα προϊόντος	Τύπος συναλλαγής
		Laptop	Δωρεά
		Laptop	Πώληση
		Desktop	Ανταλλαγή
	23/09/2013	Laptop	Δωρεά
	05/09/2013	Macbook Air	Ανταλλαγή

1 / 51

Ανοίγμα transactions.pdf

Επιλέξτε να ανοίξετε:  
transactions.pdf  
που είναι: Adobe Acrobat Document  
από: http://localhost:8080

Τι να κάνει ο Firefox με αυτό το αρχείο;

☒ Άνοιγμα με Adobe Reader (προεπιλογή)

☐ Αποθήκευση αρχείου

☐ Να γίνεται αυτόματα από εδώ και πέρα για αρχεία αυτού του είδους.

OKΑκύρωση

## 7 Ειδοποιήσεις

Οι Ειδοποιήσεις είναι διαχωρισμένες σε:

- **Εισερχόμενες Ειδοποιήσεις**
- **Κριτήρια Ειδοποιήσεων**

### 7.1 Εισερχόμενες Ειδοποιήσεις

Επιλέξτε «Ειδοποιήσεις -> Εισερχόμενες» από το κεντρικό μενού.

Οι εισερχόμενες Εισερχόμενες Ειδοποιήσεις συνίσταται στα ακόλουθα επιμέρους σύνολα ενεργειών:

- Εμφάνιση Λίστας Εισερχόμενων Ειδοποιήσεων (Αναζήτηση, Ταξινόμηση)
- Επισκόπηση Εισερχόμενης Ειδοποίησης
- Επισκόπηση Αγγελίας
- Διαγραφή Εισερχόμενης Ειδοποίησης

#### 7.1.1 Εμφάνιση Λίστας Εισερχόμενων Ειδοποιήσεων

Μπορείτε να αναζητήσετε από τις καταχωρημένες στο σύστημα εισερχόμενες ειδοποιήσεις, αυτές που σας ενδιαφέρουν επιλέγοντας τα κατάλληλα από ένα σύνολο κριτηρίων.

Εφόσον δε βρεθούν εισερχόμενες ειδοποιήσεις εμφανίζεται κατάλληλο μήνυμα.

Τα κριτήρια που μπορείτε να επιλέξετε είναι τα ακόλουθα:

- Ημερομηνία από - έως

**Εισερχόμενες ειδοποιήσεις**

Παρακαλώ εισάγετε τα κριτήρια αναζήτησης

Ημερομηνία

από: 26/8/2013

έως: 30/9/2013

Αποτελέσματα ανά σελίδα: 20

Αναζήτηση

Επιστροφή



### 7.1.2 Εμφάνιση Λίστας Ειδοποιήσεων (Αναζήτηση, Ταξινόμηση)

Το σύστημα εμφανίζει τις εισερχόμενες ειδοποιήσεις με τη μορφή λίστας, όπου για κάθε αγγελία εμφανίζονται τα ακόλουθα πεδία (στήλες):

- Ημερομηνία ειδοποίησης
- Τίτλος ειδοποίησης

Επισκόπηση Διαγραφή	
Ημερομηνία ειδοποίησης	Τίτλος ειδοποίησης
23/09/2013	Νέα εκδήλωση ενδιαφέροντος για αγγελία
23/09/2013	Νέα εκδήλωση ενδιαφέροντος για αγγελία
10/09/2013	Νέα αγγελία
10/09/2013	Νέα εκδήλωση ενδιαφέροντος για αγγελία
09/09/2013	Νέα εκδήλωση ενδιαφέροντος για αγγελία
06/09/2013	Νέα αγγελία
06/09/2013	Νέα εκδήλωση ενδιαφέροντος για αγγελία
05/09/2013	Απόσυρση ενδιαφέροντος για αγγελία
05/09/2013	Νέα εκδήλωση ενδιαφέροντος για αγγελία
05/09/2013	Νέα εκδήλωση ενδιαφέροντος για αγγελία

1 2 3 4 Next

[ 1 / 77 ]

### 7.1.3 Επισκόπηση Εισερχόμενης Ειδοποίησης

Μπορείτε να επιλέξετε μια συγκεκριμένη ειδοποίηση επιλέγοντας την από την λίστα των αποτελεσμάτων αναζήτησης και επιλέγοντας την ενέργεια «Επισκόπηση».

Το σύστημα αποθηκεύει την ειδοποίηση στην Βάση Δεδομένων ως « αναγνωσμένη » και στην συνέχεια εμφανίζει ηλεκτρονική φόρμα με όλα τα πεδία την επιλεγμένης ειδοποίησης.

#### Επισκόπηση ειδοποίησης

← Επιστροφή → Μετάβαση

Ημερομηνία-Ωρα: 10/09/2013 : 11:26

Τίτλος ειδοποίησης: Νέα αγγελία

Κείμενο ειδοποίησης: Ο χρήστης Γιάννης Παπαδόπουλος πρόσθεσε μια αγγελία που ικανοποιεί ένα κριτήριο ειδοποίησης σας

#### Στοιχεία κριτηρίου ειδοποίησης

Κριτήριο ειδοποίησης: Παρουσίαση των πωλήσεων μέχρι 300 ευρώ


Περιγραφή κριτηρίου:

Τύπος συναλλαγής: Πώληση

Μέγιστη τιμή προϊόντος: 300,00

### 7.1.4 Επισκόπηση Αγγελίας

Επιλέξτε την ενεργεία « Μετάβαση » από την οθόνη της Επισκόπησης Ειδοποίησης για να δείτε για ποια αγγελία ήρθε η ειδοποίηση .



## Software Engineering

Κωδικός αγγελίας: KOCKL9LM9NEBASW

Τύπος συναλλαγής: Πώληση

Κατηγορία προϊόντος: Ακαδημαϊκά Βιβλία

Μάρκα:

Περιγραφή Προϊόντος: Addison-Wesley, Ian Sommerville

Κατάσταση Προϊόντος: Καλή

Ημερομηνία Αγοράς: 02/03/2012

Τιμή: 20,00

Αποστολή στο σπίτι: Όχι

Σχόλια:

## Πληροφορίες Ιδιοκτήτη

Ιδιοκτήτης: Γιάννης Παπαδόπουλος

Email: k.efthymiou@cyberca.gr

Τηλέφωνο κινητό:

Τηλέφωνο σταθερό: 2104655678

## 7.1.5 Διαγραφή Ειδοποίησης

Μπορείτε να επιλέξετε μια συγκεκριμένη ειδοποίηση επιλέγοντάς την από την λίστα των αποτελεσμάτων αναζήτησης και επιλέγοντας την ενέργεια «Διαγραφή».

Το σύστημα εμφανίζει πλαίσιο διαλόγου για την επικύρωση της πρόθεσης σας.

- Αν επιλέξετε «Ναι» (στο πλαίσιο διαλόγου επικύρωσης), το σύστημα διαγράφει την επιλεγμένη ειδοποίηση από τη Βάση Δεδομένων. Στην συνέχεια το σύστημα εμφανίζει μήνυμα επιβεβαίωσης και επιστρέφει στην οθόνη «Εισερχόμενες ειδοποιήσεις».
- Αν επιλέξετε «Όχι» (στο πλαίσιο διαλόγου επικύρωσης), το σύστημα επιστρέφει στην οθόνη «Εισερχόμενες ειδοποιήσεις».

Ημερομηνία ειδοποίησης	Τίτλος ειδοποίησης
23/09/2013	Νέα εκδήλωση ενδιαφέροντος για αγγελία
23/09/2013	Νέα εκδήλωση ενδιαφέροντος για αγγελία
10/09/2013	Νέα αγγελία
10/09/2013	Νέα εκδήλωση ενδιαφέροντος για αγγελία
09/09/2013	Νέα εκδήλωση ενδιαφέροντος για αγγελία
06/09/2013	Νέα αγγελία
06/09/2013	Νέα εκδήλωση ενδιαφέροντος για αγγελία
05/09/2013	Απόσυρση ενδιαφέροντος για αγγελία
05/09/2013	Νέα εκδήλωση ενδιαφέροντος για αγγελία
05/09/2013	Νέα εκδήλωση ενδιαφέροντος για αγγελία

## 7.2 Κριτήρια Ειδοποιήσεων

Επιλέξτε «Ειδοποιήσεις -> Κριτήρια Ειδοποιήσεων» από το κεντρικό μενού.

### 7.2.1 Εμφάνιση Λίστας Κριτηρίων Ειδοποιήσεων(Ταξινόμηση)

#### Κριτήρια ειδοποιήσεων

Τίτλος κριτηρίου ειδοποίησης		Αριθμός εισερχόμενων ειδοποιήσεων	
Παρουσίαση ανταλλαγών για Η/Υ - Laptop		3	
Παρουσίαση των πωλήσεων μέχρι 300 ευρώ		24	
Παρουσίαση όλων των δωρεών		35	

1

[ 1 / 3 ]

Το σύστημα εμφανίζει τα κριτήρια ειδοποιήσεων που εχτε δημιουργήσει με τη μορφή λίστας, όπου για κάθε κριτήριο εμφανίζονται τα ακόλουθα πεδία (στήλες):

- Τίτλος κριτηρίου ειδοποίησης
- Αριθμός εισερχόμενων ειδοποιήσεων

### 7.2.2 Δημιουργία Κριτηρίου Ειδοποίησης

Μπορείτε να επιλέξετε την δημιουργία ενός νέου κριτηρίου ειδοποίησης από την λίστα αποτελεσμάτων των κριτηρίων ειδοποιήσεων επιλέγοντας την σχετική ένδειξη «Δημιουργία».

#### Δημιουργία κριτηρίου ειδοποίησης

Τίτλος κριτηρίου ειδοποίησης\*:

Περιγραφή κριτηρίου:

Τύπος συναλλαγής:

Κατηγορία προϊόντος:

Κατάσταση Προϊόντος:

Ημερομηνία αγοράς από:

Ημερομηνία αγοράς έως:

Μέγιστη τιμή προϊόντος:

Λέξεις-κλειδιά:

Για την εισαγωγή του κριτηρίου ειδοποίησης συμπληρώστε το υποχρεωτικό πεδίο:

- Τίτλος κριτηρίου ειδοποίησης



Έκτος από τα υποχρεωτικά πεδία συμπληρώστε και οποιοδήποτε άλλο πεδίο της αρεσκείας σας.

### 7.2.3 Επισκόπηση Κριτηρίου Ειδοποίησης

Μπορείτε να επιλέξετε την επισκόπηση ενός νέου κριτηρίου ειδοποίησης από την λίστα αποτελεσμάτων των κριτηρίων ειδοποιήσεων επιλέγοντας την σχετική ένδειξη «Επισκόπηση». Το σύστημα εμφανίζει ηλεκτρονική φόρμα με όλα τα πεδία του επιλεγμένου κριτηρίου ειδοποίησης.

#### Επισκόπηση κριτηρίου ειδοποίησης

← Επιστροφή

Τίτλος κριτηρίου ειδοποίησης:	Παρουσίαση όλων των δωρεών
Περιγραφή κριτηρίου:	
Τύπος συναλλαγής:	Δωρεά
Κατηγορία προϊόντος:	
Κατάσταση Προϊόντος:	
Ημερομηνία αγοράς από:	
Ημερομηνία αγοράς έως:	
Μέγιστη τιμή:	
Λέξεις-κλειδιά:	

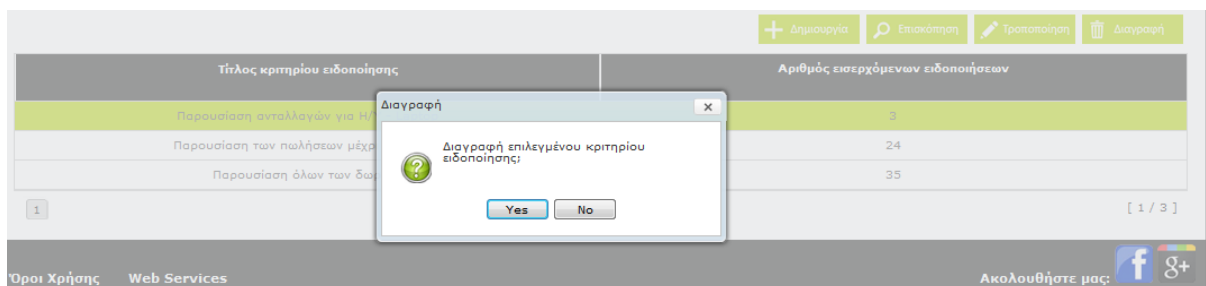
### 7.2.4 Τροποποίηση Κριτηρίου Ειδοποίησης

Μπορείτε να επιλέξετε την τροποποίηση ενός νέου κριτηρίου ειδοποίησης από την λίστα αποτελεσμάτων των κριτηρίων ειδοποιήσεων επιλέγοντας την σχετική ένδειξη «Τροποποίηση». Για την τροποποίηση των στοιχείων του κριτηρίου τροποποιείτε τα στοιχεία της σχετικής ηλεκτρονικής φόρμας, όπως αυτά παρουσιάστηκαν στην αμέσως προηγούμενη ενότητα.

### 7.2.5 Διαγραφή Κριτηρίου Ειδοποίησης

Μπορείτε να επιλέξετε την διαγραφή ενός νέου κριτηρίου ειδοποίησης από την λίστα αποτελεσμάτων των κριτηρίων ειδοποιήσεων επιλέγοντας την σχετική ένδειξη «Διαγραφή». Το σύστημα εμφανίζει πλαίσιο διαλόγου για την επικύρωση της πρόθεσης σας.

- Αν επιλέξετε «Ναι» (στο πλαίσιο διαλόγου επικύρωσης), το σύστημα διαγράφει το επιλεγμένο κριτήριο από τη Βάση Δεδομένων. Στην συνέχεια το σύστημα εμφανίζει μήνυμα επιβεβαίωσης και επιστρέφει στην οθόνη «Κριτήρια ειδοποιήσεων».
- Αν επιλέξετε «Όχι» (στο πλαίσιο διαλόγου επικύρωσης), το σύστημα επιστρέφει στην οθόνη «Κριτήρια ειδοποιήσεων».



## 8 Προφίλ Χρήστη

Οι ενέργειες στις οποίες μπορείτε να προβείτε είναι :

- Εμφάνιση του Προφίλ σας
- Ενημέρωση των στοιχείων του προφίλ σας
- Εγγραφή Χρήστη


### 8.1 Εμφάνιση του Προφίλ σας

Το σύστημα αντλεί από τη Βάση Δεδομένων το προφίλ σας και σας εμφανίζει τα στοιχεία σας(σε αντίστοιχες καρτέλες).

### Προφίλ Χρήστη

Ενημέρωση

Προσωπικά στοιχείαΕπικοινωνίαΚοινωνικά δίκτυα



Φωτογραφία:

Επώνυμο:	Παπαδόπουλος
Όνομα:	Γιάννης
Ημερομηνία γέννησης:	18/02/1989
Φύλο:	Γυναίκα
Ιδιότητα:	Φοιτητής
Άνεργος:	Ναι
ΑμΕΑ:	Όχι

Τα στοιχεία που εμφανίζονται είναι:

- Προσωπικά Στοιχεία
  - Επώνυμο
  - Όνομα
  - Ημερομηνία Γέννησης
  - Φύλο
  - Ιδιότητα
  - Άνεργος

- ΑμΕΑ
- Στοιχεία Επικοινωνίας
  - Διεύθυνση Κατοικίας
  - Email
  - Τηλέφωνο Σταθερό
  - Τηλέφωνο Κινητό
  - Φαξ
- Στοιχεία Κοινωνικής Δικτύωσης: περιλαμβάνει τα στοιχεία του προφίλ του χρήστη σε κοινωνικά δίκτυα – facebook, google +, twitter



*Επιλέξτε την κατάλληλη καρτέλα για να δείτε τα στοιχεία που έχει η καρτέλα.*

## **8.2 Ενημέρωση των Στοιχείων του προφίλ σας**

Μπορείτε να τροποποιήσετε τα στοιχεία σας από την οθόνη στην οποία βρίσκεστε επιλέγοντας την σχετική ένδειξη «Ενημέρωση». Για την τροποποίηση των στοιχείων σας επιλέξτε την κατάλληλη καρτέλα και στην στοιχεία τροποποιήστε τα στοιχεία της σχετικής καρτέλας.

## **8.3 Εγγραφή Χρήστη**

Η εγγραφή χρήστη αφορά μόνο τους χρήστες που δε διαθέτουν λογαριασμό δικτυακών υπηρεσιών του ΤΕΙ Αθήνας ενώ οι χρήστες που διαθέτουν λογαριασμό δικτυακών υπηρεσιών του ΤΕΙ Αθήνας θα πρέπει να χρησιμοποιήσουν τα στοιχεία πρόσβασης (username / password) που έχουν λάβει από το Κέντρο Διαχείρισης Δικτύου του ΤΕΙ Αθήνας.

Επιλέξτε την ενεργεία «Εγγραφή» από την σχετική φόρμα.

Αν διαθέτετε λογαριασμό δικτυακών υπηρεσιών του ΤΕΙ Αθήνας εισάγετε τα στοιχεία πρόσβασης:

Username

Κωδικός πρόσβασης



Είσοδος

Ξέχαστε τον κωδικό πρόσβασης;

Αν δε διαθέτετε λογαριασμό δικτυακών υπηρεσιών του ΤΕΙ Αθήνας μπορείτε να εγγραφείτε στον παρακάτω σύνδεσμο:



Εγγραφή

## Εγγραφή

Εγγραφή

Ακύρωση

Παρακαλούμε συμπληρώστε τα στοιχεία σας:

Επώνυμο\*:

Παπαδόπουλος

Όνομα\*:

Γιάννης

Ημερομηνία γέννησης\*:

4/2/2013



Φύλο\*:

Ανδρας



Email\*:

grapa@hotmail.com

Username\*:

grapa

Κωδικός πρόσβασης\*:

\*\*\*\*\*

\*Ο κωδικός πρόσβασης θα να αποτελείται από 5 τουλάχιστον αλφαριθμητικά και επιπλέον θα πρέπει να περιέχει τουλάχιστον: ένα ψηφίο, έναν πεζό χαρακτήρα, έναν κεφαλαίο χαρακτήρα και έναν ειδικό χαρακτήρα (@#%\$).

☒ Διάβασα και αποδέχομαι τους όρους χρήσης

Για την Εγγραφή συμπληρώστε τα ακόλουθα πεδία:

- Επώνυμο
- Όνομα
- Ημερομηνία γέννησης
- Φύλο
- Email



- Username
- Κωδικό πρόσβασης
- Διάβασα και αποδέχομαι τους όρους χρήσης



- Η ημερομηνία γέννησης δεν θα πρέπει να είναι μεταγενέστερη της τρέχουσας.
- Συμπληρώστε έγκυρη email διεύθυνση (της μορφής [xxx@xxx.xx](mailto:xxx@xxx.xx))
- Ο κωδικός πρόσβασης θα να αποτελείται από 5 τουλάχιστον αλφαριθμητικά και επιπλέον θα πρέπει να περιέχει τουλάχιστον: ένα ψηφίο, έναν πεζό χαρακτήρα, έναν κεφαλαίο χαρακτήρα και έναν ειδικό χαρακτήρα (@#\$%).
- Θα πρέπει να έχετε διαβάσει και να αποδεχτείτε τους ορους χρήσης της υπηρεσίας για να ολοκληρωθεί η εγγραφή σας στο σύστημα.

