
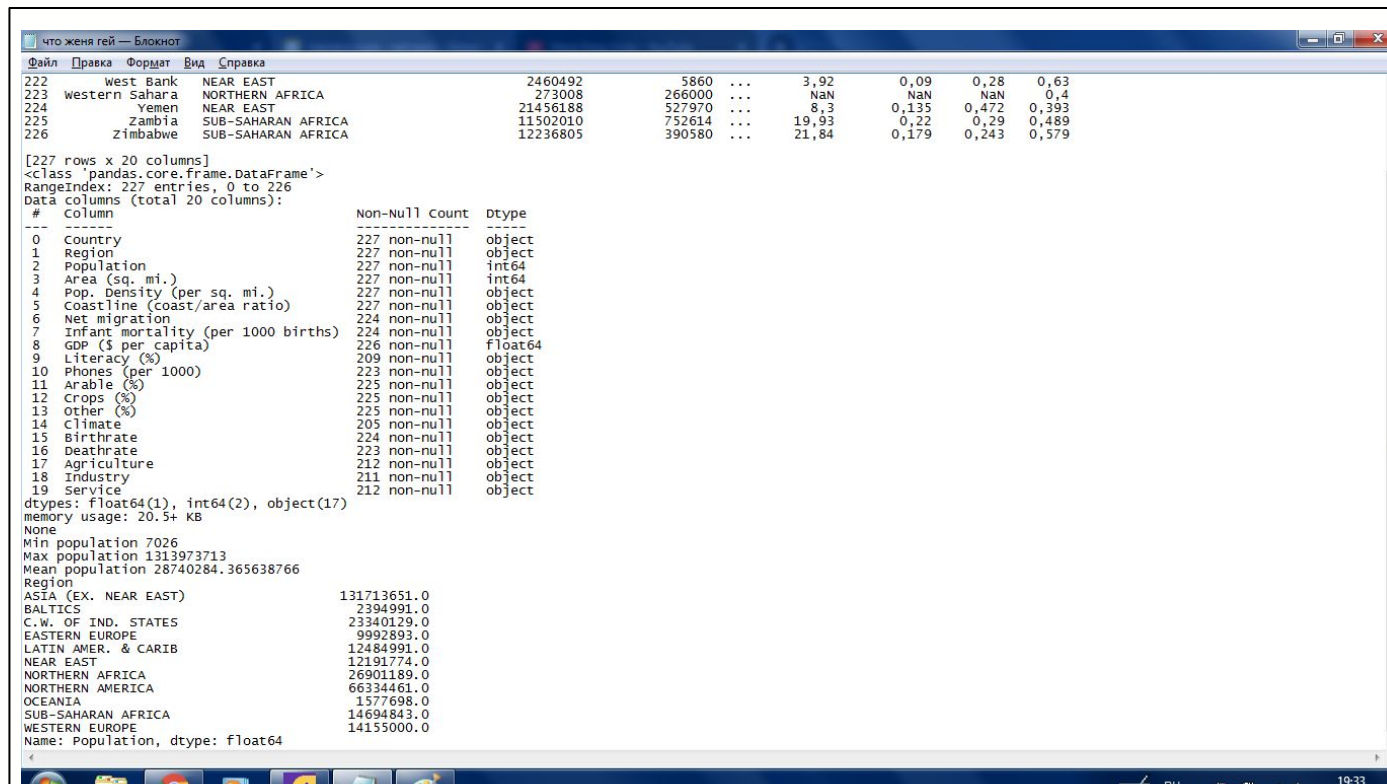


Страны мира



Количество населения

Иванов Яков
Зайденцаль Артем

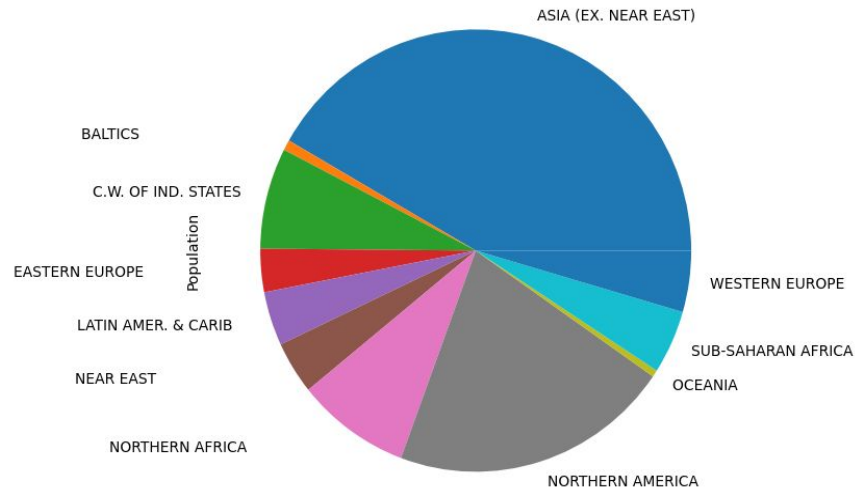


что жёна гей — Блокнот


222	west Bank	NEAR EAST	2460492	5860	...	3,92	0,09	0,28	0,63											
223	western Sahara	NORTHERN AFRICA	273008	266000	...	NaN	NaN	NaN	0,4											
224	Yemen	NEAR EAST	21456188	527970	...	8,3	0,135	0,472	0,393											
225	Zambia	SUB-SAHARAN AFRICA	11502010	752614	...	19,93	0,22	0,29	0,489											
226	Zimbabwe	SUB-SAHARAN AFRICA	12236805	390580	...	21,84	0,179	0,243	0,579											

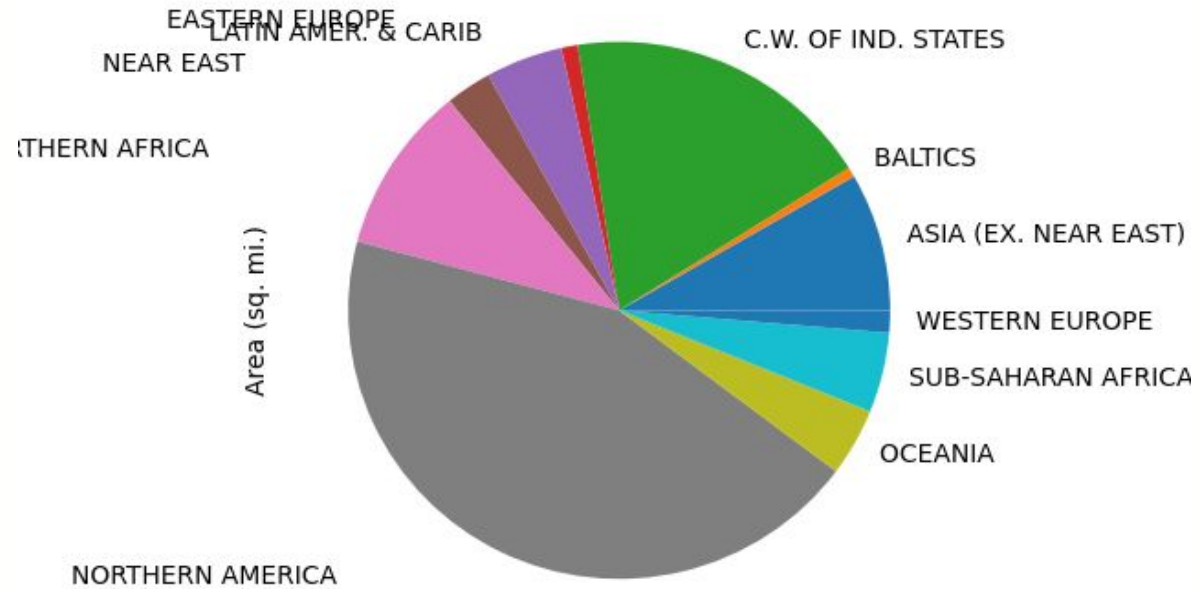
[227 rows x 20 columns]
<class 'pandas.core.frame.DataFrame'>
RangeIndex: 227 entries, 0 to 226
Data columns (total 20 columns):
Column Non-Null Count Dtype

0 Country 227 non-null object
1 Region 227 non-null object
2 Population 227 non-null int64
3 Area (sq. mi.) 227 non-null int64
4 Pop. Density (per sq. mi.) 227 non-null object
5 Coastline (coast/area ratio) 227 non-null object
6 Net migration 224 non-null object
7 Infant mortality (per 1000 births) 224 non-null object
8 GDP (\$ per capita) 226 non-null float64
9 Literacy (%) 209 non-null object
10 Phones (per 1000) 223 non-null object
11 Arable (%) 225 non-null object
12 Crops (%) 225 non-null object
13 Other (%) 225 non-null object
14 Climate 205 non-null object
15 Birthrate 224 non-null object
16 Deathrate 223 non-null object
17 Agriculture 212 non-null object
18 Industry 211 non-null object
19 Service 212 non-null object
dtypes: float64(1), int64(2), object(17)
memory usage: 20.5+ KB
None
Min population 7026
Max population 1313973713
Mean population 28740284.365638766
Region
ASIA (EX. NEAR EAST) 131713651.0
BALTICS 2394991.0
C.W. OF IND. STATES 23340129.0
EASTERN EUROPE 9992893.0
LATIN AMER. & CARIB 12484991.0
NEAR EAST 12191774.0
NORTHERN AFRICA 26901189.0
NORTHERN AMERICA 66334461.0
OCEANIA 1577698.0
SUB-SAHARAN AFRICA 14694843.0
WESTERN EUROPE 14155000.0
Name: Population, dtype: float64

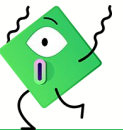


Иванов Яков
Зайденцаль Артем





Великохатько Максим
Ткаченко Женя



Заголовок (идея продукта)

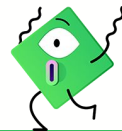
Рынок:

Целевая аудитория:

Дополнительная информация, привлекающая внимание к идее продукта: цитата, афоризм, интересный факт, шутка и т. п.

Заика Саша

Безнощенко Витя



Плотность населения

Диаграмма 1

Подпись к диаграмме

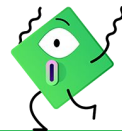
Диаграмма 2

Подпись к диаграмме

Диаграмма 3

Подпись к диаграмме


Заика Саша
Безнощенко Витя



Валовый внутренний продукт(ВВП)

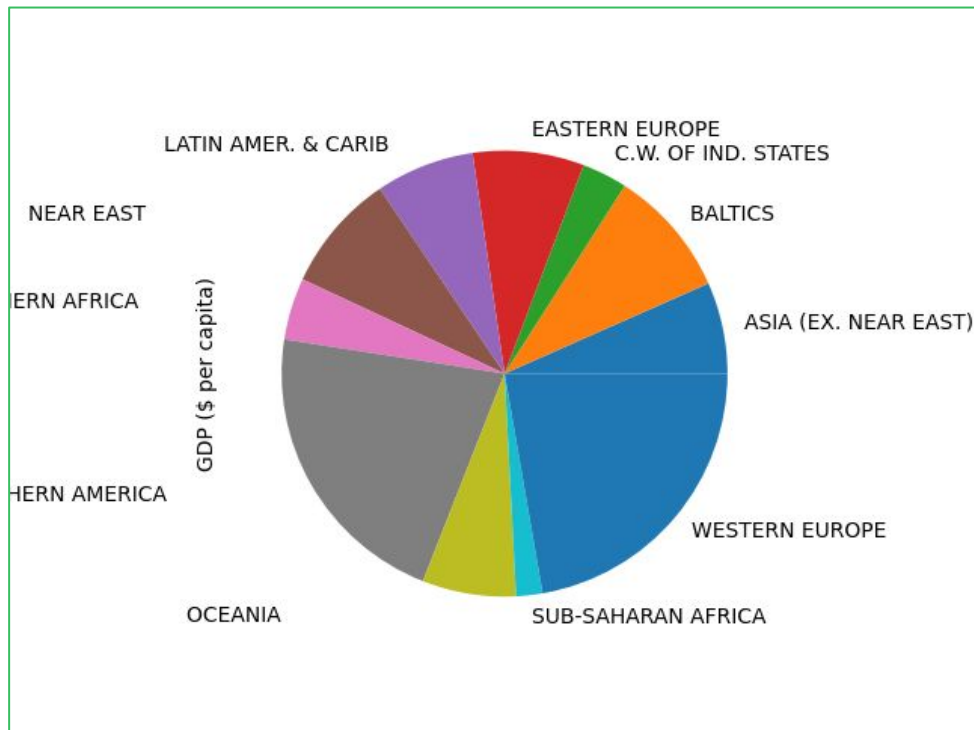
EASTERN EUROPE	9808.0
LATIN AMER. & CARIB	8682.0
NEAR EAST	10456.0
NORTHERN AFRICA	5460.0
NORTHERN AMERICA	26100.0
OCEANIA	8248.0
SUB-SAHARAN AFRICA	2324.0
WESTERN EUROPE	27046.0

Ефанов Максим
Харченко Вячеслав

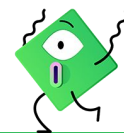


Валовый внутренний продукт(ВВП)

ВВП по регионам



Ефанов Максим
Харченко Вячеслав



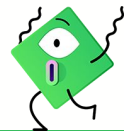
Количество мобильных телефонов(на 1000 человек)

Рынок:

Целевая аудитория:

Дополнительная информация, привлекающая внимание к идее продукта: цитата, шизофрения, интересный факт, шутка и т. п.

Пристопюк Илья



Заголовок (гипотеза № 2)

Диаграмма 1

Подпись к диаграмме

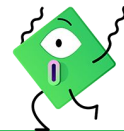
Диаграмма 2

Подпись к диаграмме

Диаграмма 3

Подпись к диаграмме

Пристопюк Илья



Подведём итоги

- Максимальное количество населения в Азии
- Максимальная площади в Северной Америке
- Максимальный ВВП в Западной Европе
- Максимальная плотность населения в Азии
-

