

## MuMu 安装谷歌框架步骤

第一步：在应用中心搜索下载安装 APP “游品位”，见图 1



图 1

第二步：进入游品位-->我的-->辅助工具-->KK 谷歌助手-->下载，见图 2、图 3



图 2

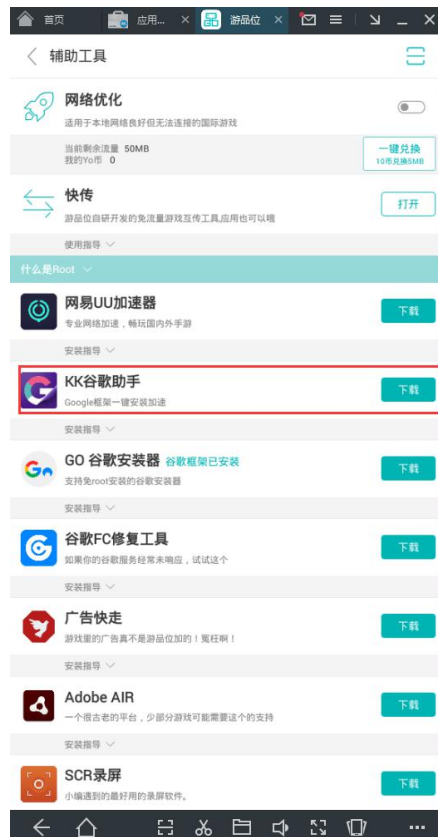


图 3

第三步：启动 KK 谷歌，一键安装 Google Play 四件套。按步骤执行图 4-->图 5,并点击图 5 中的【立即重启设备】，按要求授予权限，就可成功安装 Google Play 四件套。



图 4



图 5

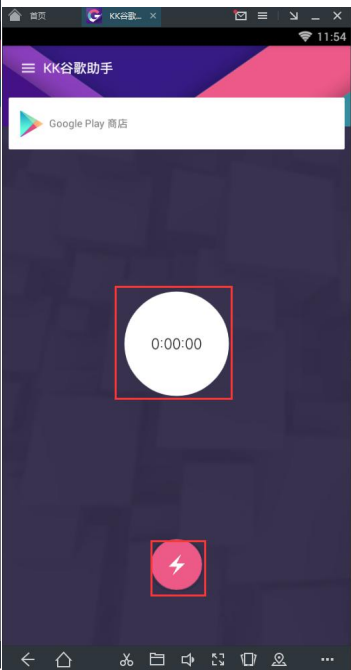


图 6

第四步：启动 KK 谷歌助手点击“闪电”加速，计时器开始计时后，KK 会自动启动 Google Play Store.见图 6

第五步：按照要求登录 Google Play 账号，进入 Google Play Store 见图 7

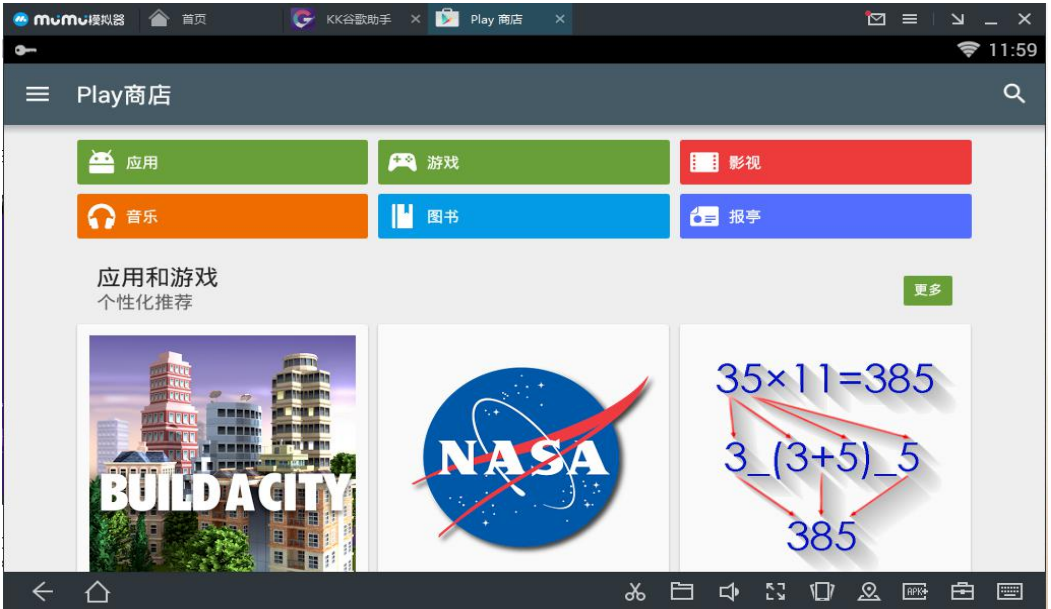


图 7

**注意事项：**

- 1.用 KK 安装 Google Play 前有用其他安装器（例如：GO 安装器）安装过的需要重装模拟器。
- 2.登录 Google Play 账号之前，必须保证 KK 处于加速状态，否则登录失败。