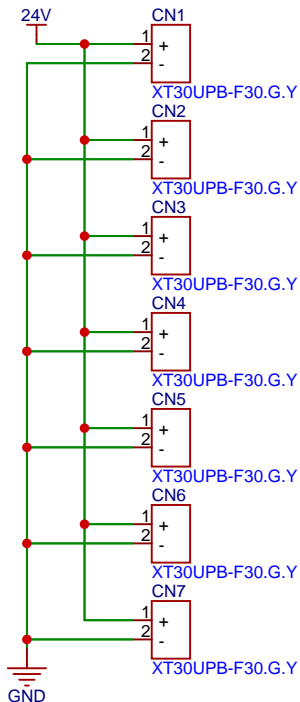
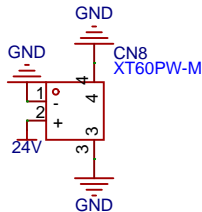


24V输出

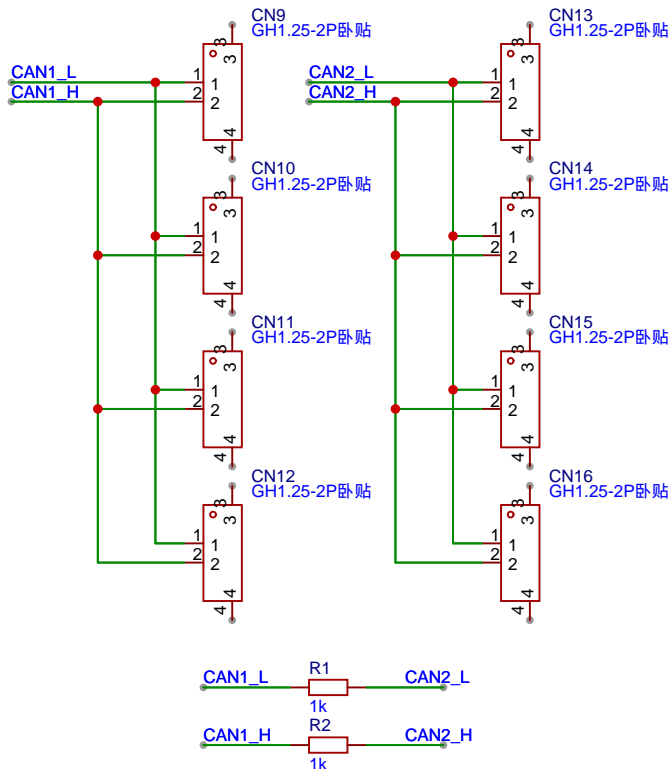
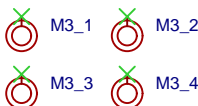


24V输入



V0.0.2 修正：
1.正负极错误
2.铺铜修正

V0.0.3修正：
XT30默认绑定焊盘开孔较小
修正PCB d=2.2mm 2.6mm



原理图	Schematic1			更新日期	2024-05-07
				创建日期	2024-01-15
图页	P1			物料编码	
绘制	张百川	XT60/XT30分电板 CAN Bus分线板			
审阅	张百川				
		版本	尺寸	页 1 共 1	
嘉立创EDA		V0.0.3	A4	STARTRACK POWER 星軌動力	