

灾难时代 最强工具合成攻略

2020-03-31 by 雅典娜

目录

工作台介绍：	1
工匠简述：	2
材料说明：	4
工作台流程：	5
绿炉子第一个材料.....	5
绿炉子第二个材料.....	7
绿炉子第三个材料.....	7
绿炉子第四个材料.....	8
黑钢制造：	8
黑钢第一个材料：	9
黑钢第二个材料：	10
黑钢第三个材料：	10
黑钢第四个材料：	10
黑钢工具制造：	13

工作台介绍：

都在人物背包里制造，下面用简称方便概述。



ADS 貌似是个 mod 炼金台 。工匠



奴隶
Elven Alchemist



RL 这个是原版的改良熔炉 。工匠



奴隶
Elven Smelter



LJT 原版的改良炼金台子 。可用 mod 炼金



奴隶
Elven Alchemist



GCB 这个是做宝石的 。工匠珠宝商 jeweler



MFS 这个是 mod 炉子 。工匠



奴隶
Elvanor Smelter



PFS 这个是 mod 绿炉子 需要绿血做燃料 。工匠



奴隶
Elven Alchemist




ISS 这个是 mod 铁匠台 制作黑砖工具 。工匠



奴隶
Elvanor Blacksmith

工匠简述：

天灾 mod 有很多种族，mod 工匠的名字前面的单词代表种族，后面的单词代表工匠种类。



奴隶
Elven Smelter


例如 Elven 代表精灵种族，Smelter 是炉工。

工匠在各大阵营的营地抓取最效率，营地分布如图（黑色标记为主营）：





材料说明：




18,434

Onyx-玛瑙：这个如果挖星辰流星矿或者瘟疫流星矿会有很多，



另外在无名城寻找这种小黑矿也会出：



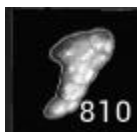
1,365

Arsenic-砷：挖硫磺收获机会很小，而挖玛瑙给的多。



2,505

Quartz-石英：水下硫磺、铜结、玛瑙都含有这种金属、挖岩鼻王的尸体。



810

Titanium-钛：这种金属是最难获得的，但是您很少会碰到锡结，银结，瘟疫流星，挖岩鼻王尸体，

甚至是熔化金属。Rocknose King BOSS 也可。



Vanadium- 钒：挖水晶小机会掉落，而星辰金属和瘟疫流星有更高的几率



Aluminium- 铝：挖水晶、玛瑙、甚至去拜访广受欢迎的 Rocknose King 老板。



Carbon- 碳：您只能通过采煤获得碳。

以上材料出产不是绝对唯一，也许其它地方也会有产量，大家自行探索。

工作台流程：

在背包里制造 ADS、GCB、MFS、ISS 四种工作台，

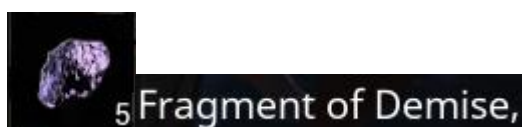
绿炉子制造：

接下来要收集制造 PFS 绿炉子的材料：（这之后建议工作台都配齐了工匠）



绿炉子第一个材料


在 MFS 里烧成：




这个在 ADS 工作台制造

黑莲花去地图 N5、N6 交界处的黑色庭院黑色庭院割，然后磨成粉末。

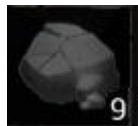
金莲花去火山井周围割。



这个草可以在亡者之丘附近的深绿的草割到




血液用人肉和流体压力装置。




9 Onyx

这个是玛瑙，见上面材料说明。



绿色宝石在 GCB 用绿色水晶合成,水晶可以挖水晶获得（除了紫色和白色）。

绿炉子第二个材料



633

绿色血液去杀天灾怪物（能死后能释放瘟疫的动物）挖尸体就会得到，或者挖瘟疫流星（可遇不可求的玩意）。

绿炉子第三个材料



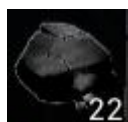
艺：Onyx Composite



在 MFS 主炉里烧



3是玛瑙，上面材料有介绍。



22

Kronyx,

这个挖黑曜石有几率出，挖星辰矿很多。（当然你还可以尝试探索别的地方有出产不）。



分别是钒和碳，上面材料有介绍。

绿炉子第四个材料


也在 MFS 炉子里烧制：



=



绿色宝石在 GCB 制造；



19 Aluminium, 见上面材料说明。



11 在 ADS 里制造



深红莲花去亡者之丘附近割。其他三种不多说了。



45 这个是生灰,挖火山黑曜石。

绿色炉子完成，要使用绿色炉子得需要绿血作为燃料，绿炉子的工匠是炼金。

黑钢制造：

这货以前是黑色的块，现在变白色了...

在 MFS 炉子里烧制



(Alloy) Kronyxium Steel

Crafting Ingredient



11



3





所需物品：

Titanium Alloy, Onyx Composite,
Diamond, Kronyxium Core

黑钢第一个材料：



Titanium Alloy,

钛合金



4



6



2

Vanadium, Aluminium, Titanium

在 MFS 炉子制造

材料都见上面的材料说明。

黑钢第二个材料:

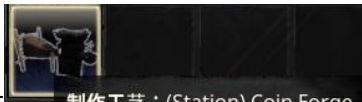


等于绿炉子第三个材料,见上面。


黑钢第三个材料:



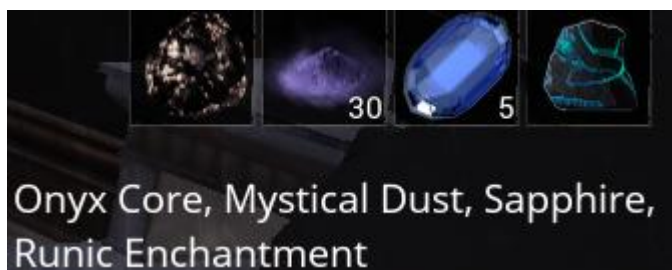
在 GCB 宝石工作台制作，去挖瘟疫流星可得，也可以去杀某些天灾 boss 获得，精灵营地杀鹿 boss 和虎 boss 都

会给。精灵营地在 L8；另外在三级矿洞里可以用金币购买，金币虽然可以在  制作工艺：(Station) Coin Forge 制造,但是非常不推荐，因为你会发现一个奇怪的逻辑，造金币需要巨人瓶子，巨人瓶子需要绿条，绿条需要钻石，钻石用金币买?造金币需要巨人瓶子...（不过你可以造银币换金币,麻烦）所以钻石还是去打 boss 吧，前期可以打天灾熊入手钻石碎片。

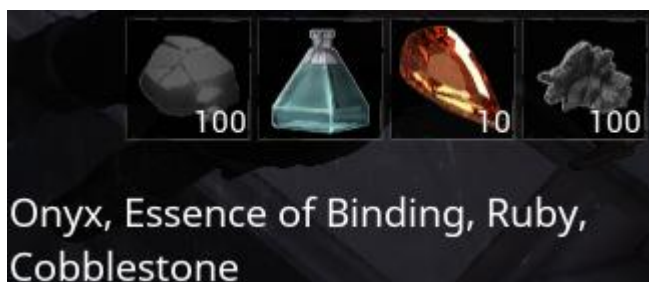
黑钢第四个材料:



在寒冰熔炉里制造-----



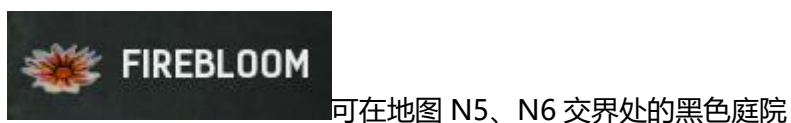
这在火山熔炉里制造-----



黑曜石和浓水不用说, 说下后面两个材料



割这种草 获得。



割黑莲花 获得。





150 Cobblestone

在挖石头、煤会给一些,不过几率小,挖星辰矿多。



30 Mystical Dust,



在 ADS 里制造

=



Mystical Plant, Aurora Herb



1,678 Mystical Plant

这个去割发光的植物



2,971

这个去割紫莲花



, 紫莲花位置 L7



5 Sapphire,

在 GCB 里合成。



Runic Enchantment



Tonic of Enhanced Preservation, 龙
焰粉, Fragment of Demise, Cobalt
Ore

在 PFS 绿炉子制造



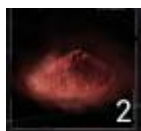
(Potion) Tonic of Enhanced Preservation



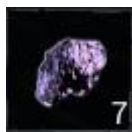
在 ADS 里制造龙角, 浓水, 金石

龙角去杀龙, 浓水可以杀蜘蛛或者长得像鳄鱼的爬行生物还有惊魂怪等, 金石挖黑曜石或者无名城附近

mod 金色矿。



2 龙焰粉不说了是原版炼金台里的。



7 Fragment of Demise 见上面绿炉子第一个材料里的材料一样。



25 Cobalt Ore 挖黑曜石或者无名城和这个颜色差不多的 mod 石头。

黑钢工具制造：

(Tool) Kronyxium Pickaxe
Basic Harvesting Tool


所需物品： Kronyxium Steel Bar, Sarin Steel Bar, Elarikan Powder, 塑形木材

这些黑钢工具需要的材料都是这四种



Kronyxium Steel Bar,

这个黑钢上面已经说过了。



3 Sarin Steel Bar,



这个在 MFS 炉子里制造

前两个材料见上面材料说明。



2 Blood of the Devil Bear,

熊血

去杀天灾熊，对尸体用剥皮刀只给一个血，用黑钢切肉刀可以切 2 个血而且还给熊头，这个熊头也可以用流体

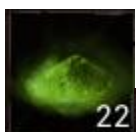


压力装置压出熊血。




6

这个在 GCB 里合成，采集水晶可获得。



22 Elarikan Powder,



在 ADS 里合成



633

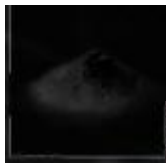
绿色血液去杀天灾怪物（能死后能释放瘟疫的动物）挖尸体就会得到，或者挖瘟疫流星（可遇不可求的玩意）。



可在新奴隶城附近挖这种草获得



,精灵营地那里也能割到。



黑莲花粉

去黑色庭院割。



塑形木材

原版本匠席里。

-----完成

黑砖工具是最好的工具，



采集工具如果打上油 会更效率，油的配方学习 在无名城学习地图屋的那个 NPC 学。

祝大家游戏愉快。