

Hướng dẫn

MỞ TÀI KHOẢN TRỰC TUYẾN



Quý khách hàng thân mến,

Vietcombank vừa ra mắt dịch vụ **Mở tài khoản trực tuyến xác thực bằng eKYC**, giúp khách hàng có thể mở tài khoản Vietcombank vào bất kỳ thời điểm nào, tại bất kỳ đâu, không phụ thuộc vào không gian và thời gian.




Khi mở tài khoản trực tuyến, Quý khách có thể đăng ký trọn gói các dịch vụ: Tài khoản thanh toán, Ngân hàng số VCB Digibank và Thẻ. Ngoài ra, Quý khách cũng được mặc định đăng ký Gói tài khoản VCB Plus để **chuyển tiền hoàn toàn miễn phí** trên **VCB Digibank** Chỉ mất 01 phút để Quý khách mở tài khoản Vietcombank.

HÃY BẮT ĐẦU THÔI

Bước 1

TÀI ỨNG DỤNG

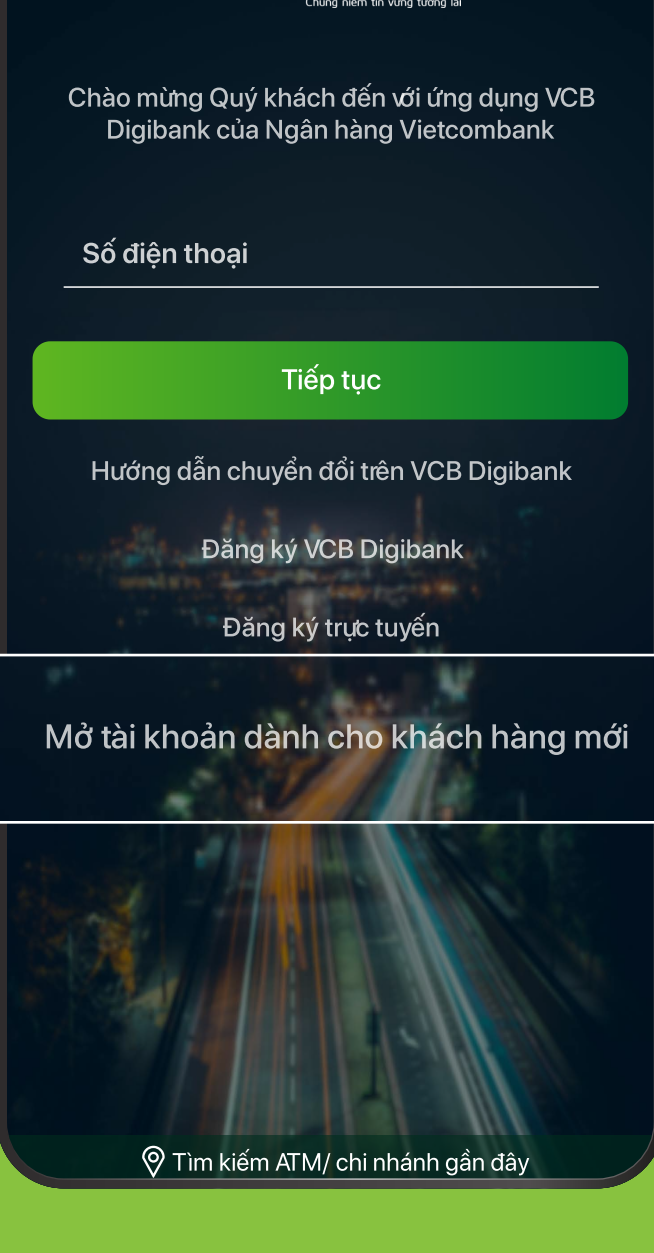
Tìm và tải ứng dụng Vietcombank trên các chợ ứng dụng



Bước 2

MỞ ỨNG DỤNG

Mở ứng dụng và chọn "Mở tài khoản dành cho khách hàng mới"

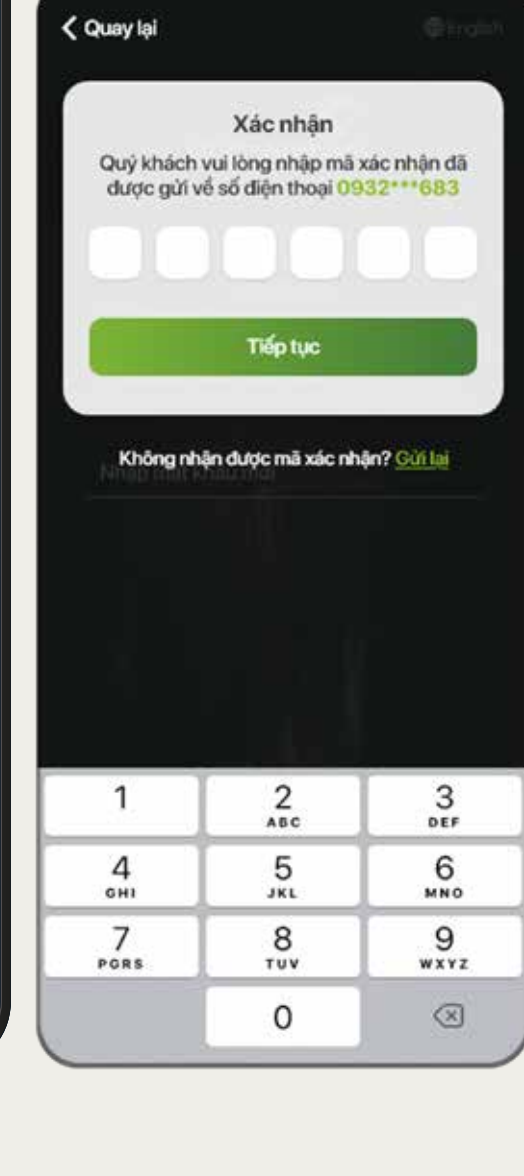
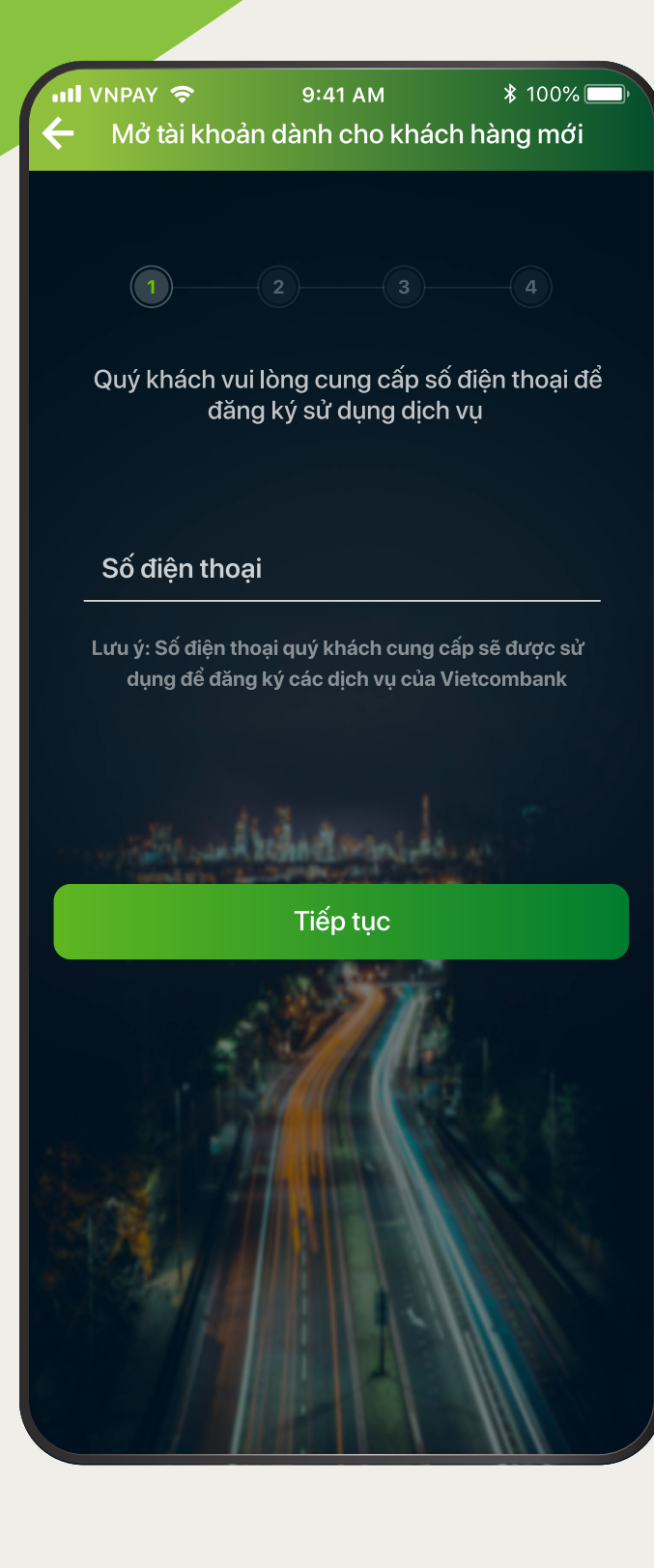


TÌM KIẾM ATM/CHI NHÁNH GẦN ĐÂY

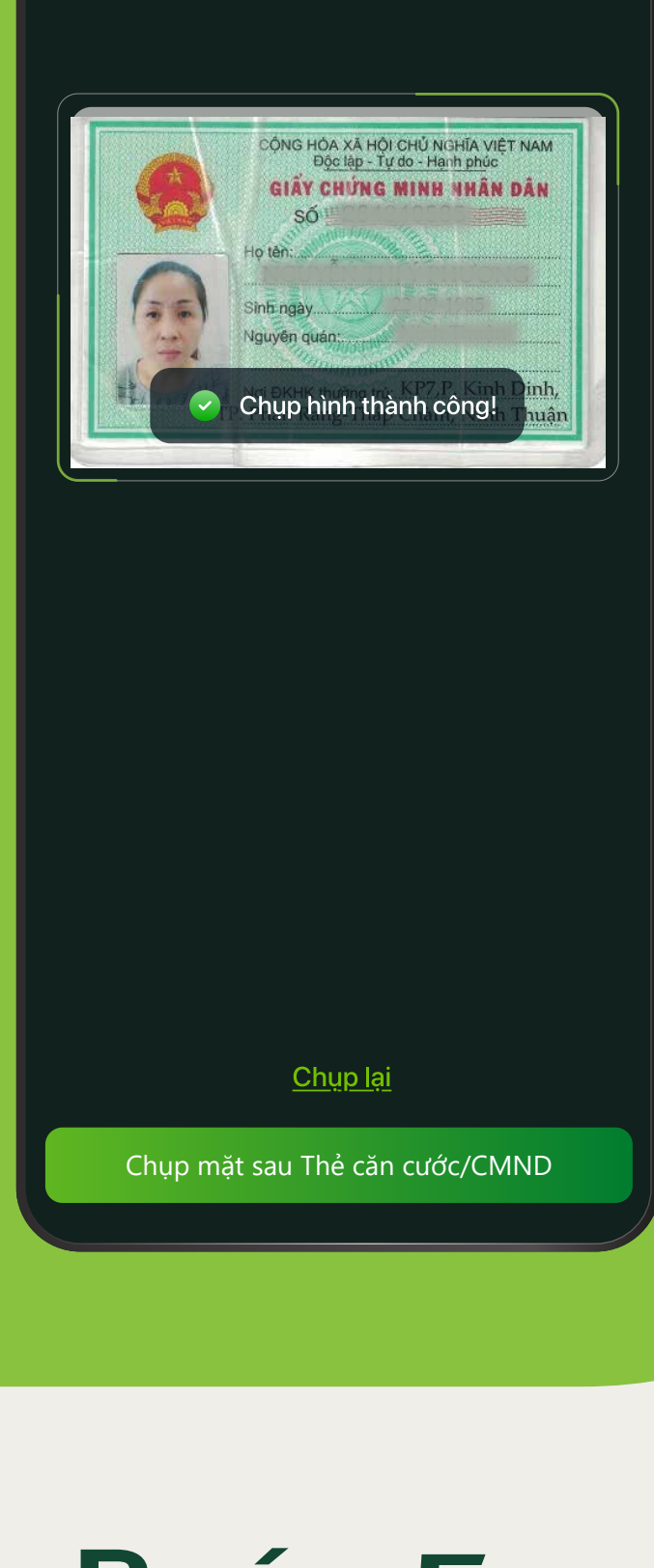
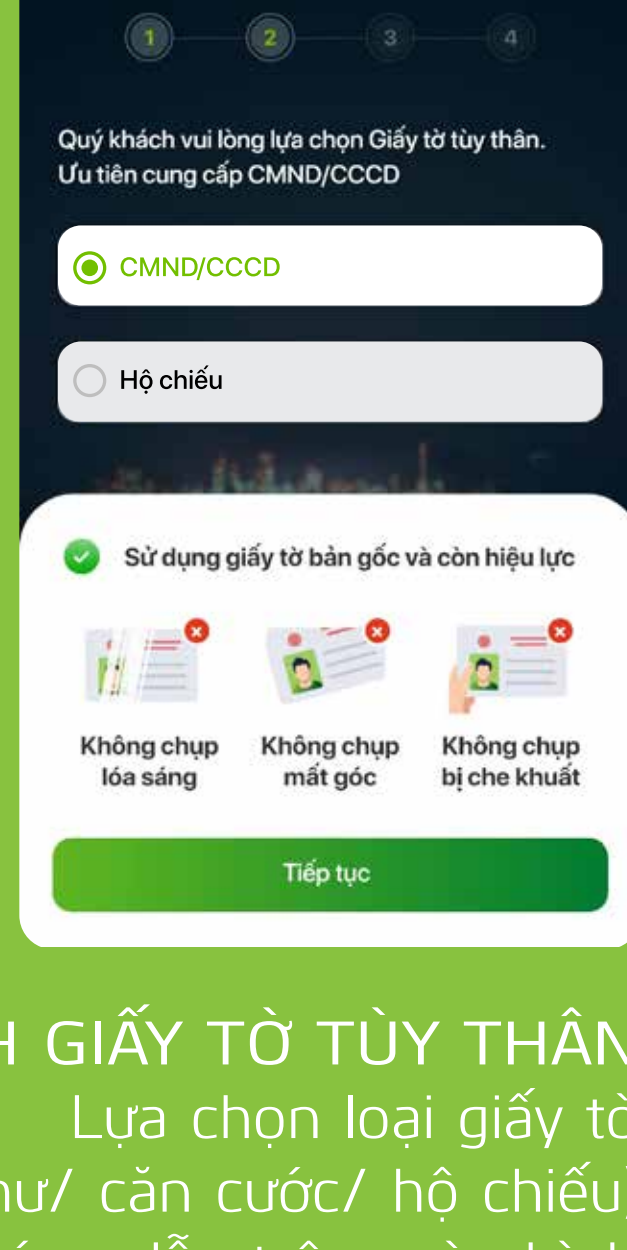
Bước 3

NHẬP SỐ ĐIỆN THOẠI

Khách hàng nhập số điện thoại, hệ thống sẽ xác thực số điện thoại của Quý khách



Bước 4




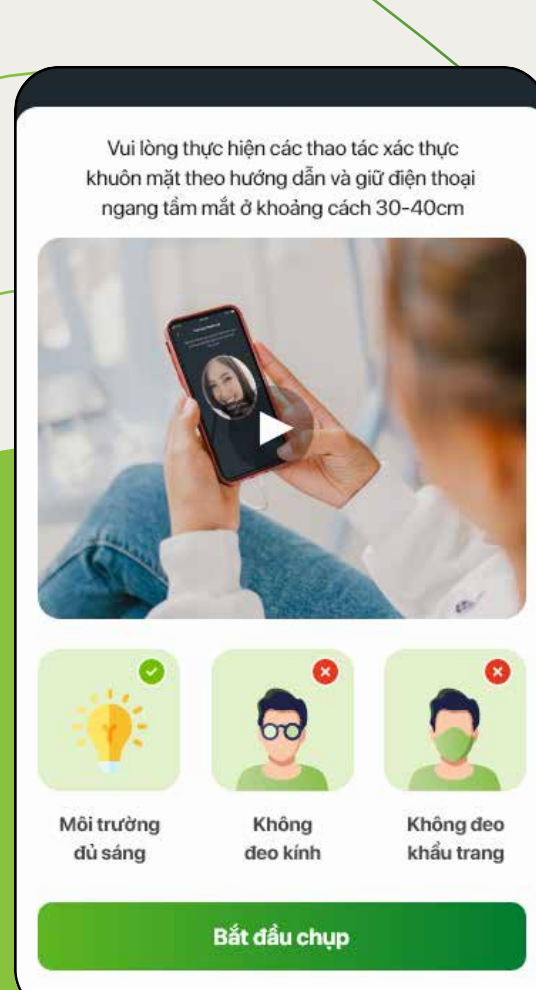
CHỤP ẢNH GIẤY TỜ TÙY THÂN

Lựa chọn loại giấy tờ (chứng minh thư/ căn cước/ hộ chiếu) và chụp ảnh giấy tờ theo hướng dẫn trên màn hình

Bước 5

XÁC THỰC KHUÔN MẶT

Xác thực khuôn mặt theo hướng dẫn trên màn hình



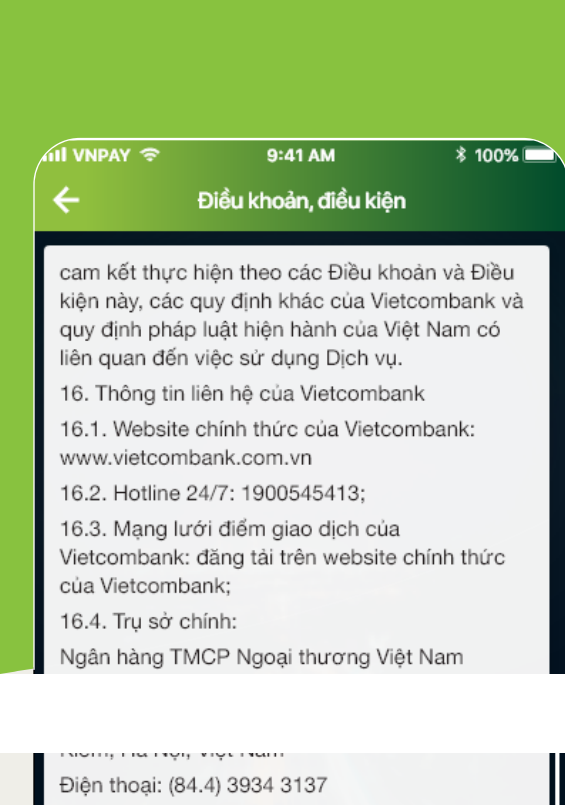
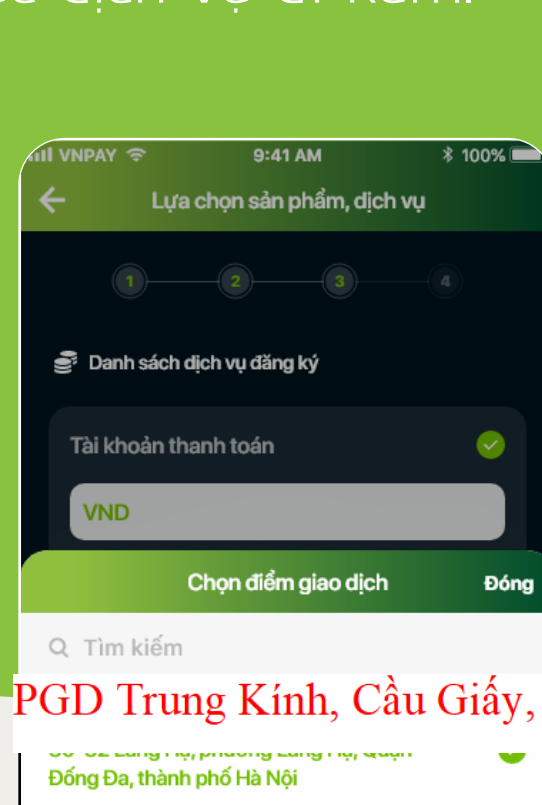
CHỌN QUẬN/HUYỆN

Chọn Quận/Huyện

Bước 6

CHỌN SỐ TÀI KHOẢN VÀ DỊCH VỤ ĐI KÈM

Chọn số tài khoản, loại tài khoản và các dịch vụ đi kèm.



PGD Trung Kinh, Cầu Giấy, HN

Thư đất số 1 tổ 59/ số 187

Trung Kinh/Phường Yên Hòa,

Quận Cầu Giấy, TP Hà Nội

CHỌN SẢN PHẨM, DỊCH VỤ

Chọn sản phẩm, dịch vụ

Tài khoản thanh toán VND

Số tài khoản giống số điện thoại

Dịch vụ VCB Digibank

Dịch vụ SMS-B@nking

Thẻ ghi nợ nội địa VCB Connect 24

Thẻ ghi nợ quốc tế

Địa điểm giao dịch quản lý khách hàng

PGD Trung Kinh, Cầu Giấy, HN

Thư đất số 1 tổ 59/ số 187

Trung Kinh/Phường Yên Hòa,

Quận Cầu Giấy, TP Hà Nội

0906585886

Tiếp tục

Bước 7

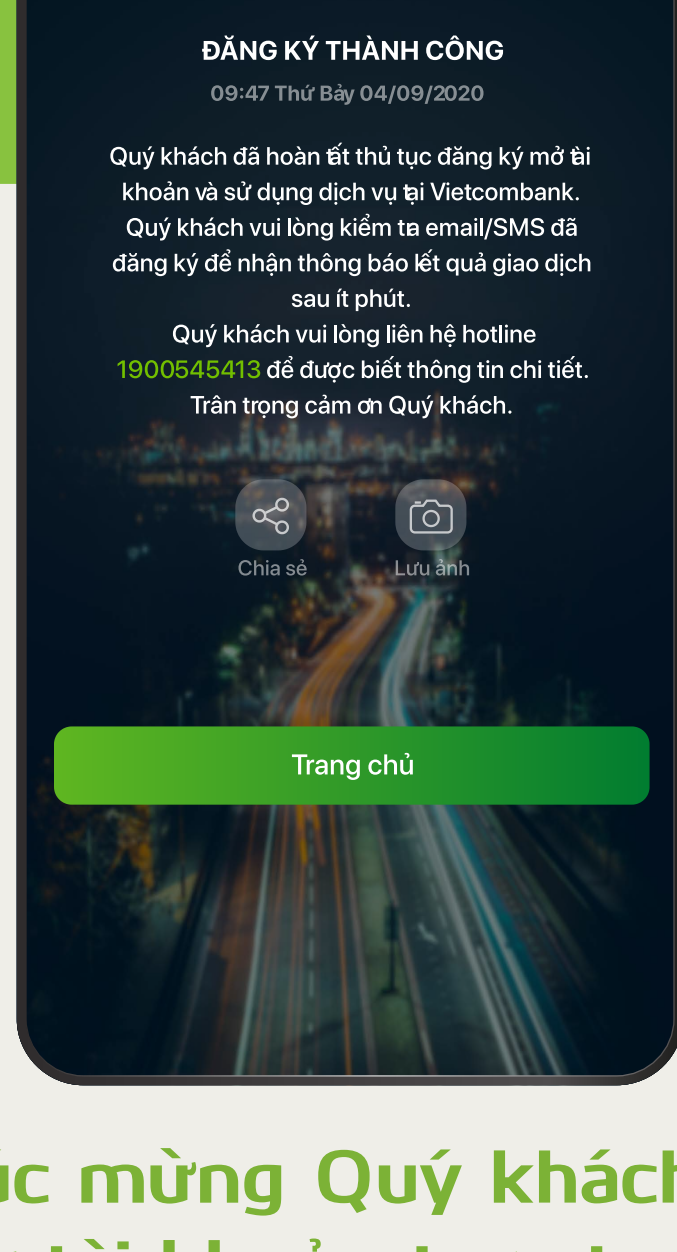
ĐĂNG KÝ

Ngay sau khi đăng ký thành công, Vietcombank sẽ gửi tin nhắn SMS thông báo số tài khoản và mật khẩu

khách dịch vụ **VCB Digibank**

THÀNH CÔNG

Các thông tin khác sẽ được gửi đến khách hàng qua email.



Chúc mừng Quý khách đã mở tài khoản trực tuyến thành công!

Bây giờ, hãy kích hoạt Ngân hàng số VCB Digibank để bắt đầu giao dịch

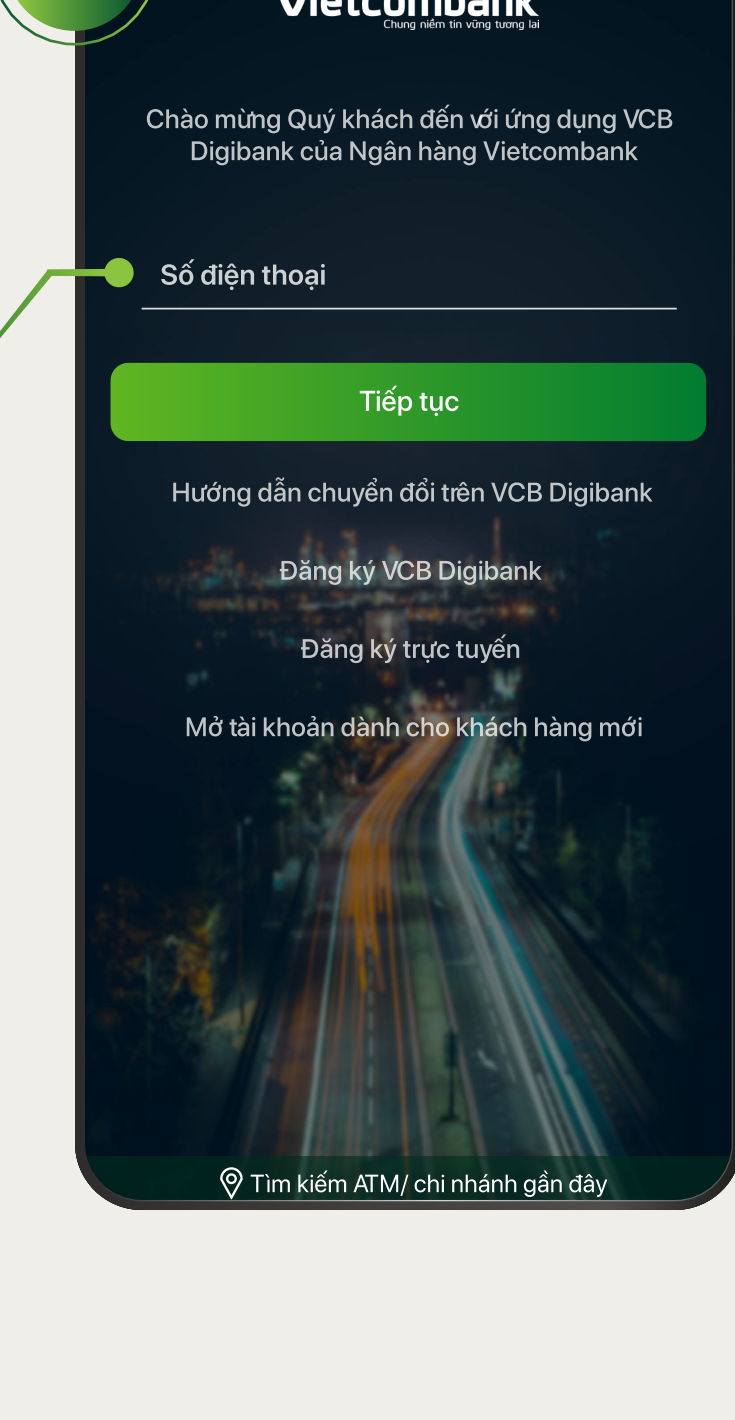
ĐĂNG NHẬP

Trước tiên, hãy quay lại màn hình đăng nhập và nhập số điện thoại vào ô "Tên đăng nhập"

Ghi chú:

Tên đăng nhập mặc định chính là số điện thoại của khách hàng

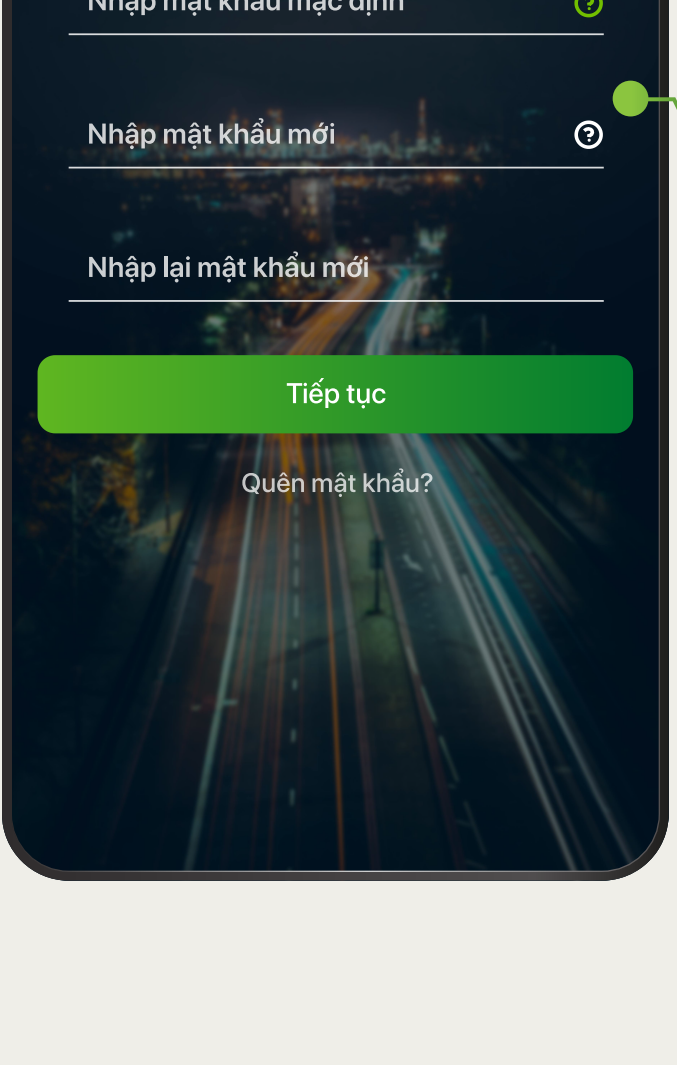
Số điện thoại



NHẬP MẬT KHẨU

Nhập mật khẩu kích hoạt được Vietcombank gửi đến khách hàng qua tin nhắn SMS

Nhập mật khẩu của quý khách



KÍCH HOẠT THÀNH CÔNG

Bắt đầu giao dịch trên **VCB Digibank**



Nếu có bất kỳ vướng mắc nào trong quá trình đăng ký và kích hoạt dịch vụ, hãy liên hệ với Vietcombank theo số Hotline 24/7

1900 54 54 13

Trân trọng cảm ơn!