

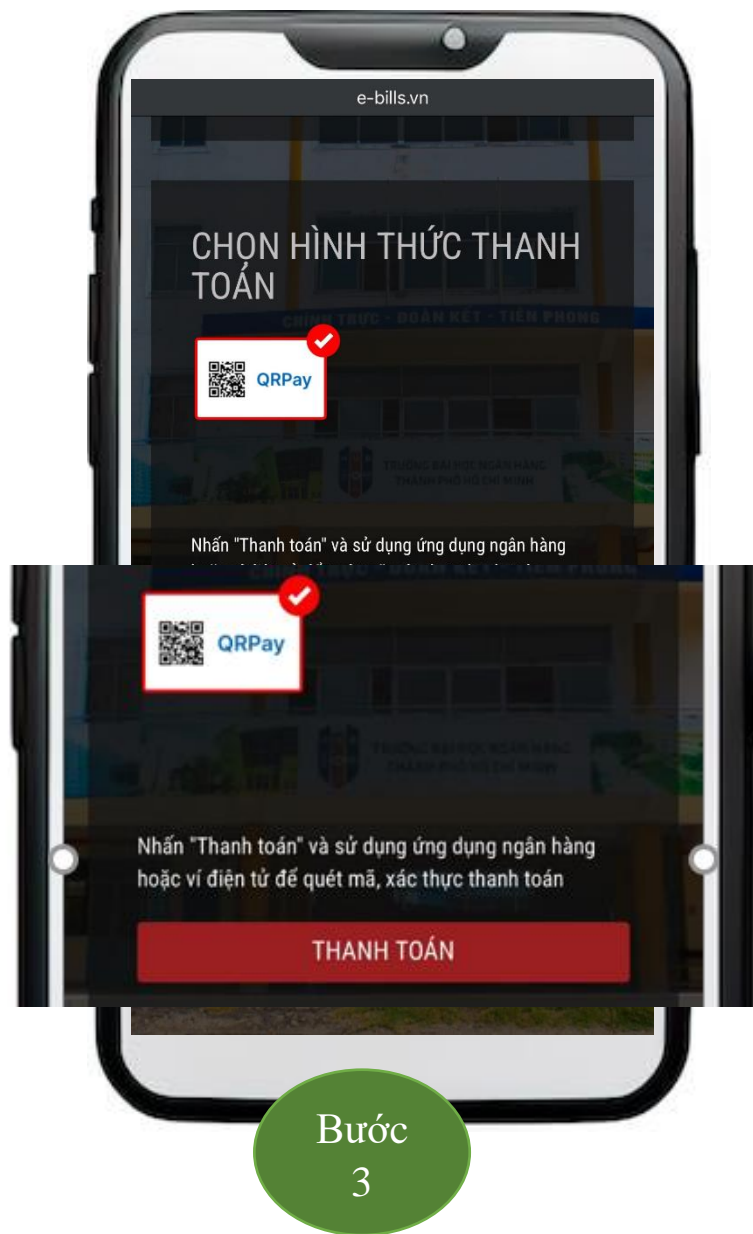
HƯỚNG DẪN THANH TOÁN HỌC PHÍ, LỆ PHÍ QUA QR CODE



Truy cập website <https://e-bills.vn/pay/hub>
Nhập **Mã số sinh viên** → Bấm **Tìm kiếm**




Kiểm tra lại Thông tin:
Họ tên, Số tiền nợ học phí



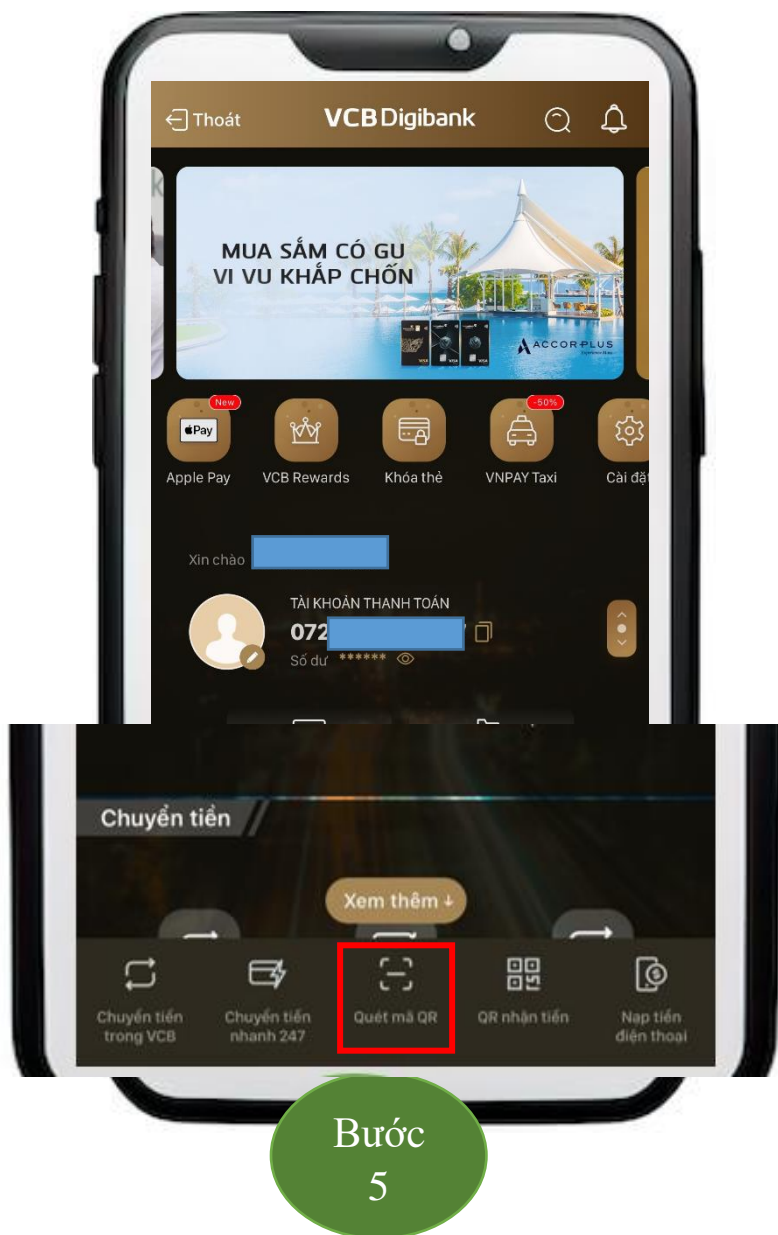
Kéo màn hình xuống Hình thức thanh toán

Chọn **QRPay** → Bấm **Thanh Toán**



Màn hình hiển thị mã QR

→ Chụp lại màn hình để lưu lại mã QR



Đăng nhập **VCB Digibank** hoặc **Mobile Banking** của các Ngân hàng → Chọn Menu Quét mã QR



Chọn **mã QR đã lưu** trong thư viện

← Chuyển tiền trong VCB

Thông tin người chuyển

Tài khoản nguồn
072 [redacted]

Số dư khả dụng 8,540,146 VND

Thông tin người hưởng Mẫu chuyển tiền [icon]

Thêm người nhận (+)

HUBHCM [redacted] [icon]

Thông tin giao dịch Hạn mức [icon]

8,503,000 VND

Phí giao dịch người chuyển trả

EB0 [redacted] D Nguyen Thi Quy... [icon]

Đặt lịch chuyển tiền [icon] Nếu Quý khách chưa có nhu cầu chuyển tiền ngay [toggle]

Tiếp tục

← Xác nhận thông tin [icon]

Quý khách vui lòng kiểm tra thông tin giao dịch đã khởi tạo

Tài khoản nguồn 072 [redacted]

Tài khoản đích/ VND HUBHCM [redacted]

Tên người thụ hưởng **Nguyen Thi** [redacted]

Số tiền **8,503,000 VND**
Tám triệu năm trăm linh ba nghìn đồng

Số tiền phí 0 VND
Người chuyển trả

Nội dung EB0805 [redacted]
Nguyen [redacted]

Chọn phương thức xác thực

VCB - Smart OTP [icon]

Xác nhận

Bước
7

Kiểm tra lại thông tin → Xác thực giao dịch →
Kết thúc thanh toán