

# Hockey Prato Val Chisone

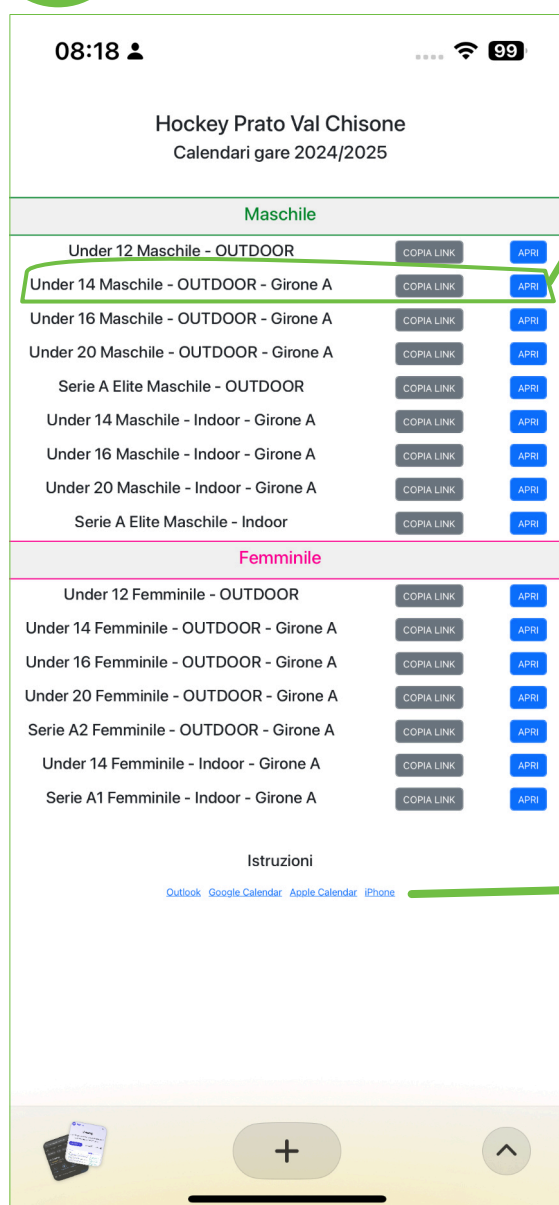
Calendari gare 2024/2025



## Istruzioni per l'uso

1

Aprire la pagina <https://trapias.github.io/assets/hockey/>



Under 14 Maschile - Indoor - Girone A

COPIA LINK

APRI

Per ogni gara sono disponibili due pulsanti, APRI e COPIA LINK.

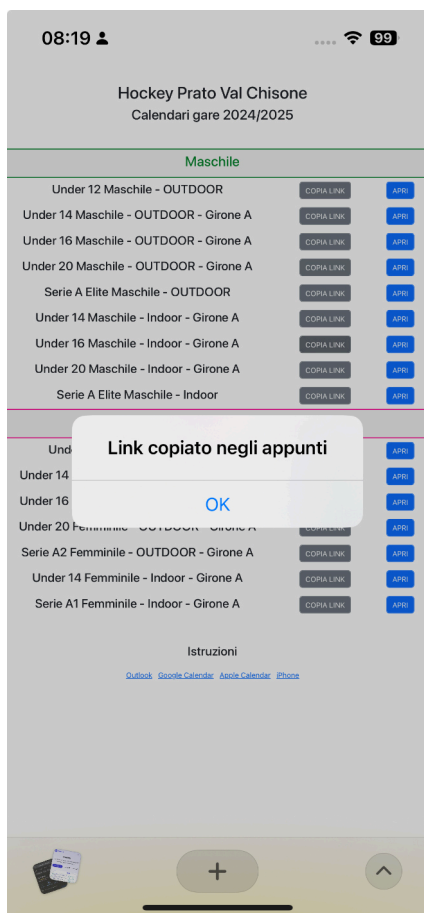
**COPIA LINK** serve per copiare l'indirizzo del calendario negli appunti => METODO 1 (CONSIGLIATO!)

**APRI** serve per aprire o scaricare il file del calendario => METODO 2

Qui sono disponibili collegamenti ad alcune pagine con le istruzioni per l'aggiunta di calendari in Outlook, Google Calendar, Apple Calendar (Mac) e iPhone.

2

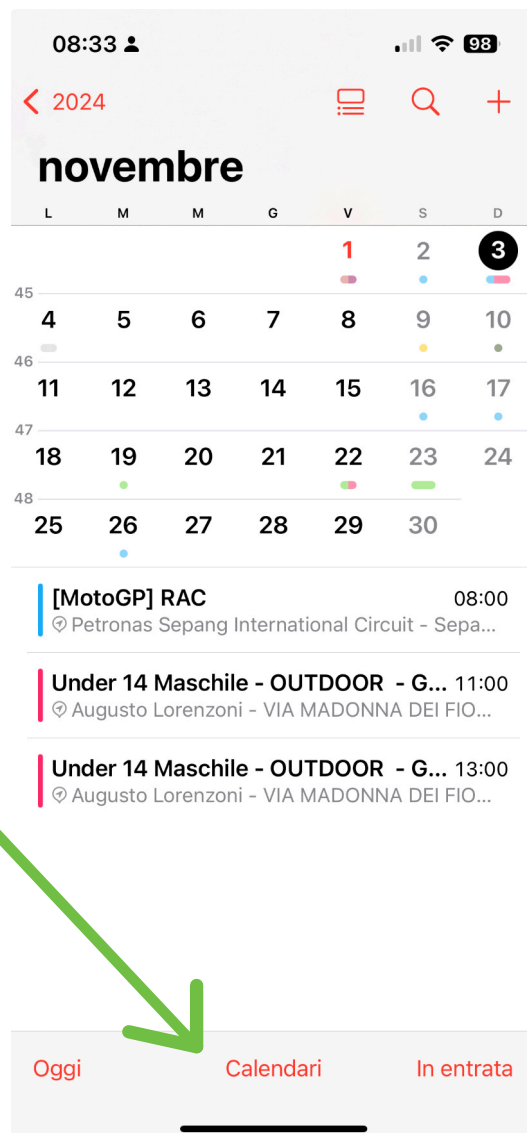
## Iscrizione al calendario online (METODO 1 per iPhone)



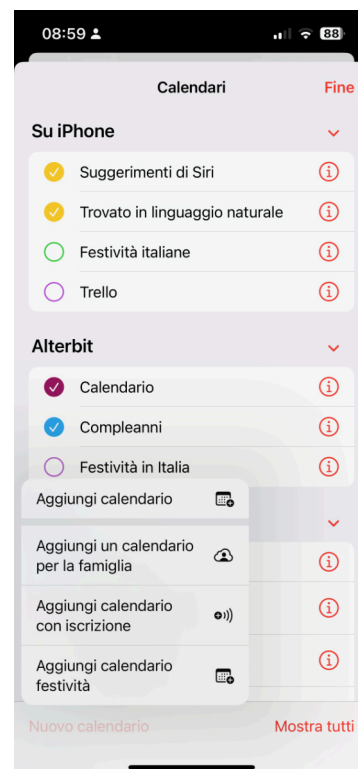
Premi il pulsante **COPIA LINK** del calendario che ti interessa: un messaggio ti informerà dell'operazione.

Chiudere il browser ed aprire l'app Calendario.

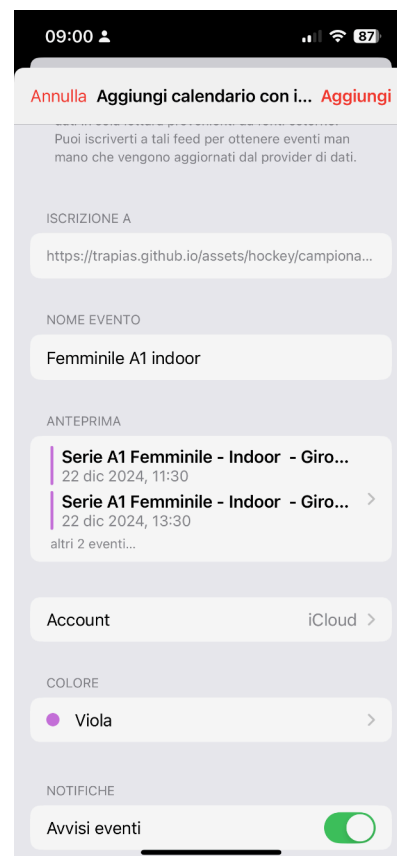
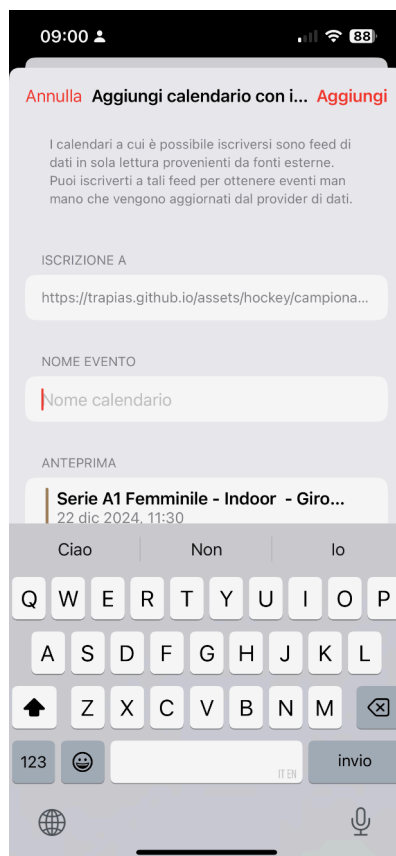
Premere su **Calendari** in basso.



Premere **Nuovo Calendario**, quindi **Aggiungi calendario con iscrizione**.

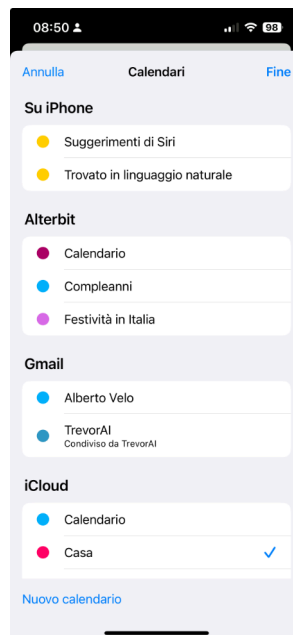
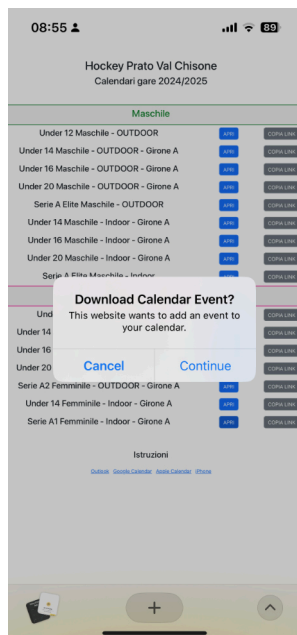


Incolla quindi il link che hai copiato e premi **Iscriviti**. Dai un nome al calendario e scegli un colore, infine premi **Aggiungi**.



### 3

## Download del calendario (METODO 2 per iPhone)



Premendo sul pulsante **APRI** del browser scarichiamo il file del calendario che ci interessa: il telefono apre automaticamente l'app **Calendario**.

Premi su **Aggiungi Tutti**.

Il telefono ti chiede quindi di selezionare il calendario nel quale posizionare gli eventi presenti nel file: puoi aggiungerli ad uno esistente o (consigliato) crearne uno nuovo premendo su **Nuovo Calendario**.

# 4

## Iscrizione al calendario online (METODO 1 per ANDROID)

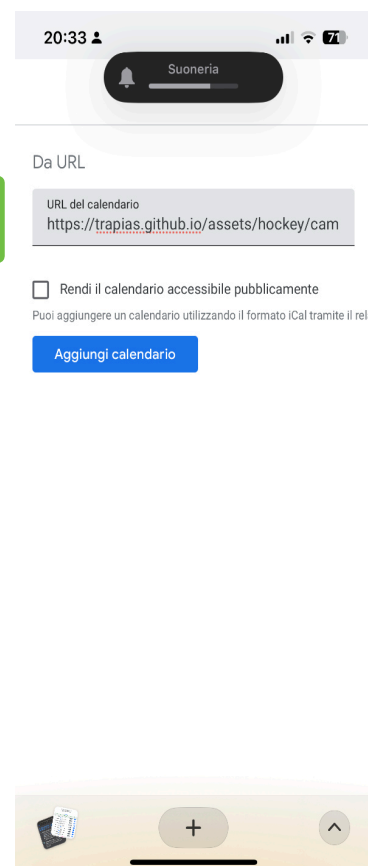
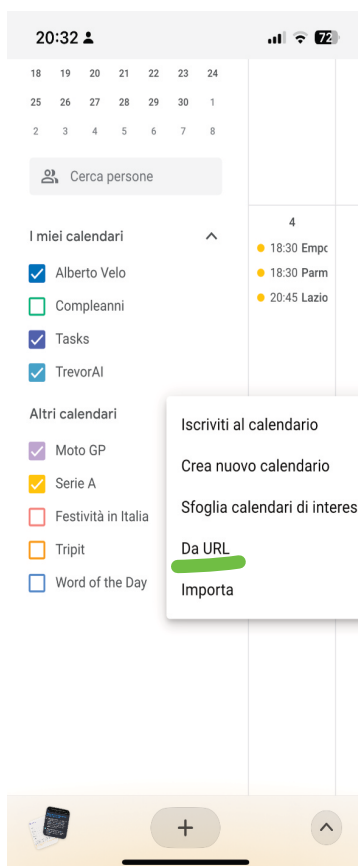
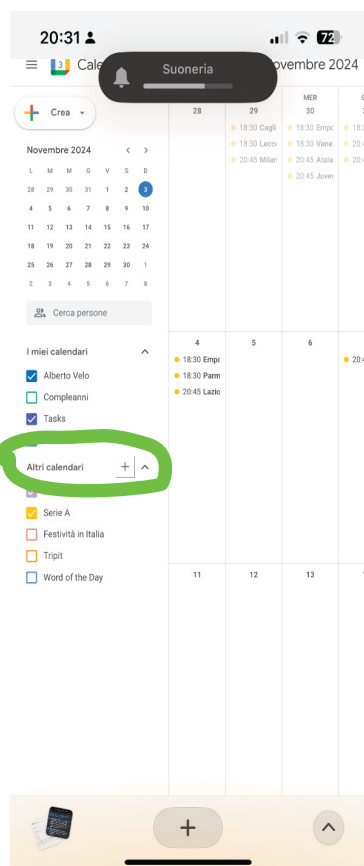
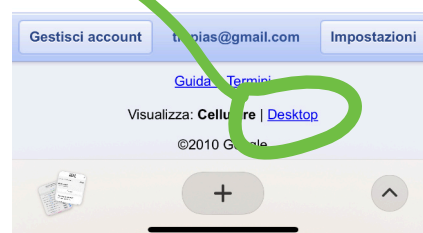
Per iscriversi ai calendari è necessario aprire Google Calendar <https://calendar.google.com/> sul PC oppure sul telefono selezionando la modalità Desktop:



Devi ora cliccare nella barra sinistra sul “+” accanto ad “Altri Calendari”.

Quindi seleziona “Da URL”.

Infine incolla il link del calendario che hai copiato dall'elenco e premi “Aggiungi calendario”.



## 5

### Note

Il primo metodo è preferibile perché il calendario viene letto dal sito, ed in caso di aggiornamenti o revisioni sarà sempre aggiornato.

Viceversa nel secondo caso il calendario risiederà sul tuo telefono, e per aggiornarlo in seguito ad eventuali revisioni dovrai scaricarlo nuovamente.

Ogni quanto vengono aggiornati i calendari?

I calendari vengono aggiornati manualmente: segnalami per favore eventuali anomalie o l'uscita di nuovi calendari sul [sito della federazione](#).

I file dei diversi calendari sono generati leggendo le pagine dei singoli campionati, per es. quello della [Elite Outdoor](#).

Per qualunque problema o richiesta mandate una mail a [trapias@gmail.com](mailto:trapias@gmail.com).