

Universidad Francisco Gavidia

Laboratorio No 2

Programación IV

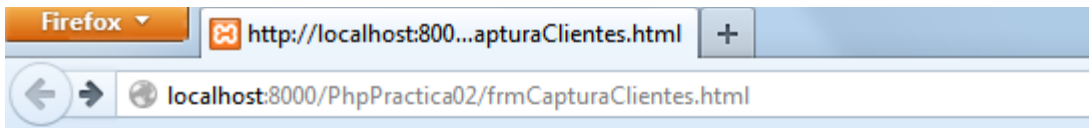
Para el Laboratorio No 2 deben de crear todos los formularios de entrada de datos para el sistema que será desarrollado para el restaurante clavo y canela.

Deberán de crear los formularios y las páginas php que procesarán los datos enviados por el usuario desde los formularios. En las páginas php deberán de programar la recuperación de los datos enviados por el formulario e imprimirán el valor de cada campo.

Nota importante: Deberán de crear un archivo index.html que contenga los link para probar los formularios de captura creados.

Anexo ejemplo de la tarea

Formulario de captura de datos: frmCapturaClientes.html

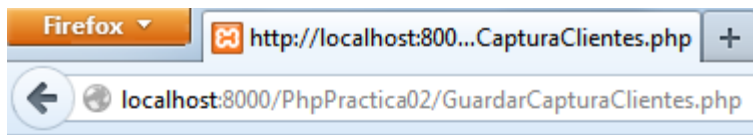


Restaurante Clavo y Canelo

Mantenimiento de Clientes

No Dui	<input type="text" value="021000073"/>
Apellidos	<input type="text" value="Ruiz"/>
Nombres	<input type="text" value="Mario"/>
Telefono	<input type="text" value="22445555"/>
Direccion	<input type="text" value="Col. Guadalupe"/>
Departamento	<input type="text" value="San Salvador"/>
Municipio	<input type="text" value="Soyapango"/>
<input type="button" value="Guardar Cliente"/>	

Archivo que procesa los datos capturados: GuardarCapturaClientes.php



Mantenimiento de Clientes

No de Dui : 021000073

Apellidos : Ruiz

Nombres : Mario

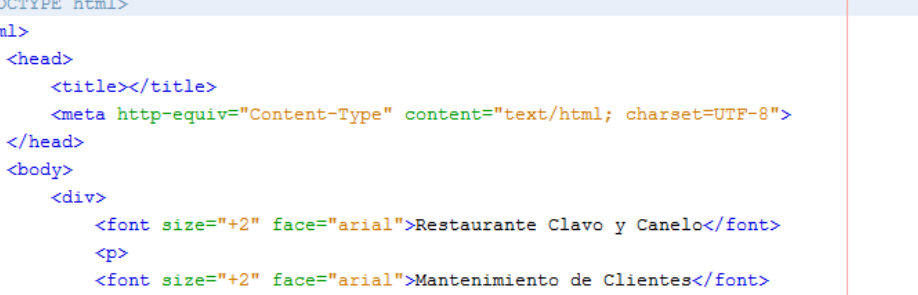
Telefono : 22445555

Direccion : Col. Guadalupe

Departamento: San Salvador

Municipio : Soyapango

Código de ejemplo para el formulario de captura de datos: frmCapturaClientes.html



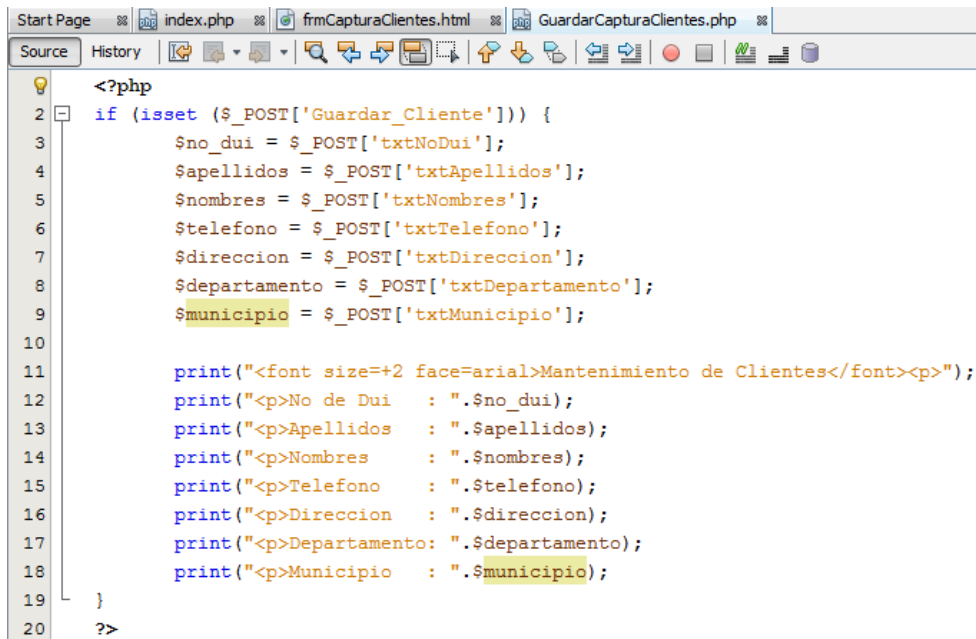
```
1 <!DOCTYPE html>
2 <html>
3   <head>
4     <title></title>
5     <meta http-equiv="Content-Type" content="text/html; charset=UTF-8">
6   </head>
7   <body>
8     <div>
9       <font size="+2" face="arial">Restaurante Clavo y Canelo</font>
10      <p>
11        <font size="+2" face="arial">Mantenimiento de Clientes</font>
12      <p>
13        <form name="Form1" action="GuardarCapturaClientes.php" method="POST">
14          <table border="1" bgcolor="yellow">
15            <tbody>
16              <tr>
17                <td>No Dui</td>
18                <td><input type="text" name="txtNoDui" value="" size="10" /></td>
19              </tr>
20              <tr>
21                <td>Apellidos</td>
22                <td><input type="text" name="txtApellidos" value="" size="30" /></td>
23              </tr>
24              <tr>
25                <td>Nombres</td>
```

```

26         <td><input type="text" name="txtNombres" value="" size="30" /></td>
27     </tr>
28 <tr>
29     <td>Telefono</td>
30     <td><input type="text" name="txtTelefono" value="" size="8" /></td>
31 </tr>
32 <tr>
33     <td>Direccion</td>
34     <td><textarea name="txtDireccion" rows="3" cols="50">
35         </textarea></td>
36 </tr>
37 <tr>
38     <td>Departamento</td>
39     <td><select name="txtDepartamento">
40         <option value="Ahuachapan">Ahuachapan
41         <option value="San Salvador">San Salvador
42     </select></td>
43 </tr>
44 <tr>
45     <td>Municipio</td>
46     <td><select name="txtMunicipio">
47         <option value="San Salvador">San Salvador
48         <option value="Soyapango">Soyapango
49     </select></td>
50 </tr>
51 <tr>
52     <td colspan="2">
53         <input type="submit" value="Guardar Cliente" name="Guardar_Cliente"
54     </td>
55 </tr>
56 </tbody>
57 </table>
58 </form>
59 </div>
60 </body>
61 </html>

```

Código de ejemplo de página php que procesa los datos capturados: GuardarCapturaClientes.php



```
<?php
2  if (isset ($_POST['Guardar_Cliente'])) {
3      $no_dui = $_POST['txtNoDui'];
4      $apellidos = $_POST['txtApellidos'];
5      $nombres = $_POST['txtNombres'];
6      $telefono = $_POST['txtTelefono'];
7      $direccion = $_POST['txtDireccion'];
8      $departamento = $_POST['txtDepartamento'];
9      $municipio = $_POST['txtMunicipio'];
10
11     print("<font size=+2 face=arial>Mantenimiento de Clientes</font><p>");
12     print("<p>No de Dui    : ".$no_dui);
13     print("<p>Apellidos   : ".$apellidos);
14     print("<p>Nombres     : ".$nombres);
15     print("<p>Telefono    : ".$telefono);
16     print("<p>Direccion   : ".$direccion);
17     print("<p>Departamento: ".$departamento);
18     print("<p>Municipio   : ".$municipio);
19 }
20 ?>
```