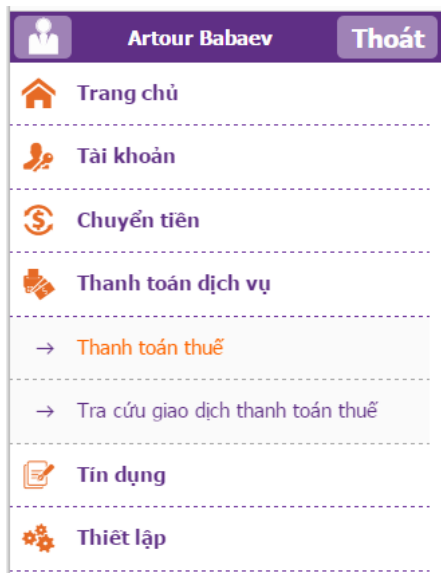


**HƯỚNG DẪN SỬ DỤNG DỊCH VỤ EZ.TAX****1 Thanh toán thuế ( Ez.tax)**

KH thực hiện giao dịch thanh toán thuế qua: Giao dịch thanh toán dịch vụ: Thanh toán thuế. Hiện tại, các loại thuế có thể thanh toán gồm: Thuế xuất nhập khẩu, thuế nội địa, thuế thu nhập cá nhân, thuế trước bạ (ô tô, xe máy, nhà đất), thuế tài chính.



## 1.1 Thanh toán thuế nội địa, thuế thu nhập cá nhân, thuế trước bạ (ô tô, xe máy, nhà đất), thuế tài chính.

Bước 1:

**THANH TOÁN THUẾ**

>> Tìm kiếm giao dịch

Tài khoản chuyển tiền

66699888001 >

Số dư khả dụng: 4,059,183 VND

>> Truy vấn thông tin nộp thuế

Loại thuế

Thuế nội địa >

Mã số thuế

0100100199 >

Truy vấn

KH chọn thuế nội địa trong danh sách và nhập mã số thuế, sau đó click vào button truy vấn

Bước 2:

Sau khi click vào truy vấn, hệ thống trả về các thông tin truy vấn

- KH chọn tài khoản thu NSNN:

>> Thông tin nộp thuế

Loại thuế

01 - Thuế nội địa

Tài khoản thu NSNN

312 >

Cơ quan quản lý thu

1054021 - Chi cục Thuế test

- KH chọn từng khoản thuế phải trả, tương ứng với từng nội dung kinh tế:

>> Thông tin giao dịch

STT	Chương	Nội dung kinh tế	Số tiền	Chọn
1	158	1701	2,000,000 VND	<input checked="" type="checkbox"/>
2	158	1701	10,000,000 VND	<input checked="" type="checkbox"/>

Lưu ý: Đối với trường hợp Khách hàng chọn quá nhiều tiểu mục nộp thuế cho một giao dịch, hệ thống sẽ thông báo Khách hàng chọn ít hơn vì Nội dung giao dịch hiện đang vượt quá số ký tự cho phép (nội dung giao dịch chuyển khoản liên ngân hàng vào tài khoản kho bạc không vượt quá 210 ký tự).

- KH nhập số hiệu kho bạc, và có thể lưu thông tin truy vấn cho lần truy cập lần sau, có thể nhập nội dung giao dịch hoặc bỏ trống, sau đó nhấn tiếp tục:

Mã cơ quan quản lý thu

Chọn >

Lưu thông tin truy vấn

Lưu mã số thuế >

**Bước 3:**

- Hệ thống chuyển tới màn hình kiểm tra
- KH xem lại chính xác thông tin đã nhập
- Đối với trường nội dung: Hệ thống tự nhập cho KH theo đúng quy cách diễn giải thanh toán thuế.
- Nếu các thông tin đã khớp đúng, KH nhấp vào Tiếp tục để chuyển đến màn hình xác nhận.

Nhập

Xác thực

Hoàn tất

>> Thông tin tài khoản

Tài khoản chuyển	66699888001
Số dư khả dụng	4,059,183 VND

>> Thông tin người nộp thuế

Mã số thuế	0100100199
Người nộp thuế	Công Ty Cổ Phần Ngân Sơn
Địa chỉ người nộp thuế	Số 01, Đường TS1, Khu công nghiệp Tiên Sơn, Xã Hoàn Sơn

>> Thông tin nộp thuế

Loại thuế	01 - Thuế nội địa
Mã cơ quan quản lý thu	0012 - KBNN Ba Đình - Hà Nội
Tài khoản thu NSNN	312 - TK thu hồi quỹ hoàn thuế GTGT
Cơ quan quản lý thu	1054024 - Chi cục Thuế test

>> Thông tin giao dịch

Số tiền	12,000,000 VND
Phí giao dịch	8,800 VND
Số dư sau khi chuyển tiền	-7,949,617 VND
Nội dung	MST0100100199 NOP C158 TM1701 ST2.000.000D KT CTKBNN Ba Đình - Hà Nội NOP C158 TM1701 ST10.000.000D KT CTKBNN Ba Đình - Hà Nội
Ngày hiệu lực	04/03/2015

Lưu thông tin truy vấn		Không lưu	
Gửi thông báo cho người duyệt		Gửi thông báo qua email	
STT	Chương	Nội dung kinh tế	Số tiền
1	158	1701	2,000,000 VND
2	158	1701	10,000,000 VND

Hủy
Quay lại
Tiếp tục

Khách hàng có thể hủy giao dịch bằng cách click vào nút Hủy, hệ thống sẽ tự động hủy giao dịch KH vừa thực hiện,

**Bước 4:** Nhập mã xác thực từ TBBM của người khởi tạo, nhấn "Xác nhận" để hoàn tất.

STT	Chương	Nội dung kinh tế	Số tiền
1	158	1701	2,000,000 VND
2	158	1701	10,000,000 VND

**>> Vui lòng nhập mã xác thực**

Giao dịch sẽ được thực hiện ngay khi Quý khách xác thực giao dịch. Vui lòng nhập OTP Quý khách nhận được qua SMS hoặc OTP trên Thiết bị bảo mật của Quý khách để hoàn tất.

Mã OTP

Hủy
Quay lại
Tiếp tục

Hệ thống hiển thị giao dịch thành công:

Nhập
Xác thực
Hoàn tất

✓ Giao dịch thành công. Cảm ơn Quý khách đã giao dịch với TPBank!

Mã giao dịch	1506310000006565
Thời điểm	04/03/2015 08:03:34

**Bước 1:**

**THANH TOÁN THUẾ**
?
🎁

>> **Tìm kiếm giao dịch**

Tài khoản chuyển tiền

66699888001 >

Số dư khả dụng: 4,059,183 VND

>> **Truy vấn thông tin nộp thuế**

Loại thuế

Thuế xuất nhập khẩu >

Mã số thuế

2600604769 □

>> **Thông tin tờ khai thuế Xuất nhập khẩu**

Số tờ khai

Nhập hoặc bỏ trống

Năm đăng ký tờ khai

Nhập hoặc bỏ trống

Truy vấn

KH chọn xuất nhập khẩu trong trường loại thuế danh sách và nhập mã số thuế, sau đó click vào button truy vấn.

KH cũng có thể vừa nhập Mã số thuế vừa nhập trường Số tờ khai và/hoặc trường Năm đăng ký tờ khai hoặc bỏ trống trường Số tờ khai và Trường năm đăng ký tờ khai

**Bước 2:**

- Trường hợp KH chỉ nhập trường Mã số thuế và click truy vấn, hệ thống sẽ trả về danh sách các tờ khai đang còn nợ thuế:

>> **Thông tin người nộp thuế**

Mã số thuế
2600604769

Người nộp thuế
Công Ty Cổ Phần Hoá Chất - Khoáng Sản Httđ

Địa chỉ người nộp thuế

>> **Số tờ khai**

STT	Số tờ khai	Năm đăng ký tờ khai	Tên cơ quan hải quan phát hành
1	30002606601	2014	<a href="#">CC HQ Yên Bái</a>
2	30002867314	2014	<a href="#">CC HQ Yên Bái</a>
3	30002958620	2014	<a href="#">CC HQ Yên Bái</a>
4	30002958620	2014	<a href="#">CC HQ Yên Bái</a>
5	30003123234	2014	<a href="#">CC HQ Yên Bái</a>

Quay lại

KH sẽ click vào từng cơ quan hải quan phát hành để thanh toán cho từng tờ khai

- Trường hợp KH nhập cụ thể trường Mã số thuế và nhập trường Số tờ khai và/hoặc trường Năm đăng ký tờ khai:

Số tờ khai

1585

hệ thống sẽ trả về tờ khai chính xác theo thông tin KH nhập vào:

STT	Số tờ khai	Năm đăng ký tờ khai	Tên cơ quan hải quan phát hành
1	3663	2014	<a href="#">Chi cục HQ Vĩnh Phúc</a>

- KH click vào Tên cơ quan hải quan phát hành (dòng chữ gạch chân) để tiến hành thanh toán thuế.

### Bước 3:

Hệ thống trả về chi tiết món nợ thuế thanh toán xuất nhập khẩu

Nhập

Xác thực

Hoàn tất

>> Thông tin người nộp thuế

Mã số thuế

2600376865

Người nộp thuế

Công ty TNHH Rừng Sinh Thái

Địa chỉ người nộp thuế

>> Thông tin nộp thuế

Loại thuế

04 - Thuế nhập khẩu

Kho bạc nhà nước thu

2570 - Phòng Giao dịch - KBNN Yên Bái

Tài khoản thu NSNN

3511 - TK tạm thu

Cơ quan quản lý thu

01BT - CC HQ Yên Bái

Số tờ khai

30003433334

Loại tiền HQ

11 - Lệ phí thủ tục hải quan

Ngày đăng ký tờ khai

2014-06-13

Mã loại hình xuất nhập khẩu

B11 - Xuất kinh doanh, XK của doanh nghiệp đầu tư

>> Thông tin nộp thuế

STT	Chương	Nội dung kinh tế	Số tiền	Chọn
1	710	4253	20,000 VND	<input type="checkbox"/>

Lưu thông tin truy vấn

Lưu mã số thuế >

Gửi thông báo cho người duyệt

Gửi thông báo qua email

[Xem danh sách người nhận thông báo](#)

Quay lại

Hủy

Tiếp tục

- KH tick chọn một số tiền nợ thuế tương ứng với Chương và Nội dung kinh tế:

STT	Chương	Nội dung kinh tế	Số tiền	Chọn
1	710	4253	20,000 VND	<input checked="" type="checkbox"/>

sau đó nhấn Tiếp tục để thực hiện.

- Lưu ý: Đối với trường hợp Khách hàng chọn quá nhiều tiểu mục nộp thuế cho một giao dịch, hệ thống sẽ thông báo Khách hàng chọn ít hơn vì Nội dung giao dịch hiện đang vượt quá số ký tự cho phép (nội dung giao dịch chuyển khoản liên ngân hàng vào tài khoản kho bạc không vượt quá 210 ký tự).

### Bước 4:

- Hệ thống chuyển tới màn hình kiểm tra

- KH xem lại chính xác thông tin đã nhập
- Đối với trường nội dung: Hệ thống tự nhập cho KH theo đúng quy cách diễn giải thanh toán thuế.
- Nếu các thông tin đã khớp đúng, KH nhấp vào Tiếp tục để xác thực

STT	Chương	Nội dung kinh tế	Số tiền
1	158	1701	2,000,000 VND
2	158	1701	10,000,000 VND

**>> Vui lòng nhập mã xác thực**

Giao dịch sẽ được thực hiện ngay khi Quý khách xác thực giao dịch. Vui lòng nhập OTP Quý khách nhận được qua SMS hoặc OTP trên Thiết bị bảo mật của Quý khách để hoàn tất.

Mã OTP

Nhập

Hủy

Quay lại

Tiếp tục

Hệ thống hiển thị giao dịch thành công:

Nhập

Xác thực

Hoàn tất



Giao dịch thành công. Cảm ơn Quý khách đã giao dịch với TPBank!

Mã giao dịch

1506310000006565

Thời điểm

04/03/2015 08:03:34

### 1.3 Duyệt giao dịch thanh toán thuế

#### Bước 1:

KH đăng nhập vào eBank với tư cách là Người duyệt

KH truy cập vào cây menu duyệt giao dịch



Hệ thống chuyển tới màn hình Danh sách chờ duyệt, trong đó có các giao dịch Thu thuế:

LOẠI GIAO DỊCH		?	🎁
>> Danh sách giao dịch chờ duyệt			
Loại giao dịch	Số lượng giao dịch chờ duyệt		
Thanh toán dịch vụ	1		

Click vào Thu thuế, hệ thống chuyển tiếp đến danh sách các giao dịch cần duyệt chi tiết.

#### Bước 2:

Loại giao dịch	<input type="text"/>	Tất cả >
Chi tiết loại giao dịch	<input type="text"/>	Tất cả >
Trạng thái	<input type="text"/>	Tất cả >
Mã giao dịch	<input type="text"/>	Nhập
Từ ngày	<input type="text"/>	01/01/2015 <input type="text"/>
Đến ngày	<input type="text"/>	23/12/2015 <input type="text"/>
<input type="button" value="Tìm kiếm"/>		

KH click vào tìm kiếm, hệ thống sẽ hiển thị danh sách giao dịch cần duyệt:



Loại giao dịch	<input type="text" value="Tất cả"/>
Chi tiết loại giao dịch	<input type="text" value="Tất cả"/>
Trạng thái	<input type="text" value="Tất cả"/>
Mã giao dịch	<input type="text" value="Nhập"/>
Từ ngày	<input type="text" value="01/01/2015"/>
Đến ngày	<input type="text" value="23/12/2015"/>

**Tìm kiếm**

STT	Ngày lập	Loại thuế	Trạng thái	Số tiền	Người duyệt	Mã giao dịch
1	27/02/2015 08:02:28	Thuế nội địa	Đã duyệt	5,014	DuyetTV	1505810000005941
2	27/02/2015 08:02:59	Thuế nội địa	Chờ duyệt	2,000,000		1505810000005939

**Bước 2:** KH click vào từng số tham chiếu để duyệt giao dịch

**Bước 3:** Tại màn hình "Xác minh phê duyệt", khách hàng chọn "Duyệt" hoặc "Từ chối" để hoàn tất thao tác.

STT	Người lập	Ngày lập	Số tiền	Người duyệt	Mã giao dịch	
1	NhapTV	27/02/2015 08:02:59	2,000,000		1505810000005939	<input checked="" type="checkbox"/>

Lý do từ chối (nhập hoặc bỏ trống)

**Duyệt giao dịch** **Từ chối**

**Bước 4:** Nhập mã xác thực từ TBBM của người phê duyệt, nhấp chuột vào "Xác nhận" để tiếp tục

**Nhập** **Xác thực** **Hoàn tất**

STT	Người lập	Ngày lập	Loại giao dịch	Trạng thái	Số tiền	Người duyệt	Mã giao dịch
1	NhapTV	27/02/2015 08:02:59	Thuế nội địa	Chờ duyệt	2,000,000		1505810000005939

**Vui lòng nhập mã xác thực**

Giao dịch sẽ được thực hiện ngay khi Quý khách xác thực giao dịch. Vui lòng nhập OTP Quý khách nhận được qua SMS hoặc OTP trên Thiết bị bảo mật của Quý khách để hoàn tất.

Mã OTP

**Hủy** **Quay lại** **Tiếp tục**

Sau khi nhập mã xác thực TBBM hệ thống sẽ hiển thị:


- "Giao dịch thành công": Giao dịch đã được thực hiện thành công.


- “Giao dịch không thành công”: Do thông tin tổng cục hải quan/Tổng cục thuế trả về là không chấp nhận giao dịch, hệ thống tự động chuyển trả lại số tiền Khách hàng đã giao dịch.
- “Giao dịch đang chờ xử lý”: Khách hàng vào mục tra cứu giao dịch (Xem 1.4) để xem lại trạng thái giao dịch: là đã duyệt (Giao dịch đã thành công); trạng thái là “Thất bại”: Giao dịch không thành công, hệ thống tự động chuyển trả lại số tiền Khách hàng đã giao dịch.


## 1.4 Tra cứu giao dịch, hủy giao dịch chờ duyệt, in giấy nộp tiền vào NSNN


### Bước 1:


KH truy cập vào màn hình tra cứu giao dịch


**Trần Văn Duyệt**
Thoát



**Trang chủ**



**Tài khoản**



**Chuyển tiền**


**Thanh toán dịch vụ**

→ **Tra cứu giao dịch thanh toán thuế**


**Tín dụng**


**Thiết lập**


**Duyệt giao dịch**

### Bước 2:

Sau khi Click và tra cứu giao dịch thanh toán thuế, màn hình chi tiết giao dịch hiện ra:

KH nhập thông tin vào trường dữ liệu tìm kiếm

»» **Tra cứu giao dịch thanh toán thuế**

Loại giao dịch

Tất cả >

Chi tiết loại giao dịch

Tất cả >


Trạng thái

Tất cả >


Mã giao dịch

Nhập

Từ ngày

23/11/2015 

Đến ngày

23/12/2015 

**Tìm kiếm**

Sau khi nhập đầy đủ, hệ thống sẽ liệt kê các giao dịch thanh toán thuế thỏa mãn điều kiện:

STT	Ngày lập	Loại thuế	Trạng thái	Số tiền	Người duyệt	Mã giao dịch
1	27/02/2015 08:02:28	Thuế nội địa	Đã duyệt	5,014	DuyetTV	1505810000005941
2	27/02/2015 08:02:59	Thuế nội địa	Chờ duyệt	2,000,000		1505810000005939

### Bước 3:

#### ➤ Hủy giao dịch

- Đối với giao dịch ở trạng thái chờ duyệt, KH có thể hủy giao dịch. Lưu ý giao dịch ở trạng thái đã duyệt, duyệt một phần thì không thể hủy giao dịch.
- KH tick chọn hủy giao dịch và nhấp vào nút Hủy:

<b>Nội dung</b>		MST0100100199 NOP C158 TM1701 ST2.000.000D KT CTSO GD- KBNN		
<b>Phí giao dịch</b>		8,800 VND		
STT	Chương	Nội dung kinh tế	Số tiền	Kỳ thuế
1	158	Thuế giá trị gia tăng hàng sản xuất kinh doanh trong nước	2,000,000	

[Quay lại](#)
[Hủy](#)

➤ **In giấy nộp tiền vào ngân sách nhà nước**

- KH chỉ có thể in được giấy nộp tiền vào ngân sách nhà nước đối với giao dịch có trạng thái là đã duyệt.
- KH tick chọn 1 giao dịch

STT	Ngày lập	Loại thuế	Trạng thái	Số tiền	Người duyệt	Mã giao dịch
1	27/02/2015 08:02:28	Thuế nội địa	Đã duyệt	5,014	DuyetTV	1505810000005941

- Chi tiết giao dịch sẽ hiện ra

<b>Nội dung</b>		MST0100100199 NOP C158 TM1551 ST690D KT CTSO GD- KBNN NOP C158 TM1553 ST4.324D KT CTSO GD- KBNN		
<b>Phí giao dịch</b>		8,800 VND		
STT	Chương	Nội dung kinh tế	Số tiền	Kỳ thuế
1	158	Dau, khi (không kê thuế tại nguyên thu theo hiệp định, hợp đồng tham do khai thác dau, khi)	690	
2	158	Khoang sản kim loại	4,324	

[Quay lại](#)
[In giấy nộp tiền vào NSN](#)

- KH tick vào chức năng In giấy nộp tiền, hệ thống sẽ tự tải file Giấy nộp tiền dạng PDF về máy của KH. KH mở file ra và thực hiện in như bình thường.

Không ghi vào khu vực này

# GIẤY NỘP TIỀN VÀO NGÂN SÁCH NHÀ NƯỚC

Tiền mặt ☐ Chuyển khoản ☒

Mẫu số : C1-09/NS  
(TT số 126/2014/TT-BTC ngày 28/8/2014 của Bộ tài chính)

Mã hiệu: I2B\_GW\_15

Số: 0000144

Người nộp thuế: Công ty hữu hạn công nghiệp Lâm Viễn Vĩnh Phúc

Mã số thuế: 2500242917

Địa chỉ:

Huyện:

Tỉnh, TP:

Người nộp thay:

Mã số thuế:

Địa chỉ:

Huyện:

Tỉnh, TP:

Đề nghị NH (KBNN): TPBank Hoàn Kiếm hoặc thu tiền mặt để

trích TK số:

Nộp vào NSNN ☒

TK tạm thu ☐

☐

Tại KBNN: KBNN Phúc Yên - Vĩnh Phúc

tỉnh, TP:

Mở tại NHTM ủy nhiệm thu: KBNN Phúc Yên - Vĩnh Phúc

Trường hợp nộp theo kết luận của CQ có thẩm quyền(3):

Kiểm toán NN ☐

Thanh tra TC ☐

Thanh tra CP ☐

CQ có thẩm quyền khác ☐

Cơ quan quản lý thu:

Phần dành cho NNT ghi khi nộp tiền vào NSNN(*):				Phần dành cho NH ủy nhiệm thu/NH PHT/KBNN ghi khi thu tiền(**)	
STT	Nội dung các khoản nộp NS			Số tiền	Mã Tiểu mục
	Số tờ khai	Năm tờ khai	Sắc thuế		
1	1585			20000	4253

Tổng số tiền bằng chữ Ba mươi nghìn đồng

PHÂN DÀNH CHO KBNN GHI KHI HẠCH TOÁN					
Mã CQ thu:	P010	Nợ TK:	22558888001		
Mã DBHC:	244HH	Có TK:	00000034002		
Mã nguồn NSNN:		Có TK Phí:	711030000		
		Có TK VAT:	453100000		

Đối tượng nộp tiền:

Ngân hàng (KBNN)

Ngày.....tháng.....năm:

Ngày.....tháng.....năm:

Người nộp tiền Kế toán trưởng(3) Thủ trưởng(3)

Kế toán Kế toán trưởng