

GUIA PRÁTICO PARA GERENCIAMENTO DO SAETEC



GUIA DO ADMINISTRADOR



UM PROJETO DE
**TRABALHO DE
CONCLUSÃO DE
CURSO**

DESENVOLVIDO POR
MURILO AUGUSTO DE ARRUDA
IGOR GABRIEL DA SILVA
LUIZ GUSTAVO PEREIRA DOS SANTOS

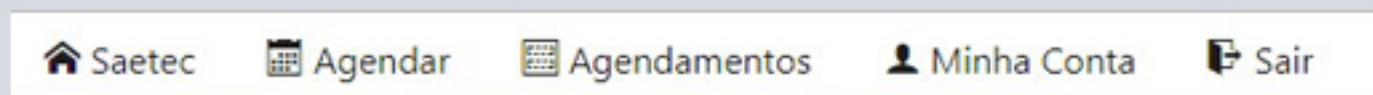
2019 - 3º B1 ETIM

SUMÁRIO

AGENDANDO UM RECURSO	04
AGENDAMENTOS DO SISTEMA	05
MINHA CONTA	06
GERENCIAMENTO	07
SISTEMA DE CADASTRO	08
SOBRE O SAETEC	09

1. AGENDANDO UM RECURSO

1.1 - PARA AGENDAR UM RECURSO CLIQUE EM 'AGENDAR'.




1.2 - ESCOLHA O ITEM QUE DESEJA AGENDAR E ENTÃO CLIQUE EM 'AGENDAR'.



NOME	TIPO DE RECURSO	QUANTIDADE	DESCRIÇÃO	
Projektor Sony	Recurso / Aparelho	1	Projektor Sony VPL	 AGENDAR

1.3 - AGENDANDO:

Você está agendando um(a)

Projektor Sony

12/02/2019 

 7:10 

Agendar **Voltar**

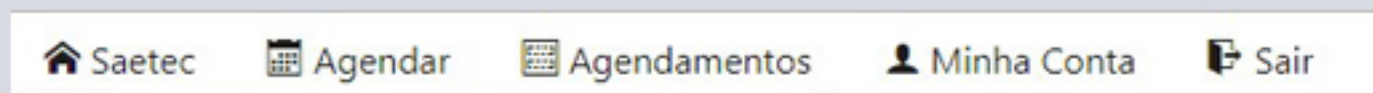
1. SELECIONE A DATA QUE DESEJA AGENDAR

2. SELECIONE O HORÁRIO QUE DESEJA AGENDAR



3. CLIQUE EM 'AGENDAR'

2. AGENDAMENTOS DO SISTEMA

2.1 - PARA VERIFICAR OS AGENDAMENTOS DO **SISTEMA** CLIQUE EM 'AGENDAMENTOS'.




2.2 - TODOS OS AGENDAMENTOS APARECERÃO AQUI

RECURSO	RESERVADO PARA	RESERVADO POR	
Mapa Mundi	03 De Dezembro De 2019 às 08:00 (terça-feira)	Administrador  1	

CASO QUEIRA CANCELAR O
AGENDAMENTO
CLIQUE NO 'X'




3. MINHA CONTA

 Minha Conta

Minha Conta

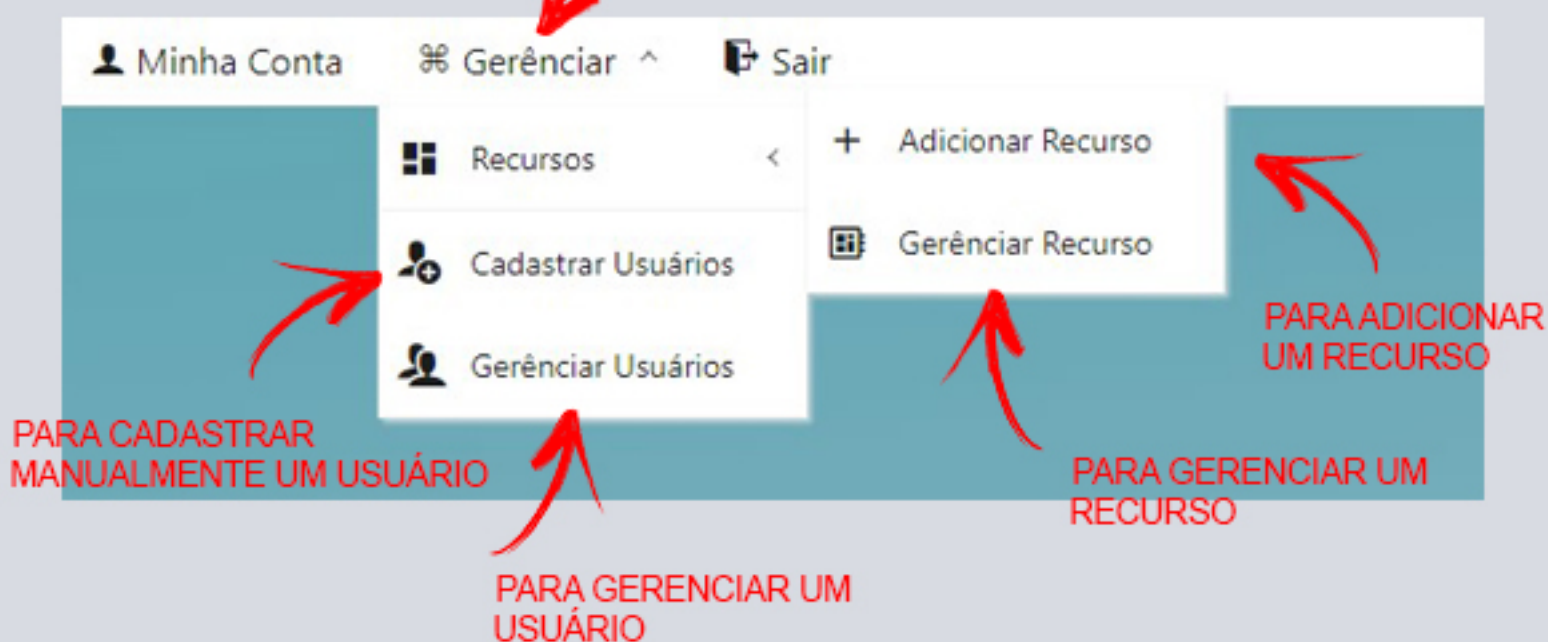
PARA ALTERAR SUA NOME
CLIQUE EM EDITAR

ID	<input type="text" value="2"/>	
Nome de usuário	Test	 EDITAR
E-mail	test	
Senha		EDITAR
Tipo de Conta		 NORMAL

PARA ALTERAR SUA SENHA
CLIQUE EM EDITAR

4. GERENCIAMENTO DO SISTEMA

1. PARA GERENCIAR UM RECURSO OU UM USUÁRIO CLIQUE EM 'Gerenciar'



5. FUNCIONAMENTO DO SISTEMA DE CADASTRO

Você será notificado quando houver um novo cadastro no sistema.




PARA VERIFICAR OS CADASTROS QUE ESTÃO PENDENTES



Quando houver um novo cadastro, aparecerá este ícone: **1** informando o número de cadastro que estão pendentes.

Para que o usuário possa acessar o sistema normalmente é necessário que você aprove seu cadastro.

PARA ACEITAR O CADASTRO CLIQUE EM 'ACEITAR'.



CASO CONSTATE QUE O USUÁRIO NÃO É VÁLIDO. ENTÃO EXCLUA-O CLICANDO NO 'X'.



6. SOBRE O SAETEC

O Sistema de Agendamentos da Etec (SAETEC) foi desenvolvido para facilitar o agendamento de um recurso por parte do corpo docente.

Este projeto é componente de um Trabalho de Conclusão de Curso desenvolvido em 2019 pelos alunos do curso de Informática para Internet do ETIM 3º B1: Murilo Augusto de Arruda, Igor Gabriel da Silva e Luiz Gustavo Pereira dos Santos.

*E-mail para contato
eth0.db0@gmail.com*