

Olá, estudante.

Conforme sugerido no conteúdo, a seguir, há exemplos de templates para a execução de suas atividades.

Nome: Otávio Sequim Parmanhani

RGM: 23177624

Histórias de usuário

ID: 1
Título: Visualizar Vitrine de Cupcakes
Requerente: Cliente
Ação: Como cliente, desejo visualizar a vitrine virtual de cupcakes
Comentários: "O cliente deve ser capaz de navegar pela vitrine virtual e visualizar os cupcakes disponíveis para compra"
Critérios de aceitação: <ul style="list-style-type: none">- O cliente deve ter uma opção para acessar a vitrine virtual- A vitrine virtual deve exibir os cupcakes com imagens, descrições e preços
Regras de negócio: <ul style="list-style-type: none">- A vitrine virtual deve ser atualizada com novos cupcakes e remover cupcakes esgotados
Requisito não funcional: <ul style="list-style-type: none">- A vitrine virtual deve ter um desempenho rápido e responsivo
Prioridade: <input checked="" type="checkbox"/> A <input type="checkbox"/> B <input type="checkbox"/> C <input type="checkbox"/> D <input type="checkbox"/> E
Pontos de história: 5

ID: 2
Título: Adicionar Cupcake ao Carrinho
Requerente: Cliente
Ação: Como cliente, desejo adicionar um cupcake ao meu carrinho de compras
Comentários: "O cliente deve ser capaz de selecionar um cupcake na vitrine virtual e adicioná-lo ao carrinho de compras"
Critérios de aceitação: <ul style="list-style-type: none">- O cliente deve visualizar um botão "Adicionar ao Carrinho" ao lado de cada cupcake na vitrine virtual- O cupcake selecionado deve ser adicionado com sucesso ao carrinho de compras

Regras de negócio:
- O carrinho de compras deve exibir os cupcakes adicionados e calcular corretamente o total da compra
Requisito não funcional:
- O cliente deve ser capaz de adicionar vários cupcakes ao carrinho e ajustar as quantidades individualmente
Prioridade:
<input type="checkbox"/> A
<input checked="" type="checkbox"/> B
<input type="checkbox"/> C
<input type="checkbox"/> D
<input type="checkbox"/> E
Pontos de história: 3

ID: 4
Título: Acompanhar Status do Pedido
Requerente: Cliente
Ação: Como cliente, desejo acompanhar o status do meu pedido, desde o momento da compra até a entrega
Comentários: "O cliente deve ser capaz de verificar o status do pedido em tempo real, incluindo informações sobre a preparação, entrega e confirmação de recebimento"
Critérios de aceitação:
- O cliente deve ter uma seção no aplicativo para visualizar o status do pedido
- O status do pedido deve ser atualizado automaticamente conforme a progressão do processo de preparação e entrega
Regras de negócio:
- O cliente deve receber notificações sobre atualizações de status do pedido
Requisito não funcional:
- O sistema de rastreamento de pedidos deve ser preciso e confiável
Prioridade:
<input type="checkbox"/> A
<input checked="" type="checkbox"/> B
<input type="checkbox"/> C
<input type="checkbox"/> D
<input type="checkbox"/> E
Pontos de história: 5

ID: 6
Título: Acessar Histórico de Pedidos
Requerente: Cliente
Ação: Como cliente, desejo acessar meu histórico de pedidos e verificar informações sobre pedidos anteriores
Comentários: "O cliente deve ser capaz de visualizar um histórico completo de seus pedidos anteriores, incluindo detalhes do pedido, status e informações de entrega"
Critérios de aceitação:
- O cliente deve ter uma seção no aplicativo dedicada ao histórico de pedidos

- O histórico de pedidos deve exibir informações detalhadas sobre cada pedido realizado
Regras de negócio: - O histórico de pedidos deve ser atualizado com precisão e refletir o status atual dos pedidos
Requisito não funcional: - O acesso ao histórico de pedidos deve ser rápido e eficiente
Prioridade: [] A [] B [x] C [] D [] E
Pontos de história: 5

ID: 9
Título: Visualizar Pedidos Pendentes
Requerente: Gerente
Ação: Como gerente, desejo visualizar os pedidos pendentes, para organizar e priorizar as tarefas de entrega
Comentários: "O gerente deve ter acesso a uma lista dos pedidos que estão aguardando entrega"
Critérios de aceitação: - O gerente deve poder filtrar os pedidos por status, exibindo apenas os pedidos pendentes
Regras de negócio: - O sistema deve registrar e manter atualizados os status dos pedidos
Requisito não funcional: - O sistema deve apresentar os pedidos pendentes de forma clara e organizada
Prioridade: [] A [x] B [] C [] D [] E
Pontos de história: 3

ID: 14
Título: Visualizar Cupcakes em Promoção
Requerente: Cliente
Ação: Como cliente, desejo visualizar os cupcakes que estão em promoção, para aproveitar ofertas especiais
Comentários: "O cliente deve ser capaz de acessar uma seção especial na vitrine virtual que exiba os cupcakes em promoção"
Critérios de aceitação: - O cliente deve ter uma opção para acessar a seção de cupcakes em promoção - Os cupcakes em promoção devem ser claramente identificados na vitrine virtual
Regras de negócio:

- Os cupcakes em promoção devem ser marcados corretamente no sistema
Requisito não funcional: - O sistema deve atualizar as promoções regularmente e remover as cupcakes da seção de promoção quando a promoção expirar
Prioridade: [] A [x] B [] C [] D [] E
Pontos de história: 2

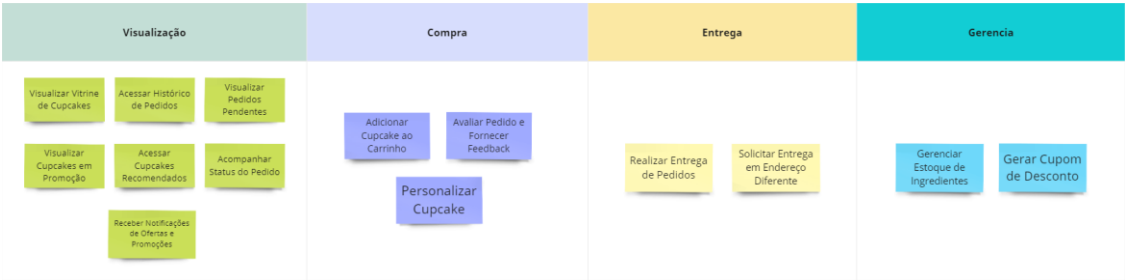
ID: 15
Título: Acessar Cupcakes Recomendados
Requerente: Cliente
Ação: Como cliente, desejo ter acesso a uma lista de cupcakes recomendados, com base nas minhas preferências ou histórico de compras
Comentários: "O cliente deve ser capaz de visualizar uma lista de cupcakes recomendados, com base em suas preferências ou histórico de compras"
CrITÉRIOS de aceitação: - O cliente deve ter uma seção no aplicativo dedicada a cupcakes recomendados - Os cupcakes recomendados devem ser relevantes para as preferências do cliente ou com base em suas compras anteriores
Regras de negócio: - O sistema deve utilizar algoritmos de recomendação para identificar cupcakes relevantes para cada cliente
Requisito não funcional: - O sistema deve fornecer recomendações precisas e atualizadas com base nas preferências e histórico de compras do cliente
Prioridade: [] A [] B [] C [] D [X] E
Pontos de história: 3

Backlog de produto:

ID	História do usuário	Estimativa em pontos	Prioridade
1	Visualizar Vitrine de Cupcakes	5	A
2	Adicionar Cupcake ao	3	B

	Carrinho		
4	Acompanhar Status do Pedido	5	B
5	Avaliar Pedido e Fornecer Feedback	3	C
6	Acessar Histórico de Pedidos	5	C
8	Gerar Cupom de Desconto	2	B
9	Visualizar Pedidos Pendentes	3	B
10	Personalizar Cupcake	5	D
14	Visualizar Cupcakes em Promoção	2	B
15	Acessar Cupcakes Recomendados	3	E

Diagrama:



Tarefas:

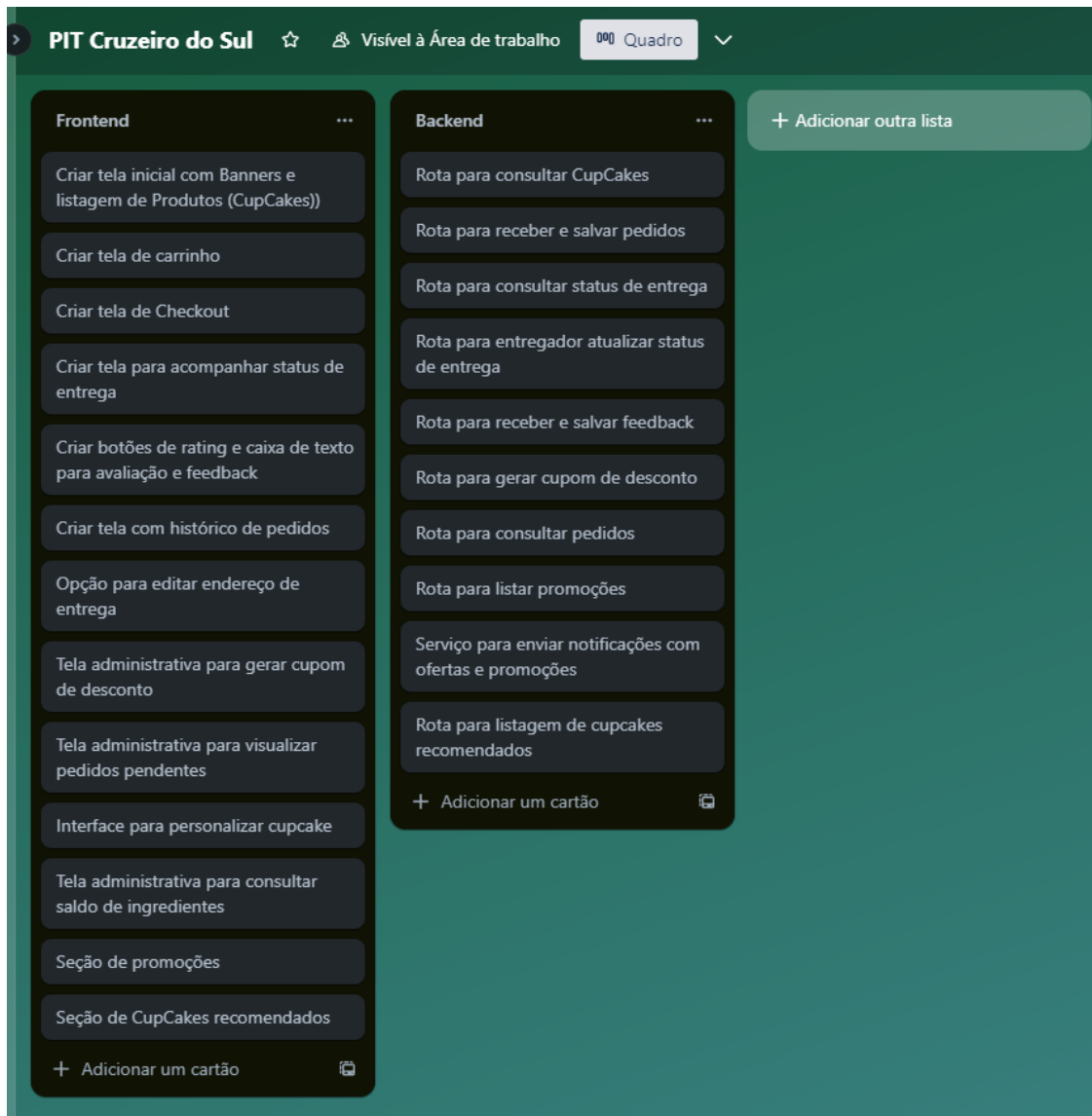
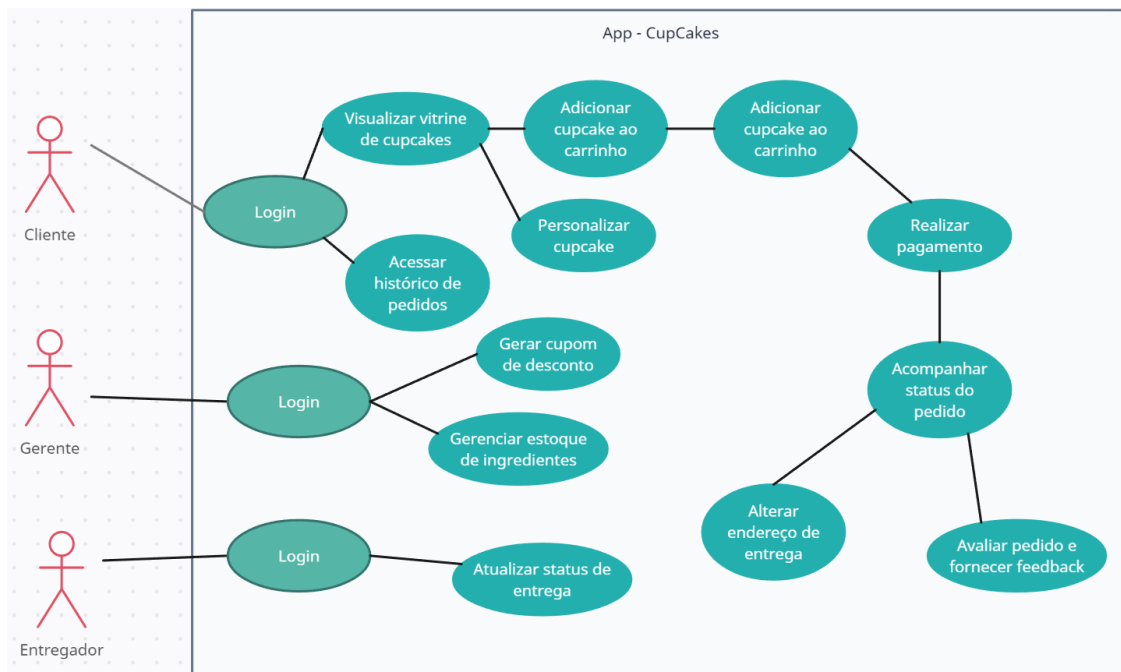
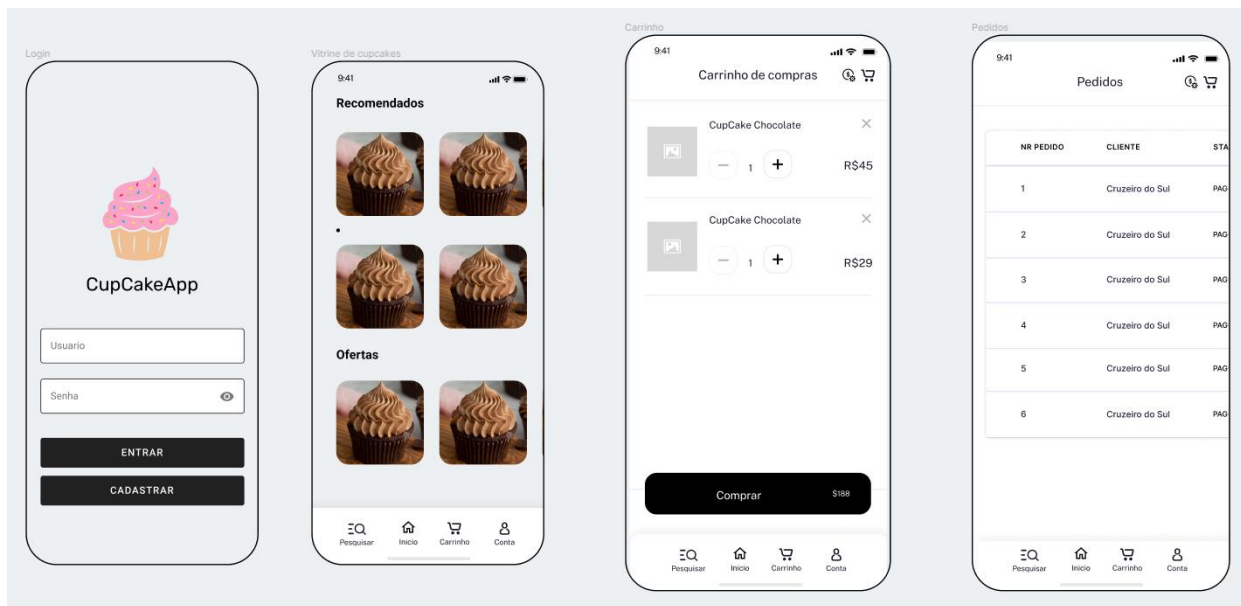


Diagrama:



Telas do APP:



Modelagem de Dados:

Users
userid: PK userName password street neighborhood city state cep

Products
name images value description stock

Banners
imageUri active

Olá, estudante.

A seguir, você dará continuidade ao desenvolvimento da sua solução através dos campos específicos para a resolução dos 3 desafios propostos, lembrando que eles se complementam.

Nome: Otávio Sequim Parmanhani

RGM: 23177624

Documentação:

Revisite a documentação do projeto desenvolvido na PIT I, faça as atualizações e melhorias necessárias de acordo com os pontos explicitados no material teórico. Ao terminar os ajustes, suba a documentação em um repositório GIT.

Link do repositório: <https://github.com/tsequim/bakeBliss-PIT-II-UNICSUL>

Codificação:

Na Tabela a seguir insira as informações referentes ao desenvolvimento do código do *front-end* e *back-end*.

Linguagem do <i>Back-end</i>	JavaScript (NodeJs)
Banco de Dados	MongoDB
Hospedagem	local
Plataforma	VsCode
Modo de Codificação	(x) Tradicional () <i>Low-code</i> () <i>No-code</i>
<i>Link</i> do repositório no GitHub com os códigos abertos	https://github.com/tsequim/bakeBliss-PIT-II-UNICSUL
<i>Link</i> da solução em funcionamento	https://www.mediafire.com/file/nhp987bd21nxirr/BakeBliss_-_PIT_II_-_Ot%25C3%25A1vio_Sequim_-23177624.apk/file
<i>Link</i> do vídeo narrado (no mínimo 5 min)	https://youtu.be/-db2Pdo3zE4

Testes da Solução

Escolha 5 colegas para testar sua aplicação e preencha a tabela a seguir com as informações obtidas:

Nome: Carlos Oliveira	Data do teste: 01/12/2023
O que testou e funcionou: Navegação fácil entre as telas do aplicativo.	
O que testou e não funcionou – O que deve ser corrigido: Poucos produtos e poucas imagens cadastrados.	
Funcionalidade não testada (faltou ou não foi implementada): Compartilhamento de produtos nas redes sociais.	

Nome: Thiago Lima	Data do teste: 03/12/2023
O que testou e funcionou: Realização bem-sucedida do pedido.	
O que testou e não funcionou – O que deve ser corrigido: Cancelamento do Pedido	
Funcionalidade não testada (faltou ou não foi implementada): Adição de observações ao pedido.	

Nome: André Martins	Data do teste: 03/12/2023
O que testou e funcionou: O carrinho manteve os itens após fechar e reabrir o aplicativo.	
O que testou e não funcionou – O que deve ser corrigido: Remover todos os itens de uma só vez.	
Funcionalidade não testada (faltou ou não foi implementada): Avaliação do serviço e dos cupcakes.	

Nome: Pedro Almeida	Data do teste:03/12/2023
O que testou e funcionou: Facilidade de selecionar a quantidade desejada.	
O que testou e não funcionou – O que deve ser corrigido: Cancelar todos os pedidos.	
Funcionalidade não testada (faltou ou não foi implementada): Promoções e cupons de desconto.	

Nome:	Data do teste:
O que testou e funcionou:	
O que testou e não funcionou – O que deve ser corrigido:	
Funcionalidade não testada (faltou ou não foi implementada):	

Laudo de Qualidade

Durante o desenvolvimento, foram encontrados alguns erros e empecilhos, como erros de tipagem, problemas com bibliotecas e versões, quebra de código. Porém, esses erros foram corrigidos a partir de testes, debugging e algumas pesquisas.

Vídeo da Solução atualizada

Após levantar os *feedbacks* e executar as correções necessárias e pertinentes, grave um vídeo de até 5 minutos apresentando as modificações realizadas no sistema.

Link para o vídeo	https://youtu.be/-db2Pdo3zE4
--------------------------	---