

# Инструкция по работе с Макетами.

URL:address

<http://10.0.1.16:8200/maket/order>

## Введение.

Новое приложение предназначено для работы с Заказами с нанесением, после внедрения, предполагается заменить процедуры обмена информацией по Заказам с нанесением.

На время внедрения обе схемы будут работать параллельно, что неудобно, потом планируется перейти на новую. Срок неудобств зависит от того, насколько быстро мы сможем адаптироваться к новой системе.

Что хранится в системе:

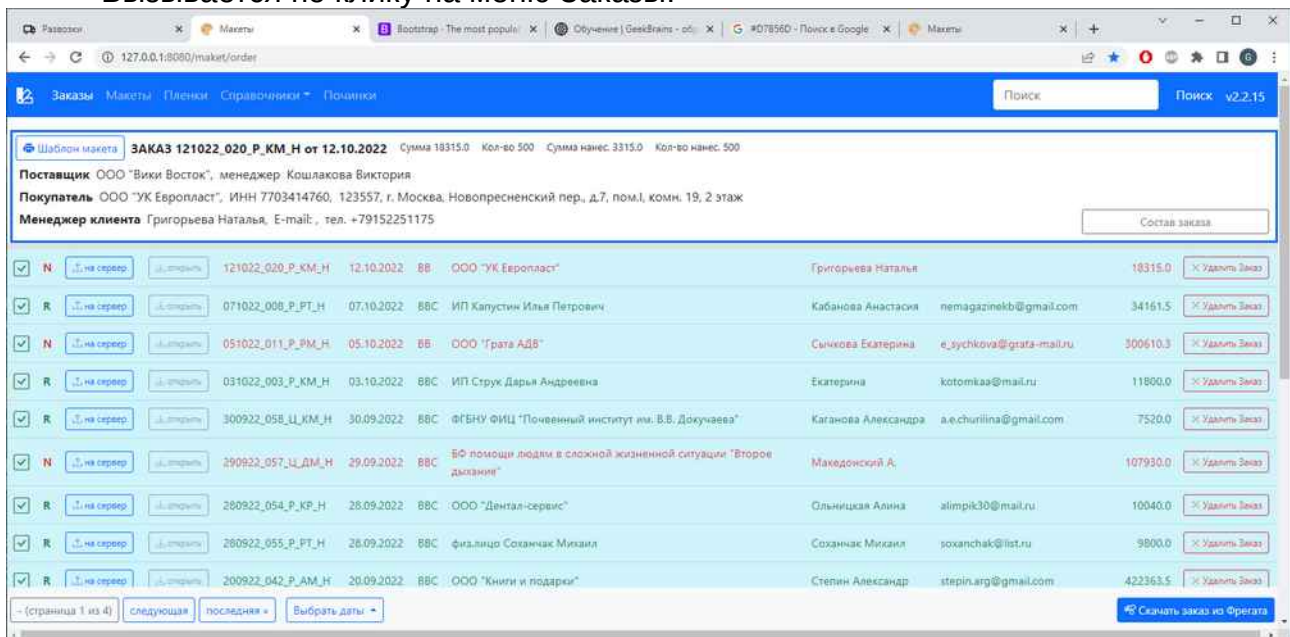
- Заказы:
  - в электронной форме — существенная информация от Заказа, нужная для макета (номер, дата, клиент, менеджер, номенклатура, количество, цены, цены на нанесение, информация по нанесению);
  - на сервере — файл Заказа, считаю, что нужно хранить только файлы Заказа, которые подписал клиент, если он его не подписывал Заказ можно итак достать из Фрегата, если нужна информация по отгрузке, или из этой базы(только на посмотреть), если интересуется номер состав и нанесение.
- Макеты:
  - в электронной форме — шаблон макета, можно посмотреть какое нанесение на каком изделии, какие цвета вошли в макет, какая ориентация изделия была при печати;
  - на сервере — файл Макета в pdf, можно посмотреть и скачать с сервера.
  - Макеты привязаны к соответствующим заказам. Может быть несколько Макетов на один Заказ — это видно в интерфейсе;
  - группы товарных позиций, привязанных к макету. Разные нанесения в одном Макете могут быть на разных пленках и это видно в интерфейсе.
- Пленки:
  - в электронной форме — информация о самой пленке и составе нанесений, которые туда вошли;
  - на сервере — файлы пленок в cdr , их можно скачать.
- Справочники:
  - Номенклатура — товары без цветов, какого цвета товар система сама понимает по артикулу, если он корректный. Вводится вручную. Базовый справочник сформирован. В нем же есть структура артикула, где указывается, на какую часть артикула можно наносить.
  - Клиенты — формируется автоматически при импорте Заказа. Можно редактировать вручную, но не злоупотреблять, потому что тогда поменяется информация во ВСЕХ заказах клиента, которого вы поменяли.
  - Цвета — сформирован вручную. Очень удобный справочник , в котором есть информация по цветовой кодировке в Pantone и HEX (это 16-ричное представление RGB) соответствие нашим цветам, как всегда, более или менее примерное;

- Группы печати — формируется вручную, служебный справочник, для выбора шаблона макета (например для ручек 341,342,343,340 нужен один шаблон, только разные цвета);
- Прочие справочники — формируется вручную, пока нет смысла там что-то делать, он уже заполнен.

Все, что находится в базе можно посмотреть в соответствующем разделе, также, в меню поиск (в верхней части экрана можно фильтровать информацию по существенным параметрам). В разделе «Заказы» ищет заказы, в разделе «Макеты» ищет макет и т.п.

## Раздел «Заказы».

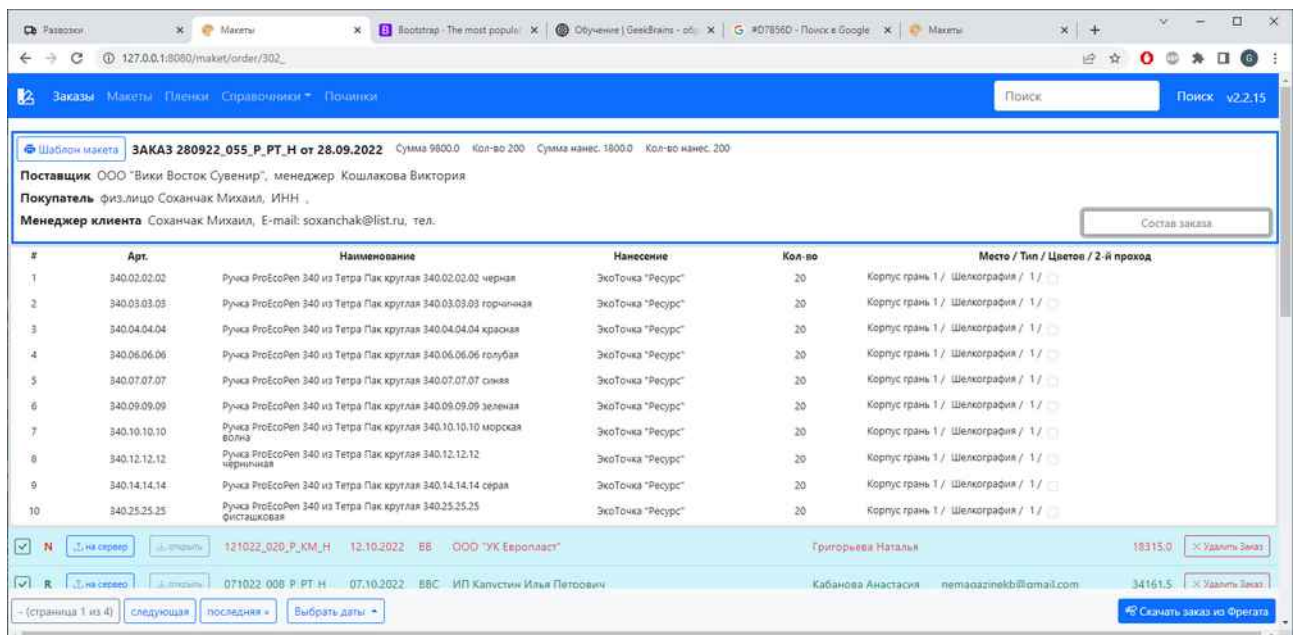
Вызывается по клику на меню Заказы.



Сверху в рамке — текущий Заказ (по умолчанию — последний по дате и по номеру).

Кнопка «Шаблон заказа» — открывает в новом окне интерфейс «Шаблон заказа» (описание в соответствующем разделе).

Кнопка «Состав заказа» - открывает/закрывает номенклатуру текущего заказа:



Подвал интерфейса слева, номера страниц с заказами, «выбрать даты» переход к странице, которая заканчивается заказом с соответствующей датой.

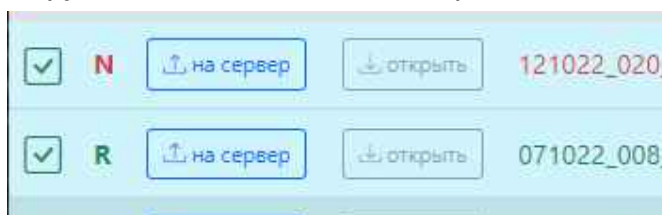
922_058_Ц_КМ_Н	30.09.2022	BBC	ФГБНУ ФИЦ "Почвенный институт им. В.В. Докучаева"	Каганова Александра	a.e.chunilina@gmail.com
922_057_Ц_ДМ_Н	29.09.2022	BBC	БФ помощи людям в сложной жизненной ситуации "Второе дыхание"	Македонский А.	
922_054_			до 121022_020_P_КМ_Н ООО "УК Европласт"		pik30@mail.ru
922_055_			до 150822_041_P_КР_Н ООО "Аэро-Фитнес"		nchak@list.ru
922_042_			до 150722_023_Ц_ДМ_Н БФ помощи людям в сложной жизненной ситуации "Второе дыхание"		n.arg@gmail.com
922_042_			до 160622_030_Ц_КМ_Н ГБУ культуры города Москвы "Московский драматический театр им. М.Н. Ермоловой"		

Выбрать даты

Подвал интерфейса справа — кнопка «Импортировать заказ из Фрегата» (см. раздел «Инструкция по загрузке Заказов».

Тело интерфейса:

- колонка 1 «статус заказа» — импортировался из фрегата с ошибками или без. **По клику на значок**, открывает в новом окне интерфейс редактирования Заказа (см. соответствующий раздел);
- Колонка 2 «статус макета» — N — не сделан, P — сделан частично, R — готов;
- Колонка 3, 4 — кнопка «на сервер» (загрузка pdf файла-заказа на сервер), кнопка «открыть» (открытие файла на Заказа с сервера, если файл не загружен — кнопка не активна).



- Колонки 5-12 — информация о Заказе. Если Макет к Заказу готов, то шрифт зеленый, если частично готов — серый, если не готов — красный. **По двойному клику на строку Заказа**, он переходит в окно «текущий заказ» в верхней рамке экрана и можно посмотреть его состав и формировать шаблон.
- Колонка 13 — кнопка «Удалить заказ» перед повторным импортом заказ необходимо удалить, иначе некорректно скачается номенклатура.

**ВНИМАНИЕ** при удалении Заказа удаляются и связанные с ним Макеты и пленки без возможности восстановления.

300922_058_Ц_КМ_Н	30.09.2022	BBC	ФГБНУ ФИЦ "Почвенный институт им. В.В. Докучаева"	Каганова Александра	a.e.chunilina@gmail.com	7520.0	Удалить Заказ
290922_057_Ц_ДМ_Н	29.09.2022	BBC	БФ помощи людям в сложной жизненной ситуации "Второе дыхание"	Македонский А.		107930.0	Удалить Заказ

**Меню «Поиск»** ищет по имени клиента, менеджеру и номеру заказа, для того, чтобы увидеть Заказы за, например август в поиске надо искать «0822». Вернуться из поиска — по клику на меню «Заказы».

Заказы

Макеты

Пленки

Справочники

Поиск

Поиск

Поиск v2.2.16

Шаблон макета

ЗАКАЗ 180822\_052\_Ц\_ДМ\_Н от 18.08.2022

Сумма 296100.0 Кол-во 7000 Сумма нанес. 70800.0 Кол-во нанес. 14000

Поставщик

ООО "Вики Восток Сувенир", менеджер Цигельницкий И.Г.

Покупатель

ИП Синицын Леонид Юрьевич, ИНН 771577336776, 127576, г. Москва, Алтуфьевское ш., д. 87-29

Менеджер клиента

Синицын Л., E-mail: 1604444@gmail.com, тел. +79031604444

Состав заказа

<input checked="" type="checkbox"/>	N	<a href="#">на сервер</a>	<a href="#">открыть</a>	180822_051_Ц_ДМ_Н	18.08.2022	BBC	ИП Синицын Леонид Юрьевич	Лена	26500.0	<a href="#">Удалить Заказ</a>
<input checked="" type="checkbox"/>	P	<a href="#">на сервер</a>	<a href="#">открыть</a>	180822_052_Ц_ДМ_Н	18.08.2022	BBC	ИП Синицын Леонид Юрьевич	Синицын Л.	296100.0	<a href="#">Удалить Заказ</a>
<input checked="" type="checkbox"/>	R	<a href="#">на сервер</a>	<a href="#">открыть</a>	170822_045_Ц_ДМ_Н	17.08.2022	BBC	ИП Синицын Леонид Юрьевич	Эля	22760.0	<a href="#">Удалить Заказ</a>
<input checked="" type="checkbox"/>	R	<a href="#">на сервер</a>	<a href="#">открыть</a>	090822_025_Ц_ДМ_Н	09.08.2022	BBC	ИП Синицын Леонид Юрьевич	Андреева Марина	20350.0	<a href="#">Удалить Заказ</a>
<input checked="" type="checkbox"/>	N	<a href="#">на сервер</a>	<a href="#">открыть</a>	110722_014_Ц_ДМ_Н	11.07.2022	BBC	ИП Синицын Леонид Юрьевич	Гурынова Екатерина	1800.0	<a href="#">Удалить Заказ</a>

# Раздел «Макеты»

Вызывается по клику на меню «Макеты»

Статус	№ заказа	Дата	Компания	Название макета	Цена
готово	071022_008_P_PT_H	07.10.2022	ВВС ИП Капустин Илья Петрович	Кабанова Анастасия nemazinekb@gmail.com	34161.5
# 1	создан 08.10.2022	изменен 08.10.2022	файл не загружен	удалить макет	загрузить файл
# 2	создан 08.10.2022	изменен 08.10.2022	файл не загружен	удалить макет	загрузить файл
# 3	создан 08.10.2022	изменен 08.10.2022	файл не загружен	удалить макет	загрузить файл
готово	031022_003_P_KM_H	03.10.2022	ВВС ИП Струж Дарья Андреевна	Екатерина kotomkaa@mail.ru	11800.0
# 1	создан 11.10.2022	изменен 11.10.2022	файл не загружен	удалить макет	загрузить файл
готово	300922_058_Ц_KM_H	30.09.2022	ВВС ФГБНУ ФИЦ "Почвенный институт им. В.В. Докучаева"	Каганова Александра a.e.churilina@gmail.com	7520.0
# 1	создан 11.10.2022	изменен 11.10.2022	файл не загружен	удалить макет	загрузить файл
готово	280922_055_P_PT_H	28.09.2022	ВВС физлицо Соханчак Михаил	Соханчак Михаил soxanchak@list.ru	9800.0
# 1	создан 04.10.2022	изменен 04.10.2022	Макет Соханчак Михаил 280922_055_P_PT_H.pdf	удалить макет	загрузить файл
готово	280922_054_P_KP_H	28.09.2022	ВВС ООО "Дентал-сервис"	Ольницкая Алина alimpik30@mail.ru	10040.0
# 1	создан 08.10.2022	изменен 08.10.2022	Макет Дентал-сервис 280922_054_P_KP_H.pdf	удалить макет	загрузить файл

Подвал слева — страницы и поиск по дате (аналогично Заказам)

Подвал справа — кнопка «скрыть/показать макеты», скрывает и показывает макеты привязанные к заказу

Статус	№ заказа	Дата	Компания	Название макета	Цена
готово	071022_008_P_PT_H	07.10.2022	ВВС ИП Капустин Илья Петрович	Кабанова Анастасия nemazinekb@gmail.com	34161.5
готово	031022_003_P_KM_H	03.10.2022	ВВС ИП Струж Дарья Андреевна	Екатерина kotomkaa@mail.ru	11800.0
готово	300922_058_Ц_KM_H	30.09.2022	ВВС ФГБНУ ФИЦ "Почвенный институт им. В.В. Докучаева"	Каганова Александра a.e.churilina@gmail.com	7520.0
готово	280922_055_P_PT_H	28.09.2022	ВВС физлицо Соханчак Михаил	Соханчак Михаил soxanchak@list.ru	9800.0
готово	280922_054_P_KP_H	28.09.2022	ВВС ООО "Дентал-сервис"	Ольницкая Алина alimpik30@mail.ru	10040.0
готово	200922_042_P_AM_H	20.09.2022	ВВС ООО "Книги и подарки"	Степин Александр stepin.arg@gmail.com	422363.5
готово	170922_026_P_PP_H	17.09.2022	ВВС ИП Карлов Егор Викторович	Карлов Е. e.v.karpov@mail.ru	150000.0
частично	180822_052_Ц_DM_H	18.08.2022	ВВС ИП Синицын Леонид Юрьевич	Синицын Л. 1604444@gmail.com	295100.0
готово	180822_048_Ц_KM_H	18.08.2022	ВВ ООО "ГЭС Плюс"	Куликова Юлия yulia.kulikova@v-a-c.org	74325.0
готово	180822_049_P_KM_H	18.08.2022	ВВ АО "Тетра Пак"	Волкова Екатерина Ekaterina.Volkova@tetrapak.com	33150.0
готово	170822_047_P_KM_H	17.08.2022	ВВ ООО "Констанция ТТ"	Кауркина Ксения Kseniya.Kaurkina@cflex.com	20400.0
готово	100822_034_P_KP_H	10.08.2022	ВВС физлицо Власова Анастасия Сергеевна		12333.0

Подвал справа — кнопка «скрыть/показать состав», скрывает и показывает состав номенклатуры макета (группа товара, нанесение, количество, пленку и суммы):

Группа	Нанесение	Пленка	Количество	Сумма	Сумма нанесения
группа Зажимы б5мм	нанесение #зажимизтетрапак. 1+0	пленка: нет	количество 50	сумма 1312.5	сумма нанесение 50.0
# 2	создан 08.10.2022	изменен 08.10.2022	файл не загружен	удалить макет	загрузить файл
группа Провесореп 350	нанесение #немужаймусора	пленка: нет	количество 250	сумма 10000.0	сумма нанесение 2500.0
группа Чехлы iPhone 8	нанесение Нанесение 1+0	пленка: нет	количество 5	сумма 1750.0	сумма нанесение 300.0
# 3	создан 08.10.2022	изменен 08.10.2022	файл не загружен	удалить макет	загрузить файл
группа Блокноты и листы А5	нанесение ProEcoNote, 1+0	пленка: нет	количество 20	сумма 4600.0	сумма нанесение 60.0
группа Блокнот А5 на дисках	нанесение ProEcoNote, 1+0	пленка: нет	количество 20	сумма 4594.0	сумма нанесение 60.0
группа Блокноты и листы А6	нанесение ProEcoNote, 1+0	пленка: нет	количество 20	сумма 3000.0	сумма нанесение 60.0

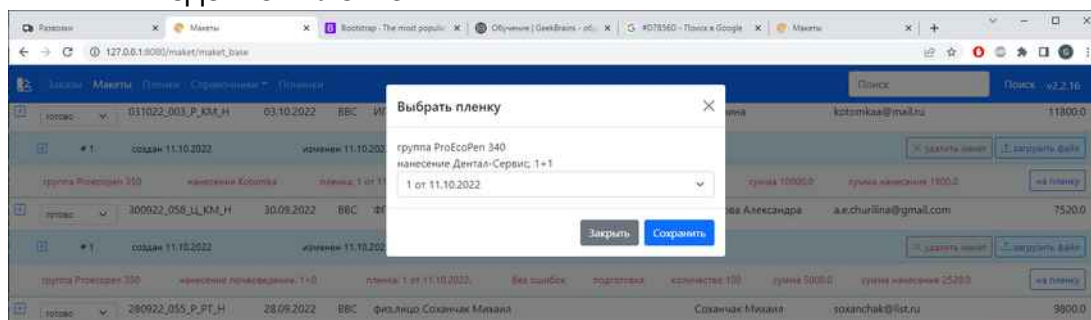


Тело интерфейса:

- На белом фоне черный шрифт — информация о заказе.
  - По «+» справа — открывает/закрывает связанные макеты.
  - Селектор готово/неготово/частично — задает статус макета.
- На голубом фоне — информация о макете
  - По «+» справа — открывает/закрывает связанную номенклатуру.
  - По двойному клику — в новом окне открывает шаблон Макета.
  - По клику на название файла открывает файл макета, если он загружен (можно потом его скачать).

# 1	создан 11.10.2022	изменен 11.10.2022	файл не загружен			
Proescopen 350	нанесение почвоведение. 1+0	пленка: 1 от 11.10.2022.	без ошибок	подготовка	количество 100	сумма 5000.0
<div><div>▼</div><div>280922_055_P_PT_H</div></div>	28.09.2022	BBC	Физ.лицо Соханчак Михаил		Соханчак Михаил	
1	создан 04.10.2022	изменен 04.10.2022	<a href="#">Макет Соханчак Михаил 280922_055_P_PT_H.pdf</a>			
а ProEcoPen 340	нанесение ЭкоТочка "Ресурс"	пленка: нет			количество 200	сумма 8000.0
						сумма

- Кнопка «удалить макет» — удаляет макет, его номенклатуру и его связи с пленками.
- Кнопка «загрузить файл» — открывает интерфейс загрузки макета на сервер.
- На белом фоне красный шрифт, информация о номенклатуре.
  - Кнопка «на пленку» позволяет связать номенклатуру с еще не выведенной пленкой.



- Пленка считается выведенной, если есть дата вывода.

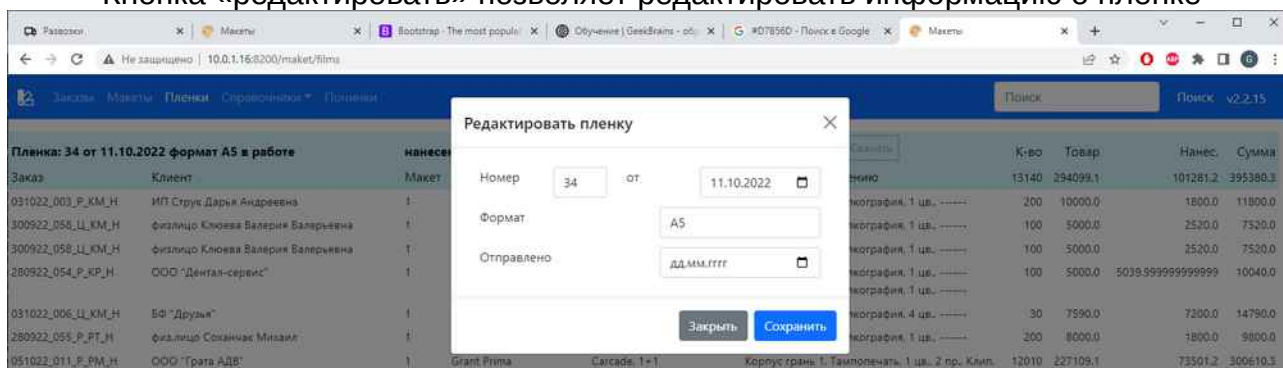
Меню «Поиск» работает аналогично Заказу

## Раздел «Пленки»

Открывается по клику на меню «Пленки»

Пленка: 34 от 11.10.2022 формат A5 в работе									
Заказ	Клиент	Макет	Группа товара	Нанесение	Данные по нанесению	К-во	Товар	Нанес.	Сумма
031022_003_P_KM_H	ИП Струж Дарья Андреевна	1	Proescopen 350	Котомка	Корпус грань 1. Шелкография. 1 цв. ....	200	10000.0	1800.0	11800.0
300922_058_LL_KM_H	физлицо Ключева Валерия Валерьевна	1	Proescopen 350	почвоведение. 1+0	Корпус грань 1. Шелкография. 1 цв. ....	100	5000.0	2520.0	7520.0
300922_058_LL_KM_H	физлицо Ключева Валерия Валерьевна	1	Proescopen 350	почвоведение. 1+0	Корпус грань 1. Шелкография. 1 цв. ....	100	5000.0	2520.0	7520.0
280922_054_P_KP_H	ООО "Дентал-сервис"	1	Proescopen 340	Дентал-Сервис. 1+1	Корпус грань 1. Шелкография. 1 цв. ....	100	5000.0	5039.999999999999	10040.0
031022_006_LL_KM_H	БФ "Друзья"	1	Блокноты и листы A5	Школа филантропии 4+0	Корпус грань 1. Шелкография. 4 цв. ....	30	7590.0	7200.0	14790.0
280922_055_P_PT_H	физлицо Соханчак Михаил	1	Proescopen 340	ЭкоТочка "Ресурс"	Корпус грань 1. Шелкография. 1 цв. ....	200	8000.0	1800.0	9800.0
051022_011_P_PM_H	ООО "Грата АДВ"	1	Grant Prima	Cascade. 1+1	Корпус грань 1. Тампопечать. 1 цв., 2 пр., Клип. Тампопечать. 1 цв., 2 пр. ....	12010	227109.1	73501.2	300610.3
051022_007_P_PP_H	ООО "РА Артлайн"	1	Proescopen 340	СНГБ. 1+0	Корпус грань 1. Шелкография. 1 цв. ....	300	12900.0	2700.0	15600.0
051022_013_P_PT_H	АНО "Центр памяти"	1	Блокноты и листы A5	Музей истории Тулага	Корпус грань 1. Шелкография. 1 цв. ....	50	11500.0	2100.0	13600.0
051022_012_P_PT_H	АНО "Центр памяти"	1	Proescopen 350	Музей истории Тулага	Корпус грань 1. Шелкография. 1 цв. ....	50	2000.0	2100.0	4100.0
Пленка: 33 от 21.09.2022 формат A5 в работе 23.09.2022									
Заказ	Клиент	Макет	Группа товара	Нанесение	Данные по нанесению	К-во	Товар	Нанес.	Сумма
200						200	10000.0	3600.0	13600.0

Подвал внизу «страницы» — аналогично предыдущим разделам.  
 Меню «Поиск» — аналогично предыдущим разделам.  
 На голубом поле — информация о пленке.  
 Кнопка «редактировать» позволяет редактировать информацию о пленке

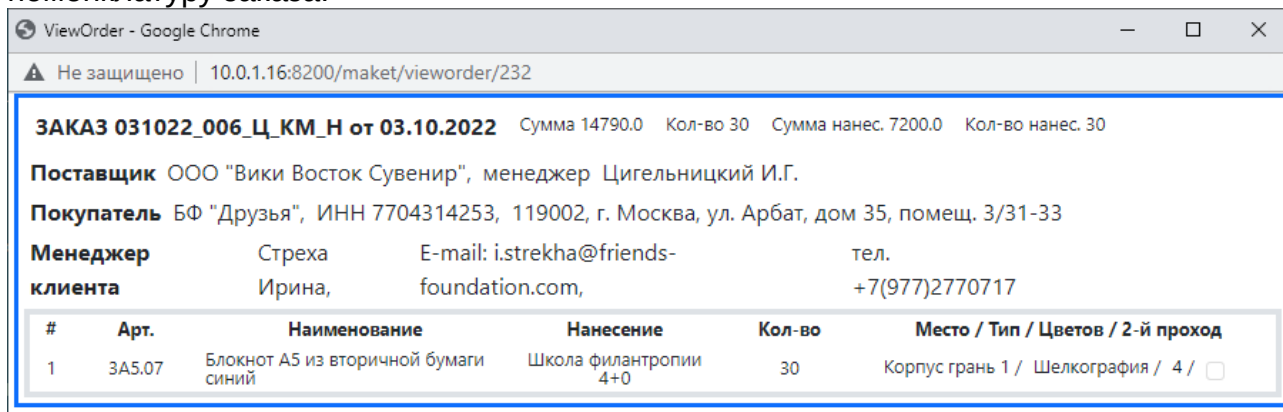


Кнопка «загрузить» — загрузить файл пленки на сервер.

Кнопка «скачать» — скачать файл пленки с сервера (активна, когда файл пленки загружен).

На белом фоне — состав пленки;

При двойном клике в левой части (Заказ и клиент) показывает полную номенклатуру заказа.



При двойном клике в правой части — открывает шаблон макета.

## Раздел «Справочники».

Все рабочие справочники (кроме прочих) редактируются по клику на соответствующую строку.

Новый элемент добавляется по кнопке в правом верхнем углу интерфейса.

Раздел «Редактирование Заказа»

вызывается по клику на значок статуса в меню «Заказы». Открывается в новом окне.



Позволяет попарно заменять данные по нанесению, между данными по номенклатуре. При импорте из Фрегата иногда сбивается нумерация между номенклатурой и данными по нанесению, интерфейс позволяет это поправить.

После окончания замены следует нажать кнопку внизу справа «сохранить изменения» и обновить страницу.

ООО "Грата А/В", менеджер Сычкова Екатерина, E-mail: e\_sychkova@grata-mail.ru, тел. 8 (916) 331 04 96

✓Исправить Сохранить изменения

Если результат вас устроил — нажать кнопку «Исправить» и закрыть окно. После обновления окна «Заказы» — значок статуса поменяется.

## Раздел «Шаблон Макета»

Вызывается по кнопке «Шаблон макета» из раздела «Заказы»

Макет к заказу 300922\_058\_Ц\_КМ\_Н от 30.09.2022 дата макета 11.10.2022

Пленка от: ошибки

Поставщик: ООО "Вики Восток Сувенир"

Покупатель: ФГБНУ ФИЦ "Почвенный институт им. В.В. Докучаева"

#	Арт.	Наименование	Назначение	Кол-во	Место	Тип / Цветов / 2-й проход / Полюсование
1	350.07.07.07	Рукава Родоблен 350 из Тетра Пак с глянцем 350.07.07.07 синий	почвоведение 1+0	50	Корпуса гранч 1	Шлангограф 1 /
2	350.10.10.10	Рукава Родоблен 350 из Тетра Пак с глянцем 350.10.10.10 черная фольга	почвоведение 1+0	50	Корпуса гранч 1	Шлангограф 1 /

30 мм 18 мм

Пожалуйста, **ВНИМАТЕЛЬНО ПРОВЕРЯЙТЕ МАКЕТ!**

Найденная в готовом изделии ошибка, в случае если макет утвержден, не может быть основанием для переделки заказа за счет исполнителя. После утверждения макета изменения не принимаются!

Поставщик: ООО "Вики Восток Сувенир"  
менеджер Цигельницкий И.Г.

Заказчик: ФГБНУ ФИЦ "Почвенный институт им. В.В. Докучаева"  
менеджер Каганова Александра  
a.e.churilina@gmail.com, +7 985 255-99-46

Можно выбрать товарные группы, которые войдут в макет(тогда на один заказ будет несколько макетов со сквозной нумерацией и товары, которые будут показаны крупно.

После того, как работа закончена нужно нажать «сохранить шаблон» в правом верхнем углу экрана, тогда макет создастся в базе.

Если шаблон или шаблоны были созданы ранее система откроет первый готовый шаблон, его также можно редактировать и сохранять.

Переключение между шаблонами осуществляется селектором в правом верхнем углу.

Если надо создать новый шаблон в том же селекторе выбирается пункт «новый шаблон».

По кнопке «Печать» можно создать pdf файл вывода шаблона (Печать в pdf).

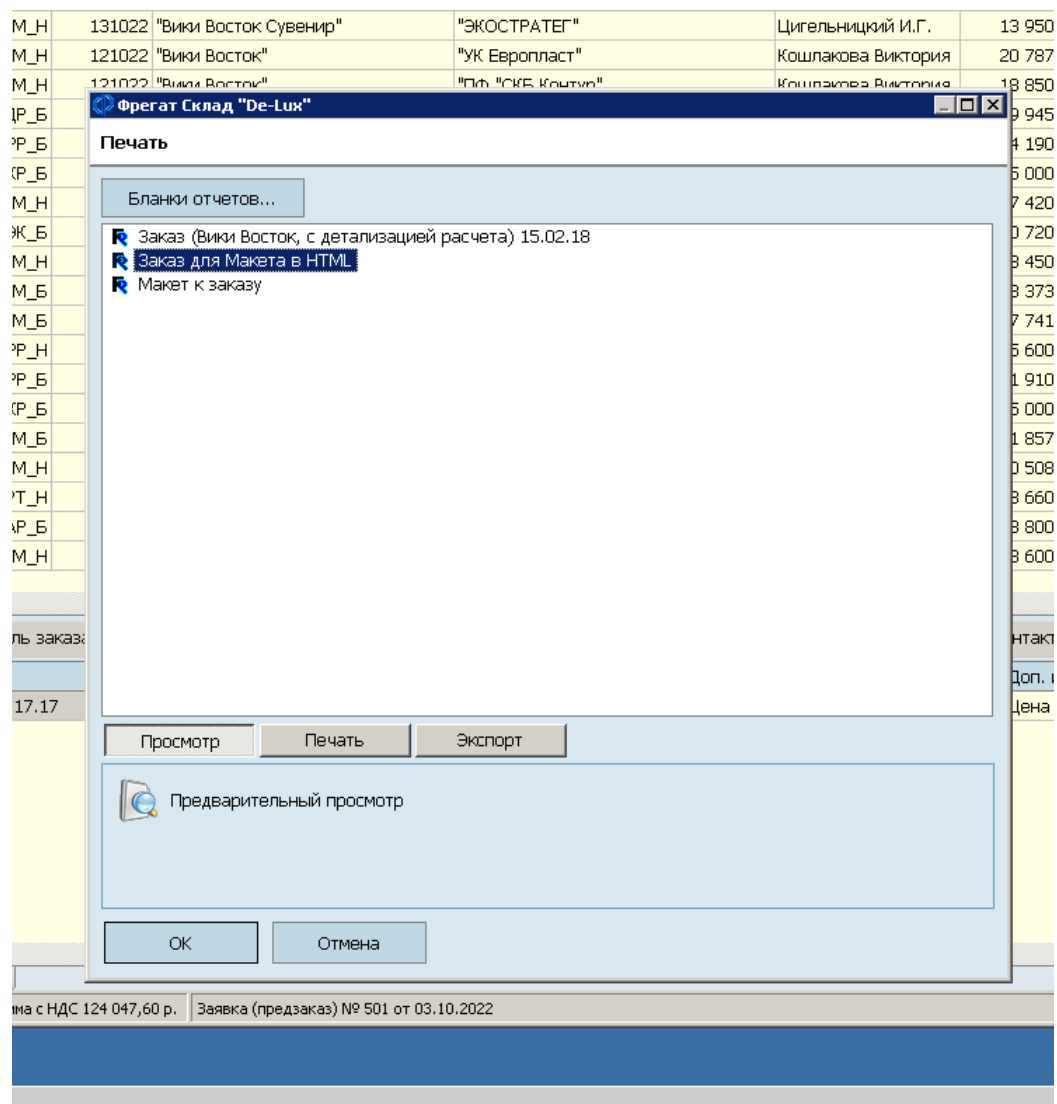
По кнопке «Закрыть» окно закрывается.

## Инструкция по импорту Заказов из «Фрегата».

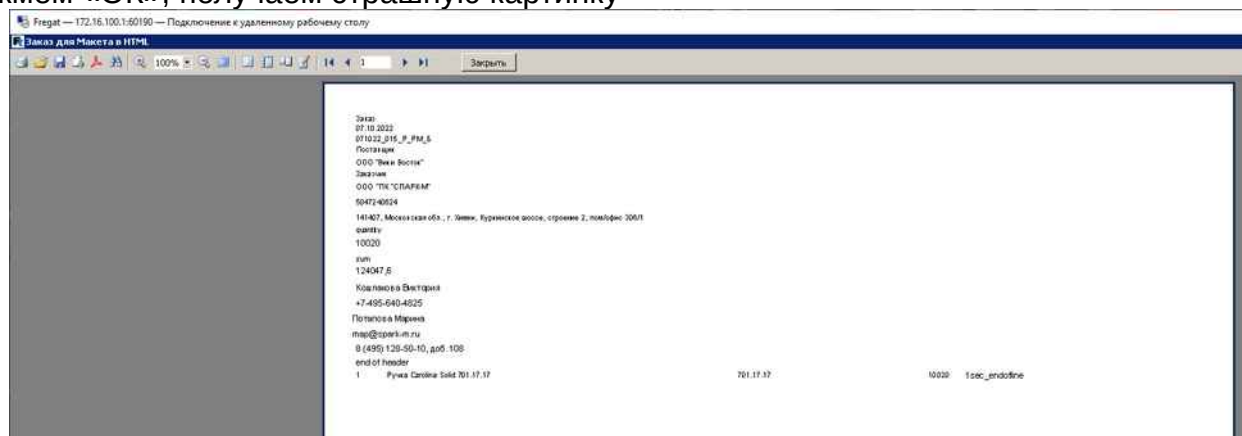
В перспективе по почте отправляем файлы с логотипами и извещение о том, что Макет загружен на переходный период загружаем Заказ и все делаем по-старому.

Как загружать заказ:

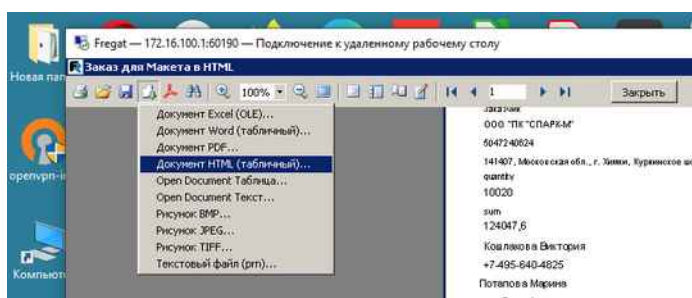
- В Заказе выбираем «Печать заказа».
  - Ставим «просмотр»
  - ставим «Заказ для Макета в HTML»



жмем «OK», получаем страшную картинку

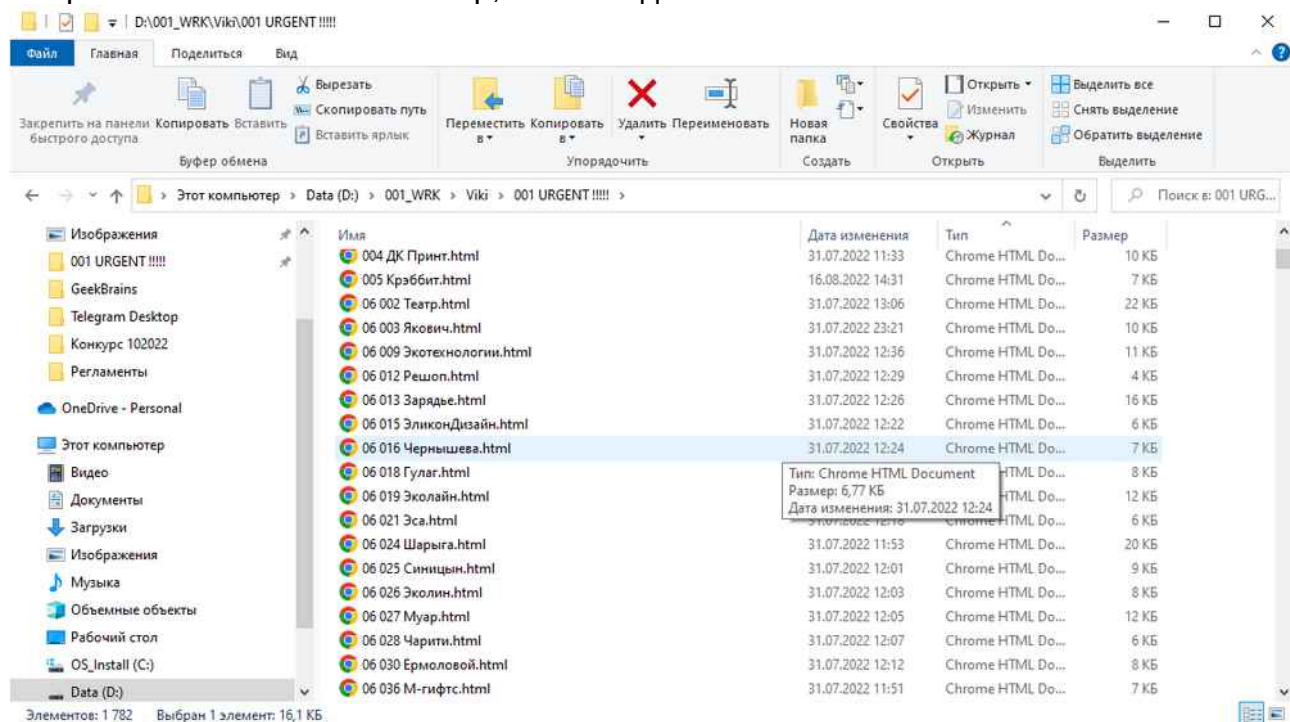


В меню выбираем 4 слева кнопку и пункт «Документ HTML (табличный)»

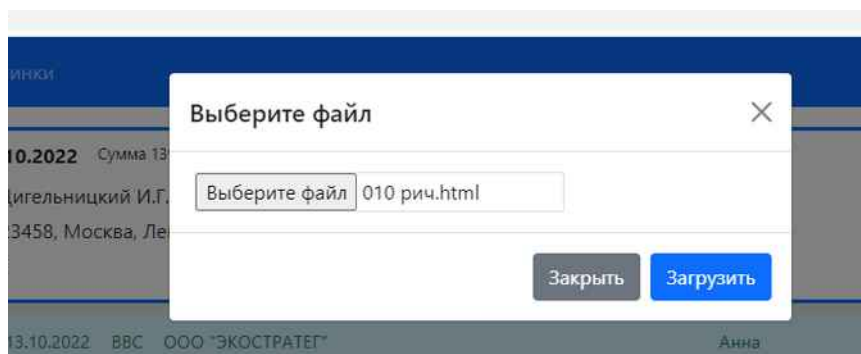




Сохраняем к себе на компьютер, он выглядит так:



В программе Макеты на странице «Заказы» жмем «Импортировать заказ из Фрегата» в правом нижнем углу и выбираем файл, полученный из Фрегата



Нажать загрузить — заказ загрузится и станет текущим.