



unturned

进入贴吧

全吧搜索

吧内搜索



unturned 吧 ♥已关注

关注：110,082 贴子：2,094,434



看贴

空项

图片

精品

玩乐



飘丝王 ss♂

全副武装 7



2020-03-28 20:15

1 楼



飘丝王 ss♂

全副武装 7



2020-03-28 20:17

3 楼



飘丝王 ss♂

【教程】怎么让地图内刷新 mod 物品。。。。



楼主

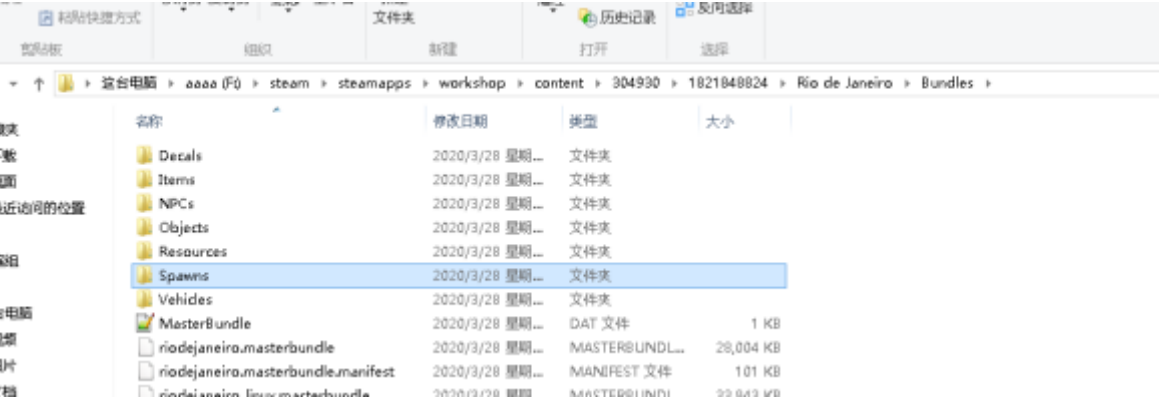


收藏

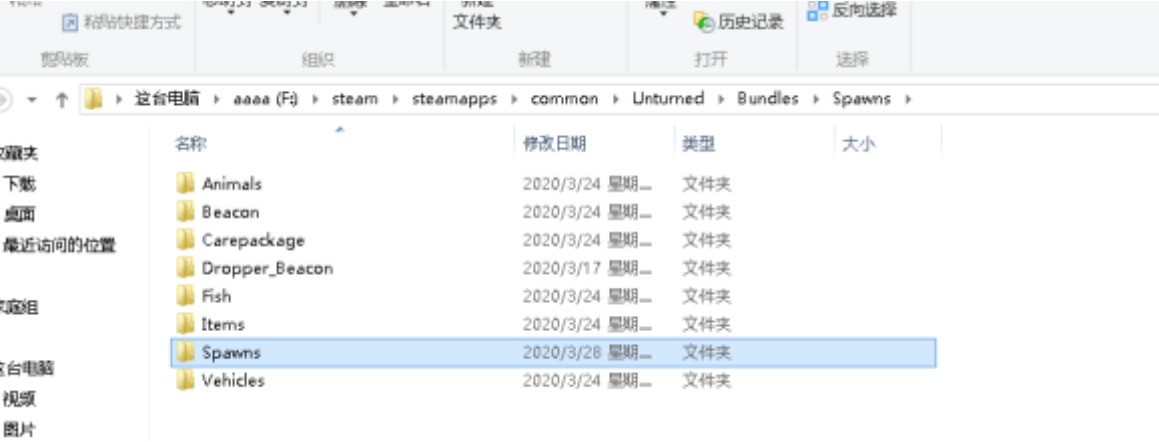


回复

2. 将要改地图的生产表文件夹复制，粘贴到游戏目录的生产表文件夹里



创意工坊地图生产表文件夹↑
游戏目录生成表文件夹↓



2020-03-28 20:21

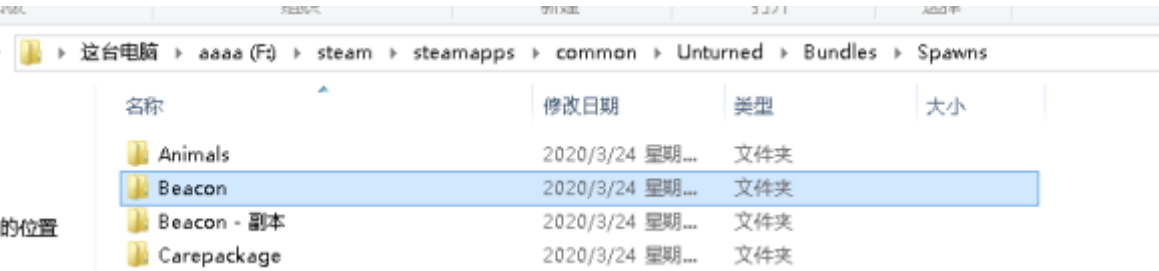
4 楼



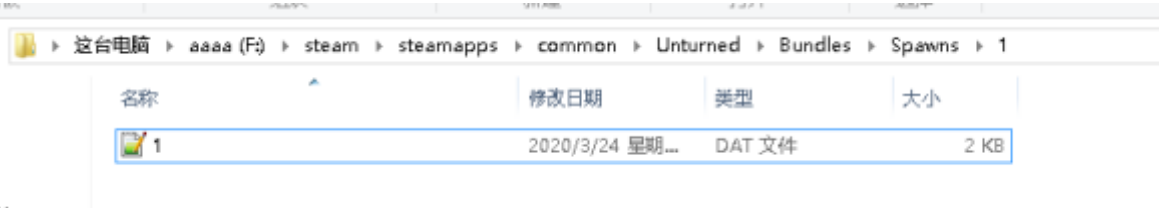
飘丝王 ss

全副武装 7

3. 复制尸潮机生成表文件夹做副本，改名字并修改文件



文件夹明和文件名都改，不要重复原有的（一般也不会重复）



删掉 GUID 码和改 ID（2000~65535）



2020-03-28 20:24

5 楼



4. 打开游戏→创意工坊→刷新库



加的是什么就让最顶那行保留什么，在框内输入之前改的 ID，点查看



在添加生成的左边填上要加进哪个生成 ID，再点添加生成，在百分比数值左边的框填上占该表的比例




在添加资源的左边填上要刷新的物品 ID，再点添加资源，百分比左边的框填上占的比例



弄完就点下最下行的应用百分比（没截图）

2020-03-28 20:30

6 楼



飘丝王 ss

全副武装 7

弄完了记得保存



2020-03-28 20:32

7 楼





飘丝王 ss♂

全副武装 7

你可以点击来源表看看自己设的值大不大



不过你会看见自己设的是 - 100%



重启一下游戏就好

2020-03-28 20:34

8 楼

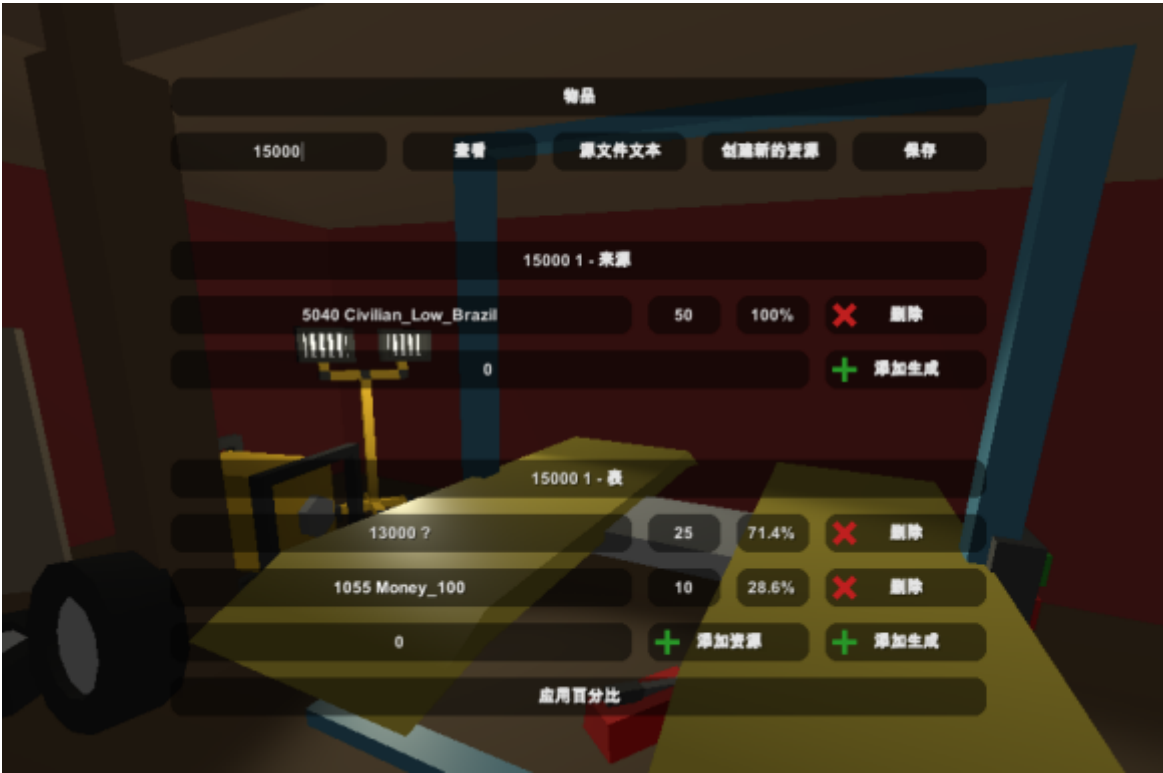




飘丝王 ss♂

全副武装 7

这是重启后的图



2020-03-28 20:34

9 楼




飘丝王 ss
全副武装 7

如果是单机的话，把之前复制的创意工坊图生成表文件夹删掉就好，服务器用的话就要上传创意工坊。

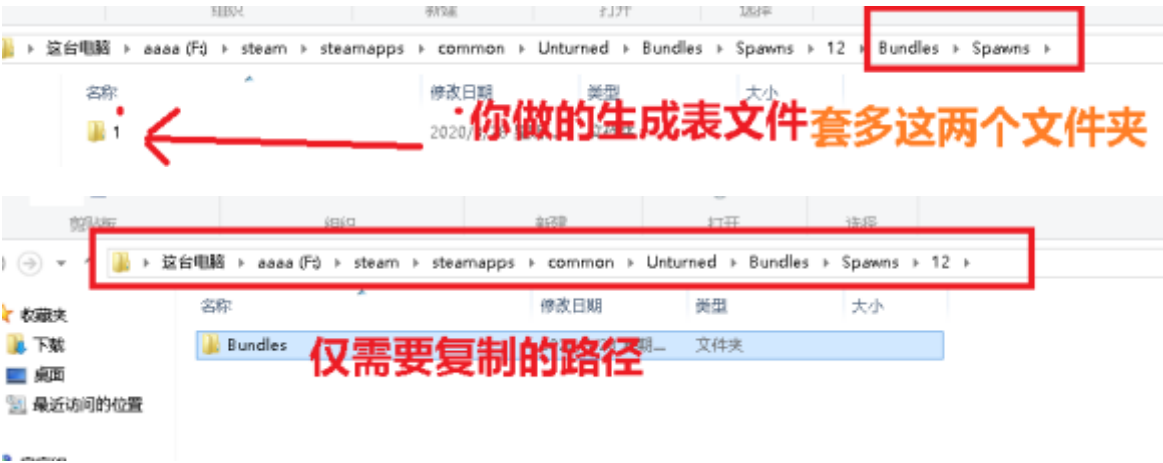
2020-03-28 20:35

10 楼



飘丝王 ss
全副武装 7

个人建议套两层文件夹再上传




选择本地化上传就好



2020-03-28 20:39

11 楼



还有就是最上层的目录就算是设置 0.1% 都是刷新率很高的，建议一直点到刷新表没有生成表为止。



2020-03-28 20:43

12 楼



飘丝王 ss

全副武装 7

就这样了。。。

2020-03-28 21:44

13 楼



TESLA-

合成大师 9

顶楼主，以前摸索这玩意都快吐了

2020-03-29 00:16 来自 Android 客户端

14 楼



哲人不礼帽

合成大师 9

虽然我不搞模组，但还是顶顶

2020-03-29 13:20 来自 iPhone 客户端

15 楼

回复： 16 页数： 1

发表回复

发贴请遵守贴吧协议及“七条底线”

贴吧投诉



☐ 使用签名档

发表 ➤

保存至快速回贴

©2020 Baidu 贴吧协议 | 隐私政策 | 吧主制度 | 意见反馈 | 网络谣言警示



楼主



收藏



回复