



PRプロフェッショナル協会

OJT式PR塾

Slackの登録方法・活用方法

produced by 一般社団法人PRプロフェッショナル協会

slackとは？



OJT式PR塾ではslackを活用し、
下記の事をおこなっていきます

- ▶ プレスリリース・出版企画書の添削
- ▶ 質問やアウトプット
- ▶ お仕事マッチングのご案内
- ▶ 受講生同士の交流
- ▶ 情報交換
- ▶ 最新情報の共有

Slack登録方法


STEP


1

OJT式PR塾slackの招待URLをクリック

slack Join OJT式PR塾 on Slack

Start by choosing the Google account or email you use for work.


OR



[Privacy & Terms](#) [Contact Us](#) [Change region](#)

表示言語を
変更できるので
「日本語」に
変更して
ください^^

OJT式PR塾専用のslackに参加できるURLリンクを共有します。
そのURLリンクをクリックすると、こちらの画面に移行します。


STEP


2

メールアドレスの登録

slack Slack で OJT式PR塾 に参加する

最初に、仕事で使用している Google アカウントかメールアドレスを選択してください。


あるいは



[プライバシーと利用規約](#) [お問い合わせ](#) [地域を変更](#)

OJT式PR塾にお申込みの際にご登録頂いているメールアドレスを入力し、【メールで続行する】をクリックしてください

Slack登録方法

STEP

3

メールを確認



メールをご登録頂くと、
メールが届きすので、そこから
【ここをクリックして続行】をクリック

STEP

4

Slackに参加



「氏名」と「パスワード」を設定し、
「アカウントを作成する」をクリックする
とSlackに参加できます^^
今後Slackにログインする際は
アドレス/パスワードが必要になります

プロフィールの登録方法

STEP

1

プロフィールを編集



右上に人のアイコンがあるので、
そちらをクリックすると
「プロフィールを編集」ができます ^^

STEP

2

必要事項の入力

「氏名」と「表示名」を入力し、
「プロフィール写真」を
アップロードしてください
「表示名」は
本名（ニックネーム）をお願いします ^^

日本語表記の仕方

STEP

1

プロフィールを
クリック



右上に人のアイコンがあるので、
そちらをクリックし、
「環境設定」をクリックしてください ^^

STEP

2

必要事項の入力



「言語&地域」を選択して、
表示言語を「日本語」に変更

STEP

1

#02_はじめての方へ をチェック



#02_はじめての方へをチェックし、各チャンネルについてご確認ください^^

Slackの活用方法

STEP

2

#03_自己紹介 をチェック

OJT式PR塾

Slack をブラウズする

チャンネル

- # 01_litaからのお知らせ
- # 02_はじめての方へ
- # 03_自己紹介
- # 04_お仕事マッチング
- # 05_プレスリリース出版企...
- # 06_質問
- # 07_成果報告
- # 08_情報交換
- # 09_雑談
- # general
- + 10_2020年11月参加メン...
- + チャンネルを追加する

ダイレクトメッセージ

#03_自己紹介 ☆

☆ 1 | トピックを追加

チャンネルを共有

このチャンネルにメールを転送する

10月27日 (火)

LITA 古川まみ 20:45

#03_自己紹介 に参加しました。

昨日

LITA 古川まみさんがピン留めしました

LITA 古川まみ 04:24

チャンネルの説明を設定しました: こちらは自己紹介のチャンネルです^^

講座の中で顔を合わす機会も多いと思いますので、ぜひ交流していきましょう!!

- お名前 (呼んでもらいたいニックネーム)
- お仕事 (書ける範囲で大丈夫です^^)
- OJT式PR塾に入会した理由
- 好きなこと
- SNSやHPのURLなど (差し支えなければ)
- 一言

今日

#03_自己紹介 で早速自己紹介を始めてくださいね ^^

Slackの活用方法

STEP

3

各チャンネルをチェックして活用してください ^^



それぞれのチャンネルがあるので、
ぜひたくさんご活用くださいね ^^

また、何か操作でご不安な点などございましたら、
【@LITA 古川まみ】までメッセージ
もしくは【 jimukyoku@lita-pr.com 】まで
ご連絡くださいね ^^



Slackの活用方法

STEP

4

OJT式PR塾スタート



LITA社員一同、みなさまのご活躍のため、全力でサポートいたします ^^
それでは、OJT式PR塾スタートです！