

Parite			
Parite	Son Fiyat	Değişim (%)	
		Günlük	Haftalık
EURUSD	1,0831	0,10	0,33
GBPUSD	1,2622	0,17	0,37
USDCHE	0,8831	-0,07	-0,09
USDJPY	146,43	-0,06	0,01
USDCAD	1,3590	-0,07	-0,07
AUDUSD	0,6445	0,25	0,69
NZDUSD	0,5921	0,19	0,33
USDTRY	26,5236	0,25	-0,04
EURTRY	28,7042	0,25	0,32
GBPTRY	33,4881	0,03	-0,02

Emtia			
Emtia	Son Fiyat	Değişim (%)	
		Günlük	Haftalık
Gram Altın	1641,082	0,41	0,44
Gold	1924,28	0,21	0,48
Silver	24,32	0,37	0,41
Copper	3,8145	0,35	1,30
Palladium	1248,23	0,07	1,49
Platin	968,1	-0,31	2,07
Brent Oil	83,88	0,01	-1,18
Crude Oil	80,09	-0,01	0,05
Gasoline	2,5697	0,11	-10,31
Heating Oil	3,1736	0,59	-4,13
Natural Gas	2,657	-0,90	4,11
Soybean	1399,75	-0,44	0,94
Coffee	152,93	-0,89	0,58
Cotton	86,67	-0,21	-0,76
Corn	493,38	-0,68	1,31
Wheat	617,5	0,04	4,26
Sugar	25,63	5,52	2,97

Borsa Endeksi			
Borsa Endeksi	Son Fiyat	Değişim (%)	
		Günlük	Haftalık
VIX Endeksi	15,08	0,00	-3,83
S&P500 Endeksi	4435,90	0,06	0,74
DJ30 Endeksi	34576,50	0,05	0,72
Nasdaq100 Endeksi	15073,10	0,14	0,97
Dax40 Endeksi	15792,61	1,03	1,03
Euro Stoxx50 Endeksi	4291,75	1,34	1,34
FTSE100 Endeksi	7338,58	0,07	0,00
Nikkei 225 Endeksi	32280,00	0,26	2,06
Sangay Composite Endeksi	3141,82	1,39	2,54

Tahvil Faiz Oranı			
Tahvil Faiz Oranı	Son Fiyat	Değişim (%)	
		Günlük	Haftalık
ABD 2 Yıllık	5,00	-0,16	-1,46
ABD 10 Yıllık	4,20	-0,33	-0,97
Almanya 2 Yıllık	3,05	-0,31	0,33
Almanya 10 Yıllık	2,56	-0,43	0,02
İngiltere 2 Yıllık	5,34	1,16	5,5
İngiltere 10 Yıllık	4,49	0,89	0,19
Türkiye 2 Yıllık	19,59	3,73	0,1
Türkiye 10 Yıllık		0,00	0,16

“ÖNE ÇIKANLAR”

“ASYA BORSALARI VERİLER ÖNCESİ YÜKSELDİ”

Asya borsaları bugün yoğunlaşmaya başlayacak veri akışı öncesinde pozitif seyretti. Hafta boyunca ABD’de istihdam ve enflasyon verileri, Euro Bölgesi enflasyon ve Çin tarafında PMI verileri takip ediliyor olacak. Veriler özellikle Fed ve Avrupa Merkez Bankası para politikası rotaları için önemli kabul ediliyor. Dün ABD borsalarındaki pozitif seyrin ardından Japon Nikkei endeksi 0,3% civarında yükseldi. Hong Kong endeksinde yükseliş 2%’ye ulaşırken, Şangay’da 1,4% civarında pozitif seyrin izlendi. Çin’de hisse piyasasını desteklemek için atılan adımlar hafta açılışında pozitif seyrin desteklerken, bunun haftanın ikinci işlem gününe de yansıdığını görüyoruz. Çin Maliye Bakanı, dün yaptığı açıklamada politika desteğini güçlendirme ve harcamaları artırma sözü verdi. Bu süreçte Yen, Japonya Merkez Bankası’nın genişleyici para politikasını sürdürmesiyle birlikte Dolar karşısından Kasım 2022’den bu yana en zayıf düzeylerine ulaştı. Diğer takip edilen konulardan biri ise Chevron’un Avustralya faaliyetlerinde olası aksamlar. Bölgede grevin 7 Eylül’de başlama potansiyeli bulunuyor. Avrupa doğalgaz fiyatlarında 10%’u geçen yükselişler söz konusu.

ABD’DE KONUT VE TÜKETİCİ GÜVENİ VERİLERİ İZLENECEK

Salı günü S&P Case-Shiller’ın 20 metropoldeki konut fiyatlarını ölçtüğü endeksi takip edeceğiz. Veri konut fiyat artış hızının 2022 ilk yarısından bu yana ivme kaybettiğini, baz etkisiyle birlikte son 4 ayda da yıllık bazda gerileme olduğunu gösteriyor. Ancak, baz etkisiyle oluşan bu durumu arındırmak için aylık verileri takip ettiğimizde aynı dönemde, yani 4 ayda konut fiyatlarının bir önceki aya göre attığı izleniyor. Açıklanacak veri Haziran ayına ait olacak. Aylık artışın 0,6% düzeyinde olması bekleniyor.

CONFERENCE BOARD TÜKETİCİ GÜVENİ

Temmuz ayında gerileyen faizler ve sıkı istihdam piyasasının korunması ile birlikte yükseliş eğilimini sürdürmüş ve yaklaşık 2 yılın en yüksek seviyesine ulaşmıştı. Piyasa beklentisi endeksin Ağustos ayında sınırlı da olsa gevşeyeceği yönünde.

HAFTANIN İLK İSTİHDAM VERİSİ: İŞ İMKANLARI

Tarım dışı istihdam verisi öncesi bugün JOLTS iş imkanları, Çarşamba günü de ADP özel sektör istihdam değişimi verileri takip ediliyor olacak. JOLTS’un açıkladığı veri son aylarda faiz etkisiyle birlikte işverenlerin işe alımlarda daha az gönüllü olduğunu 10 milyonun altındaki iş ilanlarıyla öne çıkarmıştı. Bu durumun devam etmesi, faiz beklentilerinin daha da agresifleşmesinin önüne geçebilir. Ancak veri tek başına yeterli olmayabilir.



EURUSD

Dolar endeksinin kısa vadede aşağı yönlü hareket etmesi, EURUSD paritesinin bir miktar toparlanmasına destek verdi. Güne 1,0813 seviyesinden başlayan parite analiz hazırlanırken 1,0829 seviyesi etrafında işlem görmektedir. Gün içerisinde S&P Case-Shiller konut fiyat endeksi, Conference Board tüketici güveni ve JOLTS iş imkanları parite üzerinde olası etkilerinden dolayı takip edilebilir. EURUSD paritesi kısa vadeli fiyatlamalarını teknik olarak değerlendirdiğimizde, 34 (1,0833) ve 89 (1,0883) periyotluk üstel hareketli ortalamaların güncel olarak desteklediği 1,0835 – 1,0875 bölgesini takip etmekteyiz. Parite 1,0835 – 1,0875 bölgesi altında işlem gördüğü süreçte, **düşüş** isteği öne çıkabilir. Aşağı yönlü fiyatlamaların devam etmesi halinde 1,0800 ve 1,0785 seviyeleri gündeme gelebilir. Alternatif durumda, pozitif yönlü beklentinin öne çıkabilmesi için, 1,0835 – 1,0875 bölgesi üzerinde kalıcılığın oluşması gerekebilir. 1,0875 seviyesi üzerinde gerçekleşebilecek yükselişlerde 1,0900 ve 1,0920 seviyeleri ile karşılaşılabilir. Bu aşamada trend çizgisinin desteklediği 1,0900 – 1,0920 aralığının göstereceği tepki, yükseliş beklentisinin sürebilmesi açısından izlenebilir.

Özetle: EURUSD paritesi kısa vadede 1,0835 – 1,0875 bölgesi altında hareket ettiği süreçte, beklentimiz **negatif** yöndedir.

Günün Önemli Seviyesi: 1,0835 – 1,0875 bölgesi

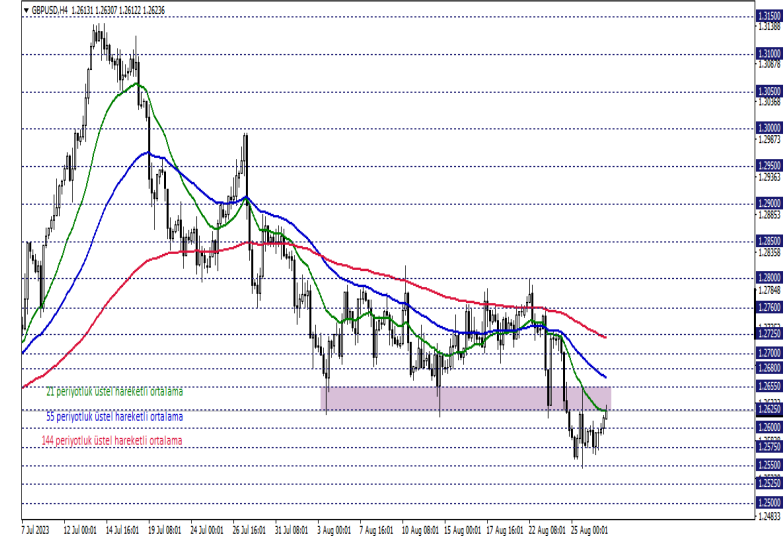
GBPUSD

Dolar endeksinin kısa vadede aşağı yönlü hareket etmesinin desteğiyle, Sterlin bir miktar yukarı yönlü fiyatlamaya se rgiledi. Güne 1,2599 seviyesinden başlayan GBPUSD paritesi, analiz hazırlanırken 1,2625 seviyesi etrafında işlem görmektedir. Gün içerisinde S&P Case-Shiller konut fiyat endeksi, Conference Board tüketici güveni ve JOLTS iş imkanları parite üzerinde olası etkilerinden dolayı takip edilebilir.

GBPUSD paritesini kısa vadede teknik açıdan incelediğimizde, 21 (1,2623) ve 55 (1,2668) periyotluk üstel hareketli ortalamaların güncel olarak desteklediği 1,2625 – 1,2655 bölgesini takip etmekteyiz. Parite 1,2625 – 1,2655 bölgesi altında hareket ettiği süreçte, beklentimiz **negatif** yöndedir. Düşüş eğiliminin sürmesi halinde 1,2600 ve 1,2575 seviyeleri gündeme gelebilir. Alternatif durumda, pozitif yönlü beklentinin öne çıkabilmesi için, 1,2625 – 1,2655 bölgesi üzerinde kalıcı fiyatlamalara ihtiyaç duyulabilir. 1,2655 seviyesi üzerinde olası yükselişlerde 1,2680 ve 1,2700 seviyelerine doğru hareket alanı oluşabilir.

Özetle; parite kısa vadede 1,2625 – 1,2655 bölgesi altında işlem gördüğü süreçte, **düşüş** isteği öne çıkabilir.

Günün Önemli Seviyesi: 1,2625 – 1,2655 bölgesi



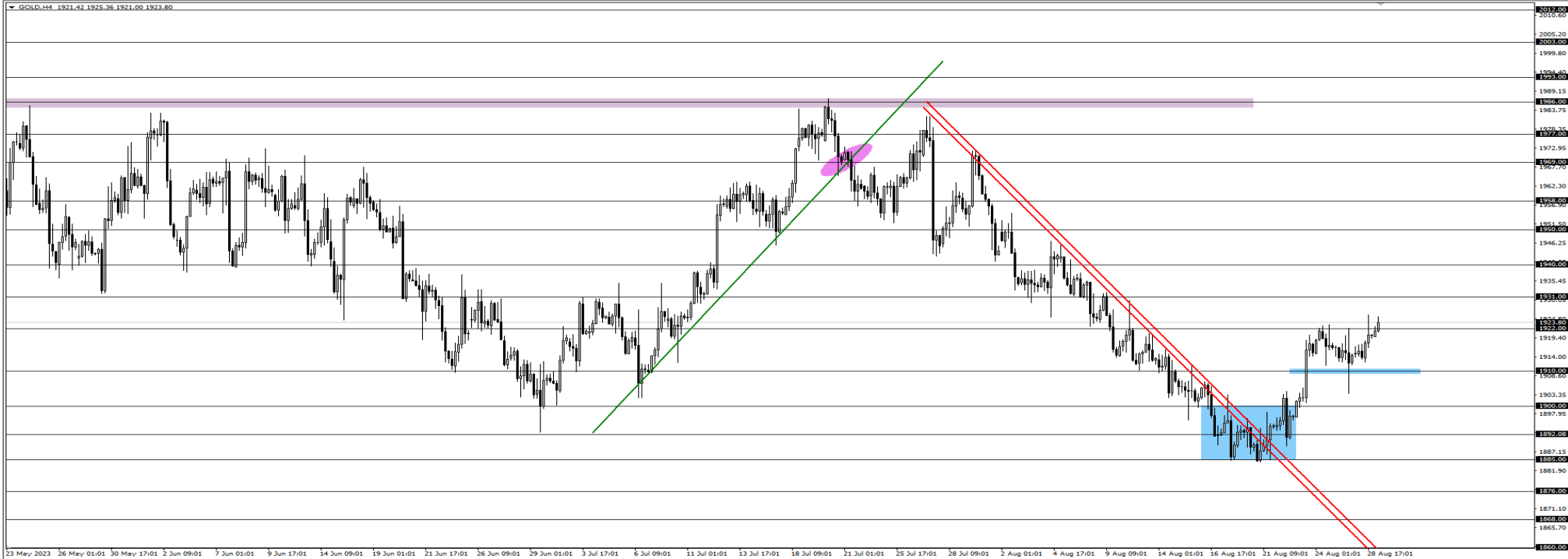
XAUUSD (ONS ALTIN)

Fed Başkanı Powell ve ECB Başkanı Christine Lagarde, enflasyondaki hedefe ulaşana kadar kısıtlayıcı para politikasının süreceğine yönelik bilinen mesajını yinelerken gelecekteki toplantıya yönelik herhangi bir sinyal vermedi. Değerli metaller başkanların açıklamaları sonrasında Eylül ayındaki kritik ECB ve Fed toplantılarına odaklanırken toplantı öncesinde özellikle de Ağustos ayını tamamlarken gelecek verilerle volatilitesi artırmak isteyebilir. Bir yandan Büyüme ve İstihdam diğer yandan da Ücretler ve Enflasyon göstergesi ile alakalı sonuçlara ulaşacağımız bir hafta da ilgili haberler Ons Altın ve Gümüş takipçilerinin radarında kalabilir. Haftanın ikinci işlem gününde ABD özelinde izleyeceğimiz veriler (S&P/CS Konut Fiyat Endeksi Bileşik - 20 Mevsimsellikten Arındırılmış, Conference Board (CB) Tüketici Güveni ve İş İmkanları ve Personel Değişim Oranı (JOLTS)) değerli metallerin gününün hareketli geçmesini sağlayabilir.

Kısa vadeli olarak **Ons Altın** fiyatını değerlendirdiğimizde **1910** seviyesi yeni bir destek noktası olarak kaydedilmekle birlikte kıymetli maden ilgili bölge üzerindeki seyrini sürdürmesi durumunda 1950 bariyerine doğru yeni bir reaksiyon göstermek isteyebilir. **1931** seviyesinin aşılması ilgili bölgeye doğru olası yükseliş beklentisini güçlendirebilir. Aksi takdirde ana destek bölgesine doğru tepki süreci izlenebilir. Bu tür bir tepki sürecinde 1910 seviyesi ana destek konumunda olmakla birlikte kıymetli maden ilgili bölge altında kalıcılaşabilecek herhangi bir haber akışı şu an için mevcut değildir. Haber ile birlikte mevcut senaryonun geçersiz sayılması içinse 1910 seviyesi altında kalıcı hareketlere ihtiyaç olduğu unutulmamalıdır. Ancak bu şartla 1885 dip noktasına doğru yeni bir baskı izlenebilir.

Özetle: *Ons Altın 1910 üzerinde pozitif görünüme devam etmek isteyebilir.*

Günün Önemli Seviyesi / Seviyeleri: 1910 ve 1931



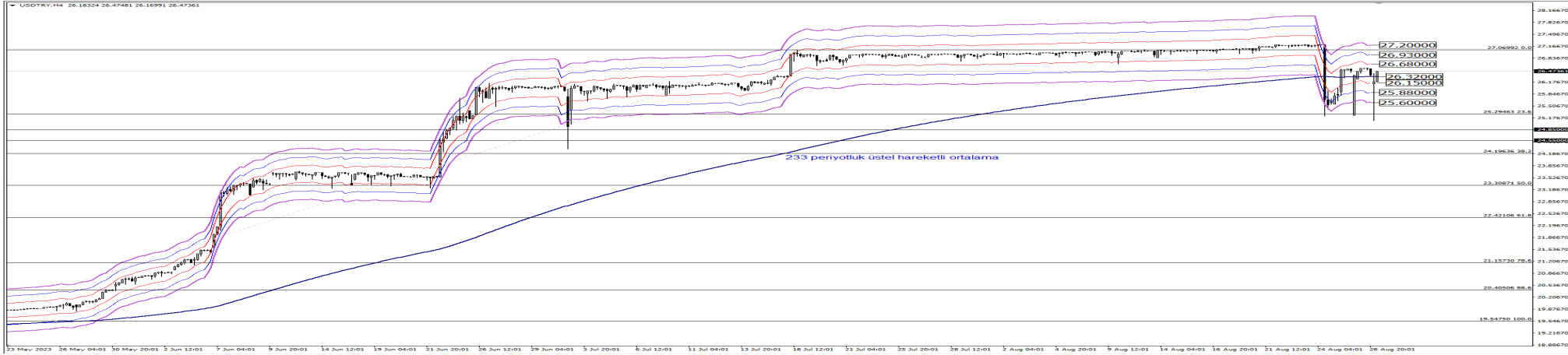
USDTRY

Gelişmekte olan ülke para birimlerinin ABD Doları karşısında ayrıştığı özellikle de güçlü görüldüğü bir sabahta günün en güçlü para birimi yüzde 0,52 ile Güney Afrika Randı iken en zayıf para birimi yüzde 0,29 ile Kolombiya Pesosu olarak kaydedilmiştir. Türk Lirası yüzde 0,04 ile listenin güçlü bölümünde yer almakla birlikte TCMB kararı sonrasında 25,23 seviyesine kadar gerileyen USDTRY kuru an itibariyle 26,52 seviyesine yakın işlem görmektedir.

TCMB'nin sürpriz faiz kararı ardından TL varlıklarında oluşan değerlenme dikkat çekerken USDTRY kurunda yaşanan düşüşlerin 25,23 ile sınırlanması ardından oluşan toparlanma ve kısa vadeli olarak önem arz eden 233 periyotluk üstel hareketli ortalama (26,32) üzerinde kalma çabası düşüşler / tepkiler sona mı erdi sorusunu sormamıza olanak tanıdı. Kur hem ortalama hem de Envelope göstergesini temsil eden **26,15 - 26,32 bölgesi** üzerindeki seyrini sürdürmesi durumunda pozitif görünümüne kaldığı yerden devam etmek isteyebilir. Bu düşünce ile 26,56 başta olmak üzere 26,68 ve 26,80 seviyelerine doğru yükseliş izlenebilir. Özellikle **26,68** üzerindeki kalıcı hareketler 27,07 - 27,20 bölgesine doğru olası yükseliş düşüncesini güçlendirebilir. Aksi takdirde ortalamaya doğru baskı izlenebilir. Bu tür bir baskıda kura yönelik beklentinin negatife revize edilmesi içinse 26,15 - 26,32 bölgesi altında kalıcı hareketlere ihtiyaç olduğu unutulmamalıdır. Ancak bu şartla 25,29 - 25,23 dip bölgesine doğru yeni bir beklenti gündemi meşgul edebilir.

Özetle: USDTRY 26,15 - 26,32 bölgesi üzerinde pozitif bölgede seyrini sürdürmektedir.

Günün Önemli Seviyesi / Seviyeleri: 26,32 ve 26,68



YASAL UYARI: Burada yer alan yatırım bilgi, yorum ve tavsiyeleri yatırım danışmanlığı kapsamında değildir. Yatırım danışmanlığı hizmeti, yetkili kuruluşlar tarafından kişilerin risk ve getiri tercihleri dikkate alınarak kişiye özel sunulmaktadır. Burada yer alan yorum ve tavsiyeler ise genel niteliktedir. Bu tavsiyeler mali durumunuz ile risk ve getiri tercihlerinize uygun olmayabilir. Bu nedenle, sadece burada yer alan bilgilere dayanarak yatırım kararı verilmesi beklentilerinize uygun sonuçlar doğurmayabilir. Bu rapor ve yorumlardaki yazılar, bilgiler ve grafikler, ulaşılabilen ilk kaynaklardan iyi niyetle ve doğruluğu, geçerliliği, etkinliği velhasıl her ne şekilde, suret ve nam altında olursa olsun herhangi bir karara dayanak oluşturması hususunda herhangi bir teminat, garanti oluşturmaktan, yalnızca bilgi edinilmesi amacıyla derlenmiştir. İş bu raporlardaki yorumlardan; eksik bilgi ve/veya güncellenme gibi konularda ortaya çıkabilecek zararlardan Garanti Yatırım Danışmanlık ve çalışanları sorumlu değildir. Garanti Yatırım Danışmanlık her an, hiçbir şekilde ve surette ön ihbara ve/veya ihtara gerek kalmaksızın söz konusu bilgileri, tavsiyeleri değiştirebilir ve/veya ortadan kaldırabilir. Genel anlamda bilgi vermek amacıyla hazırlanmış olan iş bu rapor ve yorumlar, kapsamı bilgiler, tavsiyeler hiçbir şekilde ve surette Garanti Yatırım Danışmanlık herhangi bir taahhüdün tazammum etmediğinden, bu bilgilere istinaden her türlü özel ve/veya tüzel kişiler tarafından alınacak kararlar, varılacak sonuçlar, gerçekleştirilecek işlemler ve oluşabilecek her türlü riskler bizatihi bu bilgilere ait ve raci olacaktır. Hiçbir şekilde ve surette ve her ne nam altında olursa olsun, her türlü gerçek ve/veya tüzel kişinin, gerek doğrudan gerek dolayısı ile ve bu sebeplerle uğrayabileceği her türlü doğrudan ve/veya dolayısıyla oluşacak maddi ve manevi zarar, kar mahrumiyeti, velhasıl her ne nam altında olursa olsun uğrayabileceği zararlardan hiçbir şekilde ve surette Garanti Yatırım Danışmanlık ve çalışanları sorumlu tutulamayacak ve hiçbir şekilde ve surette her ne nam altında olursa olsun Garanti Yatırım Danışmanlık çalışanlarından talepte bulunulmayacaktır.